




PAPELERIA E IMPRENTA
CAGNASSO & MILONE

Para obtener otro libro
igual sírvase citar N° 8003

Casa Central: 10.50
535-CANGALLO-535
U. T. 0110 Avenida

Talleres:
PASCO 650
U. T. 3855
Mayo



"La Grata Cereal Company"
S. A.

En

REGISTRO PÚBLICO DE COMERCIO

Libro Inventario
 Pertenece a La Plata Cereal Company S.A.
 Mensta de Cecinto noventa, del papiro
 Observaciones _____

BUENOS AIRES Abril 19 DE 1928



[Handwritten signature]

31 de Diciembre de 1928

Inventario General de la casa La Plata Cereals Company S.A.
 practicado en el día de la fecha, en su primer ejercicio, a saber
Mercaderías

Erigo

Contrato	Transito	Exporte	Kilos	Costo	Kilos	Precio	100Ks
105	Filom. 95	15	22.953				
	"	16	53.071				
5006	Comod. 14	27	25.000				
"	"	29	75.780				
	"	31	74.555	251.359	Riachuelo	9.59 1/2	24.117.90
5017	Plá	21		24.000	"	9.44 1/2	2.266.80
107	Sompacho	84	40.000				
"	"	87	38.539	78.539	Plá. Madero	9.74 1/2	7.653.63
5015	Olascoaga	21	120.000				
5006	Brigado	253	40.000				
5012	"	295	40.000				
5015	Olascoaga	22	80.000				
5012	Brigado	308	40.000	320.000	Ing. Brian	9.59 1/2	30.704 -
109	Agustina	40	40.924				
"	"	42	107.044				
"	"	45	52.032	200.000	Doct Sud	9.74 1/2	19.490 -
5014	Deposita Ing Brian			28.177	Deposito	9.54 1/2	2.689.49
	A la vuelta			902.075			86.921.82

31 de Diciembre de 1928

Maz
Amarillo

Contratos Depositos	Kilos	Cota al kilo Precio		
del frente		605.900		54.376.371 223.072.22
721/22 Elevador (Argent)	62.000			
806 " "	85.000			
593 " "	55.000			
de esta cantidad quedan	221.832	Silo 558 8.09		17.946.21
834 " "	34.054			
855 " "	80.810			
794 " "	42.172			
844 " "	45.000			
de esta cantidad quedan	45.017	Pila 571 8.86 1/2		3.990.76
834 " "	25.000			
861 " "	42.000			
858 " "	80.000			
805 " "	32.666			
583 " "	32.000			
855 " "	32.000			
913 " "	5006			
de esta cantidad quedan	81.018	Pila 64 9-1/2		7.295.67
930 " "	25.209	9-1/2		2.270.07
928 " "	50.000	9-1/2		4.502.50
941 " "	71.700	8.82 1/2		6.327.53
942 " "	50.000	9-1/2		4.502.50
919 " "	38.512	9-1/2		3.468. -
949 " "	30.000	265.421 Pila 683 8.95 1/2		2.686.50
950 " "		19.970 " 683 8.95 1/2		1.788.31
947 Deposito	115.000	115.000 Galpon 7 8.79		10.108.50
948 hancha trim port		94.705 hancha 8.86 1/2		8.395.60
934 Deposito		14.605 Galpon C 8.04		1.177.46
958 has Islelas Cp. 32	33.564			
" J.M. Siches " 33	15.000			
" " " 34	20.256	68.820 No. Madero 9.09		6.255.74
946 hancha trim Green		300.000 hancha 9.29		27.870. -
943 Elevador (Argent)		3.178 Pila 670 9.20 1/2		292.53
950 " "		19.805 " " 8.95 1/2		1.773.54
943 " "		6.867 " 638 9.20 1/2		632.11
Elevador Dock Sud		136.335 Silo 22 9.35 1/2		12.754.14
" "		169.400 " 2 9.35 1/2		15.847.37
5013 Deposito		37.871 Galpon 7 9.14		3.461.41
A la vuelta		2.205.784		197.722.82 223.072.22

Maz
Morochlo,
Maz
Cuarentida

31 Diciembre de 1928

	Contrato	Deposito	Kilos	Cotas	Kilos	Precio		
Maiz Colorado		de la vielta		2,205.784			\$ 197.722 82	223.072 32
	954	Lancha Don Felipe		118.998	hancha	8.99	10.697 92	
		Cotas maiz		2.324.782				208.420.74
Avena	3	Roosevelt	Exporte 27	43.226				
	"	"	" 32	23.469	66.695	No. Aleina	7.44 1/2	4.965.45
	1	Comanqueya	" 33	34.160				
	1	"	" 35	34.843				
	1	"	" 37	20.063	89.066	No. Madero	7.44 1/2	6.630.96
	4	"	" 32		20.012	"	7.59 1/2	1.519.91
		Cotas Avena		175.773				13.116.32
Bolsas Tacias		de Trigo						
		Deposito Juan De Tita	4.325					
		Elevador Central Arg.	3.375					
		" Dock Sud	428	8.128	cu	0.11 1/2	934.72	
		de Maiz						
		Deposito Juan De Tita	65.050					
		Elevador Central Arg.	12.950					
		" Dock Sud	19.177					
		Deposito Juan De Tita	10.000	107.177	cu	0.08 1/2	9.110.04	
		Cotas Bolsas	115.305					10.044.76
	<u>Existencia total Buenos Aires</u>							454.654.04

Sucursas Rosario

	Contratos	Granito	Kilos	Precio	Importe			
Maiz	856	Exporte 97	45.000	8.53	\$ 3.838.50			
	840	" 81	10.000	8.63	863	-		
	858	" 92	45.000	8.68	3.906	-		
	848	" 62	30.000	8.68	2.604	-		
	848	" 67	70.000	8.68	6.076	-		
	834	" 590	50.000	8.68	4.340	-		
	821	" 32	33.000	8.68	2.864	40		
	854	" 49	100.000	8.68	8.680	-		
	Tarios	Deposito Leco: 4:	378.000	8.74	33.037	20		
		ssj Pasqua	1.933.000	9.27	179.189	00	\$ 242.112.10	
Trigo	1246	Exporte 123	90.000	9.58	8.622	-		
	"	" 113	90.000	9.58	8.622	-		
	"	" 119	135.000	9.58	12.933	-		
	"	" 98	90.000	9.58	8.622	-		
		<u>Al frente</u>				38.799	-	\$ 242.112.10

31 de Diciembre de 1928

Erigo

		del frente			
Contratos	Transito	Kilos	precio	Importe	
	de la frente			\$ 38.799.-	\$ 242.112.10
1246	67	90.000	\$ 9.58	8.632.-	
1263	96	109.500	. 9.58	10.490.10	
1262	96	48.000	. 9.58	4.598.40	
1262	90	220.500	. 9.58	21.123.90	
1262	85	31.500	. 9.58	3.017.70	
1260	35	10.000	. 9.18	918.-	
1260	30	45.000	. 9.18	4.131.-	
1235	27	25.000	. 9.58	2.395.-	
1235	33	60.000	. 9.58	5.748.-	
1235	20	20.000	. 9.58	1.916.-	
1261	81	62.000	. 9.58	5.939.60	
1239	106	76.000	. 9.58	7.280.80	
1259	31	90.000	. 9.48	8.532.-	
1259	38	155.000	. 9.48	14.694.-	
1258	109	45.000	. 9.24	4.158.-	
1228	42	45.000	. 9.58	4.311.-	
1245	79	109.000	. 9.58	10.442.20	
Tarros	Deposito Beccu	765.000	. 9.24 (precio 7814)	70.686.-	
	Davis	157.000	. 9.54 (precio 7914)	14.977.80	
	Elevador	361.000	. 9.54 (. 7914)	34.429.40	
	Becc 47	1232.000	. 9.54 (. 7914)	117.532.80	394.752.70
Linor	exporte 206	16.000	. 14.93	\$ 2.388.80	
	325	40.000	. 14.93	5.972.-	
	56	27.000	. 14.93	4.031.10	
	53	38.000	. 14.93	5.673.40	
	102	40.000	. 14.93	5.972.-	
	55	40.000	. 14.93	5.972.-	
	477	20.000	. 14.93	2.986.-	
Tarros	Beccion 42	199.000	. 14.99	29.830.10	
	54 Algenib	856.000	. 15.67	134.135.20	
	54 Pasqua	175.000	. 15.67	27.422.50	224.383.10
Bolsas Tarros	para Maiz				
	Elevador	12966 bolsas	\$ 0.09	1166.94	
	Davis	118.856	. 0.09	10.697.04	
	Beccion 47	110.371	. 0.09	9.933.39	
	para Erigo				
	A la vuelta			\$ 21.797.37	\$ 861.247.90
					454.654.04

31 Diciembre de 1928

	de la vuelta	\$ 21.797.37	\$ 861.247.90	\$ 454.654.04
Seccion 4 ^a viejas	6.768 toneladas a \$0.11	744.48		
" " nuevas	43.466 " " " 0.20	8.693.205	31.235.05	

Existencia total Rosario

892.482.95

Resumen

Existencia total Buenos Aires	\$ 454.654.04
Agregar: facturas no cobradas sin lista	294.65
Diferencia de cambio \$/pulo £. entre 5027.44	
y el cambio del día 31/12/28 de 47 ¹³ / ₃₂ 3.44	1.134.58
	\$ 456.083.27

A Deducir:

Debito al Sr. Dr. H. Geccaat Varela por honorarios asesor legal y Sindico	\$ 2.000.-
Cuentas de Recibidores pendientes sin lista	1.765.14
Saldos de Contratos pendientes " "	52.473.37
Gastos de Embarque " " "	3.673.90
Comisiones etc " " "	31.633.15
Importe aproximado de Intereses debidos a Andre y Cia	12.000.-
	\$ 103.545.56
<u>Existencia neto</u>	\$ 352.537.71

Existencia total Rosario

\$ 892.482.95

Agregar:

Derechos de transito embarcadero Davis	7.854.60
De moisseff D el gasto embarques Secc 4:	\$ 2.569.64
menos total crédito \$ 87	1.153.96
	\$ 9.038.28
	\$ 901.753.23

A Deducir

Saldos de contratos pendientes sin lista	\$ 349.613.52
Derechos de traccion pendientes el mercaderia Embarcadero Davis	3.342.10
Derechos de Embarque pendientes	18.751.45
	\$ 371.707.07
	\$ 530.046.16

Agregar

Derechos de Aduana subornados adelantados \$ moiz-	
\$ 9.038.- deducir derechos Aduana el lino	
3.236.49. =	5.801.51

Existencia neto

\$ 535.847.67

Al frente

\$ 888.385.38

31 Diciembre de 1938

888.385.38

del frente

Muebles y Utiles

- 1 Escritorio Doble
- 9 " mesa
- 1 " chico
- 2 " cortina
- 1 juego escritorio de 1 Sofa y Sillones.
- 5 Sillones escritorio giratorios
- 7 " " con almohadones
- 6 Sillas asiento cuero
- 11 " " esterilla
- 2 mesas o baladas
- 1 " grande con 6 cajones
- 2 " "
- 3 " chicas
- 1 prensa copiar y mesa
- 4 mesas para maquinas de escribir
- 2 escritorios contador con bancos
- 2 bibliotecas
- 1 Archiv para copiadores
- 2 " " papeleria
- 2 " cajon para Capetas contratos
- 1 " para librerias
- 3 " de acero Shaw-Walker
- 1 " grande de madera mucetas
- 1 " de madera
- 1 " chico
- 1 Caja de acero grande
- 2 " " de mano
- 4 maquinas escribir Underwood
- 1 " " " portatil
- 1 " " Smith Bros.
- 1 " " Calcular Monroe
- 1 " " Sumar Zurogh
- 1 " " perforar cheques
- 1 Perforador papeles
- 1 afilador lapices
- 1 Ventilador Standard
- 1 " A.C.G.

Pique a la vuelta

888.385.38

31 Diciembre de 1928

de la vuelta

88838538

- 1 Ventilador 'Westinghouse'
- 5 Perchas de pie
- 13 Lámparas de colgar
- 14 canastos para papeles
- 1 escalerita
- 1 Talya cuero
- 1 Mapa
- 1 aparador chico
- 1 Lava
- 1 Calentador Eléctrico
- 1 Fuente chico
- 18. Cajas
- 10 Cucharitas
- 16 Platos
- 1 Etera
- 1 Jara para leche
- 1 Azucarera
- 1 Zaudaja
- 2 Perchas pared
- 4 Diplomas con marcos
- 1 Mesa Copiar con mesa Rosario
- 1 Mesa y Máquina escribir Remington
- 1 Escritorio 3 cajones
- 1 Mostrador chico
- 2 Archivos acero 4 cajones
- 1 Escritorio roble 7 "
- 2 " " 3 " en
- 2 Sillones giratorios tapizados
- 1 Escritorio roble 14 cajones
- 1 percha " pie
- 2 Bancos giratorios alto
- 2 Sillas roble tapizadas
- 5 " " esterilladas
- 1 Mesa pino 1.10 x 2. 1 cajon
- 1 Biblioteca roble con vidrio
- 1 Sofá 1.27
- 1 Percha pared con espejo
- 1 Tapa cristal para escritorio

Pique al Frente

88838538

31 Diciembre de 1928

del Frente

888.385.38

- 1 Mapa F. C. de la Republica
- 1 mostrador cedro lustrado con puertas
- 1 Casillero de 3.40 x 3.06 x 0.80
- 1 Puerta cedro para mostrador lustrada
- 1 Escritorio roble 7 cajones
- 2 Sillas para idem
- 1 Escritorio pino para galpon 27
- 2 Cabieques y 1 puerta " " 27 oficina
- 1 Maquina escribir Remington N. 12
- 1 " " Calcular Monroe N. 160
- 1 Reloj pared
- 1 Escritorio roble N. A. 7 cajones
- 1 Escalera cedro 3 metros
- 1 Cepillo lustrar piso
- 1 Escritorio roble 1.40 x 0.85
- 1 Sillon giratorio con almohadon
- 1 Maquina escribir Underwood usada
- 1 Mesa de pino tea con 3 embudos
- 1 Mesa de pino y 1 mesa de cedro e tapa marmol
- 1 frente mostrador de cedro lustrado
- 1 escritorio roble 7 cajones 1.40 x 0.85
- 1 biblioteca " T. A. 3 cuerpos
- 1 percha pared con espejo
- 1 Banco roble giratorio
- 1 Escritorio contador T. A.
- 1 mesa escritorio roble 2 cajones
- 1 Maquina calcular Monroe N. 160
- 4 Ventiladores Siemens Oscilantes 220 V.
- 1 mesa escritorio roble 1.20 x 0.75
- 2 Sillas roble

Importe total de muebles y utiles

16.134.75

A deducir Amortizado

5.300. -

Saldo total

10.834.75

Utiles fereales

- 1 Mimiografo con mesa
- 2 archivo para contratos
- 1 Banco para aceite con mesa
- 2 Maquinas analizar maiz con mesa

Segue a la vuelta

899.220.13

31 Diciembre de 1928

de la uuetta

899.220.13

- 1 mesa pino grande
- 1 archivo papeleria
- 1 Balanza peso especifico de 1 litro
- 1 " " " " " 1/4 "
- 1 " " " " " 1/4 "
- 1 " " " " " vieja " 1/4 "
- 1 " de platos y pesas
- 1 " precision
- 1 " para lino y vitruvia
- 1 canasto papeles
- 1 balde para agua
- 1 Automovil Chevrolet 700 cc
- 1 " " " " " Gragado,
- 1 Estacion meteorologica, 4 termometro, barometro y higrometro
- 1 Estento Archivo muestras
- 7 Caladores Rosario
- 4 lonas 10 x 10 mts
- 4 lienzos 9 x 9 "
- 1 bolsa lona
- 4 lonas 10 x 10 mts
- 1 traspiladora Cemac ATM a conca 20" p. elevar balcas 7mts
- 1 motor electrico Q.E. J.H.D.
- 1 traspiladora Cemac ATM
- 1 motor electrico Q.E. J.H.D.
- 7 Bolsas lona
- 6 Bultos con tuerca
- 1 Cinta traspiladora y accesorios
- 3 Caudales Zale
- 1 Caballete
- 1 Gancho
- 60 metros cable acero de 1/2"
- 1 Soporte para maquina apiladora
- 6 balcas lona blanca doble siene
- 6 arpilleras pascar cereas 10 x 10 mts
- 2 maquinas analizar mang
- 4 retortas vidrio, 4 probetas, 4 tubos refrigerantes
- 4 termometro, 4 tapones goma, 4 tapones
- 3 aparatos extinguidor incendio

Al frente

899.220.13

31 Diciembre de 1928

de la cuenta	1.255.647,80
<u>European Grain Agency Transitoria</u>	
Importe saldo de embarques pendientes	700.374,62
<u>Rosario Cuenta General</u>	
saldo de esta cuenta	162.700,76
<u>Total del activo</u>	<u>2.118.723,18</u>
<u>André Cia S.A. Cuenta I</u>	
saldo de esta cuenta	589.596,13
<u>Banco Anglo Sud Americano Cuenta Ordinaria</u>	
saldo de esta cuenta	179.102,22
<u>Banco Anglo Sud Americano Cuenta N.º 4</u>	
saldo de esta cuenta	220.000, -
<u>Banco Francés e Italiano para la America del Sud</u>	
saldo de esta cuenta	75.548,12
<u>The National City Bank of New York</u>	
saldo de esta cuenta	100.800,69
<u>Banco Francés, del Rio, de la Plata</u>	
saldo de esta cuenta	269.346,33
<u>The Royal Bank of Canada</u>	
saldo de esta cuenta	101.837,66
<u>Banco de la Nacion Argentina</u>	
saldo de esta cuenta	4.442,78
<u>Capital</u>	
Cien (100) acciones de \$5.000.- ya integradas	500.000, -
<u>Cuentas Corrientes</u>	
Merc. a Esquina. Cuenta General saldo	156,14
Guillermo Martinez Cia	454,45
J. Murchison Cia	227, -
Maglio Cia	61, -
David Molla	12, -
Angel R. Pedetti	95, -
Raul Soloveira Varela	32, -
Faverio y Battilana	74,65
Goldaracena Cia	1.094,90
R. W. Galloway	20, -
C. Arnold Lloyd Torre Aleman	1.418,07
Hugo Stinnes Maritima	1.011,29
Al frente	4.656,50
	<u>2.045.330,43</u>

31 Diciembre de 1928

<u>del frente</u>					
<u>Cuentas Particulares</u>					\$ 2.045.330.43
Saldo de esta Cuenta					4.973.96
<u>Cuenta Dividendos</u>					
Saldo de esta Cuenta					29.166.65
<u>Ganancias y Perdidas</u>					
Saldo de esta Cuenta					782.86
<u>Impuestos</u>					
Saldo de esta Cuenta a pagar					8.469.28
<u>J. S. Prescott Cuenta Especial</u>					
Saldo de esta Cuenta (deposite)					20.000.-
<u>Reservas</u>					
Saldo de esta Cuenta					10.000.-
<u>Cotas del Pasivo</u>					\$ 2.118.723.18
<u>La Cuenta de Ganancias y Perdidas</u>					
<u>Por Exportacion</u>					
Saldo utilidad transferido					\$ 234.087.-
<u>A Gastos Administracion</u>					
Los gastos habidos durante este ejercicio				\$ 144.899.33	
<u>Intereses</u>					
Los abonados durante este ejercicio				31.640.16	
<u>Muebles y Utiles</u>					
Lo amortizado de esta Cuenta				5.300.-	
<u>Utiles cereales</u>					
Lo amortizado de esta Cuenta				5.000.-	
<u>Gastos Organizacion</u>					
Lo amortizado de esta Cuenta				7.300.-	
<u>Cuenta Dividendos</u>					
70% de \$250.000.- por 8 meses			\$ 11.666.65		
70% de \$500.000.- " 6 "			17.500.-		29.166.65
<u>Reservas</u>					
Lo pasado a esta Cuenta				10.000.-	
<u>Saldo</u>					
Que pasa al 29 ejercicio				782.86	
					\$ 234.087.- \$ 234.087.-
<u>A la vuelta</u>					

31 de Diciembre de 1929

Inventario General de la casa La Plata Cereals Company S.A. practicado en el día de la fecha en su segundo ejercicio a saber Mercaderías

Trigo

Elevador C. Argentino: Pila 584

Contrato	240	Santa Regina exporte	15- 95.005 Rs.	309.106 Rs.	precio Elevador	11.29%	10.726.06
"	"	"	12- 48.109 "	"	"	11.29%	5.431.51
"	"	"	" - 31.891 "	"	"	11.29%	3.600.49
"	241	San Basilio	5- 20.130 "	"	"	11.09%	2.232.42
"	"	"	6- 20.024 "	"	"	11.09%	2.220.66
"	240	Santa Regina	18- 45.000 "	"	"	11.29%	5080.50
"	"	"	21- 37.000 "	"	"	11.29%	4.177.30
"	"	"	18- 11.947 "	309.106 Rs.	"	11.29%	1.348.82

Deposito Ing. Brian: Colpa 7.

"	235	Uivilcoy	135- 138.124 "				
"	"	"	166- 43.159 "				
		existencia en la fecha		131.283 Rs.	Deposito	10.46%	13.732.20
"	8039	La Limpia	1- 55.971 "				
"	8041	"	" - 9.060 "				
"	8040	Auroga	6- 65.241 "				
"	239	Roberts	21- 73.024 "				
"	8040	C. M. Nam	6- 63.802 "				
"	8043	"	" - 6.308 "				
		existencia en la fecha		264.843 Rs.	"	10.86%	28.814.92

En Lancha

"	243	Prim Sea		500.000 Rs.	Lancha Rio	11.09%	55.450. -
---	-----	----------	--	-------------	------------	--------	-----------

En Tránsito Ing. Brian

"	8047	Brian	39- 40.000 Rs.		Ing. Brian	10.92%	4.368. -
"	"	"	40- 120.000 "		"	10.92%	13.104. -
"	8045	Bragado	203- 40.000 "		"	10.97%	4.388. -
"	8044	"	234- 120.000 "		"	10.97%	13.164. -
"	8048	"	251- 25.000 "	345.000 Rs.	"	11.17%	2.792.50

Riachuelo

"	8048	Asamblea	17- 40.000 "		Riachuelo	11.17%	4.468. -
"	"	"	19- 35.000 "	75.000 Rs.	"	11.17%	3.909.50

Flotante

ss/ General	Maitre		94.658 Rs.	" A bordo "	11.23%	10.630.09	189.638.97
-------------	--------	--	------------	-------------	--------	-----------	------------

Maiz

Amarillo

Elevador C. Argentino Pila 582/83

Contrato	1203	Morse	exporte 5- 108.973 "				
			a la vuelta				189.638.97

31 de Diciembre de 1929.

			-108,973R.	de la vuelta			189,638.97	
Contrato	1203	Morse	aporta 6-134,032"	precio				
"	"	"	7-59,557" = 292,552 R.	" Elevador	7.06%	20,654.17		
"	"	"	7-45,503"	"				
"	"	"	8-122,043" = 167,546 "	"	7.06%	11,828.75		
Deposito Ing: Brian Galpon 7								
"	5104	Warnes	2-80,030"	" Deposito	6.91%	5,529.38		
"	5107	Bragado	14-10,082" 90,102 "	"	6.91%	696.67		
En Lanchas "La Atlantica"								
"	5111	Bragado	64-39,985"	" Lancha Brian	7.10%	2,838.94		
"	"	"	62-45,000"	"	7.10%	3,195.-		
"	"	"	61-44,684"	"	7.10%	3,172.56		
"	5103	"	10-45,000"	"	7.10%	3,195.-		
"	5108	Warnes	6-45,000" 219,669 "	"	7.10%	3,195.-		
En Lancha "Sabina C"								
"	5114	Bragado	169-28,300"	"	7.10%	2,009.30		
"	5113	"	138-40,000"	"	7.05%	2,820.-		
"	5117	"	179-25,000"	"	7.10%	1,775.-		
"	5116	Warnes	24-31,345"	"	7.10%	2,235.50		
"	5115	"	25-42,061"	"	7.10%	2,986.33		
"	"	"	22-45,000"	"	7.10%	3,195.-		
"	5118	Bragado	185-37,371" 249,077"	"	7.10%	2,653.34		
En Lancha "Antonio C"								
"	5118	Palentelen	11-28,807"	" Lancha Riachuelo	7.10%	2,045.30		
"	5120	Warnes	26-130,072"	" " Brian	7.10%	9,235.11		
"	5119	Brian	34-30,184"	"	7.10%	2,143.06		
"	5117	La Limpia	10-45,061" 234,124"	"	7.10%	3,199.33		
Erasito Puerto Madero								
"	1206	Ascension	42-42,000"					
"	"	"	44-40,000"					
"	"	"	59-40,000" 122,000"	" Puerto Madero	7.0%	8,540.-		
Erasito Ing: Brian								
"	5120	Warnes	29-85,000"	" Ing Brian	6.90%	5,865.-		
"	5117	C. M. Saou	33-50,000"	"	6.90%	3,450.-		
"	5120	Warnes	30-85,000"	"	6.90%	5,865.-		
"	"	"	31-45,000"	"	6.90%	3,105.-		
"	"	"	33-55,000" 320,000"	"	6.90%	3,795.-	119,212.74	
Maiz	Colorado							
Deposito Ing: Brian: Galpon 7								
Del frente								
							308,551.71	

31 de Diciembre de 1929

		de la vuelta		# 21.281.25 #	77213.75
Contrato	1075 Pila 72	40.000 ₮	6.73 1/2	2.694. -	
"	1085 "	24.000 "	6.73 1/2	1.616.40	
"	1093 "	20.000 "	6.73 1/2	1.347. -	
"	1047 " 73	116.160 "	6.73 1/2	7.823.38	
"	1075 "	25.000 "	6.73 1/2	1.683.75	
"	1089 "	7.280 "	6.73 1/2	490.30	
"	1090 "	45.003 "	6.73 1/2	3.030.95	
"	1091 "	5.047 "	6.73 1/2	339.92	
"	1093 "	135.000 "	6.73 1/2	9.092.25	
"	1099 "	106.700 "	6.73 1/2	7.186.25	
"	1016 " 74	35.400 "	6.73 1/2	2.384.19	
"	1047 "	45.000 "	6.73 1/2	3.030.75	
"	1093 "	45.000 "	6.73 1/2	3.030.75	
"	1099 "	143.300 "	6.73 1/2	9.651.25	
"	1101 "	12.091 "	6.73 1/2	814.33	
"	1105 "	45.000 "	6.73 1/2	3.030.75	
"	1119 "	135.000 "	6.73 1/2	9.092.25	
"	1099 " 76	45.000 "	6.73 1/2	3.030.75	
"	1103 "	69.602 "	6.73 1/2	4.687.69	
"	1105 "	20.000 "	6.73 1/2	1.347. -	
"	1111 "	65.000 "	6.73 1/2	4.377.75	
"	1118 "	35.668 "	6.73 1/2	2.402.24	
"	1121 "	27.574 "	6.73 1/2	1.857.11	
"	1002 " 55	128.141 " Guarentin	7.53 1/2	9.655.42	
"	1016 " 75	9.600 "	7.21	692.16	
"	1018 "	27.764 "	7.53 1/2	2.092.02	
"	1047 "	19.660 "	7.53 1/2	1.481.38	
"	1088 "	3.153 "	7.43 1/2	234.42	
"	1091 "	15.021 "	7.13 1/2	1.071.75	
"	1098 "	107.778 "	7.53 1/2	8.121.07	
"	1117 Pilote	10.296 "	7.53 1/2	7.758.04	
"	570 Pila	2.802 " blanco	6.73 1/2	188.71	
Sección 49					
"	252 Pila 2	7445 "	6.73 1/2	501.42	
"	610 "	10.768 "	6.73 1/2	725.22	137.843.87
Flotante					
ss Ereneglos común		4.897.000 ₮			
" al/L al 3/12/29		4.900.000 ₮			
Al frente		4.900.000 ₮ 4.897.000 ₮			# 215.057.62

31 de Diciembre de 1939

del frente 4.900.000 N. = 4.897.000 N.
 23/ E. de hantiskere comun 978.019.
 " 19/L 31/12/29 816.000 "
 5.716.000 N. = 5.875.019 N.
 - 5.716.000 "
 159.019 = 159.019 N.

Consignaciones comun

trabando ido a bordo:

Wag 18178 - Anreville 45.000 "
 Werra 20 24/12 3.315 "
 " 30/12 23.875 "
 B.M. Alberdi 812 Oct 2.195 "
 Total comun a bordo = 74.385 = 74.385 N.
 Precio a bordo 6.98% = 84.634 N. 5.911.68

Quarentin

24 E. de hantiskere 420.611 N.
 19/L al 31/12/29 204.000 "
 Total a bordo 216.611 N. Quarentin 7.78 1/2 = 16.863.17 " 22.774.85

Grigo

En transito

Contrato	1991	aporte 2810	(79%)	14.830 N.	11.07%	1.642.42	
"	1979	" 16	75%)	25.000 "	10.42%	2.606.25	
"	1976	" 122	79%)	30.550 "	10.77%	3.291.76	
"	"	" 126	"	61.760 "	10.77%	6.654.64	
"	1977	" 663	78%)	60.000 "	10.67%	6.405. -	
"	1983	" 26	80%)	45.000 "	11.27%	5.073.75	
"	"	" 39	80%)	55.000 "	11.27%	6.201.25	
"	1972	" 6	80%)	25.000 "	10.92%	2.731.25	
"	1955	" 30	78%)	90.000 "	11.07%	9.967.50	
"	1988	" 95	80%)	35.000 "	11.27%	3.946.25	48.520.07

Deposito Davis

Contrato	1961	Pila 75	75%)	200.000 "	10.66%	21.330. -	
"	1974	"	80%)	55.000 "	10.98%	6.041.75	
"	1973	"	79%)	72.840 "	10.88%	7.928.63	
"	1975	"	78%	45.003 "	10.65%	4.808.57	
"	1974	" 81	80%)	100.015 "	10.65%	10.886.63	
"	1975	"	78%)	29.992 "	10.65%	3.204.65	
"	1951	" 61	80%)	25.309 "	11.33%	2.868.78	

Seccion H.

1934 Pila 408 78%) 115.000 " 11.13% 12.805.25

A la vuelta 69.874.26 286.352.54

31 de Diciembre de 1929

				de la vuelta			
				\$ 69.874.26		286.352.54	
<u>Contratos</u>	1966	Pila 408	78%) 35.000	99 10.78%	3.774.75		
	1962	"	80%) 200.000	" 10.88%	21.670	-	
	1965	"	80%) 35.000	" 10.88%	3.809.75		
	1971	"	80%) 11.125	" 10.98%	1.222.08		
	1934	" 505	78%) 320.000	" 11.13%	35.632	-	
	1969	"	77%) 100.000	" 10.68%	10.685	-	
	1972	" 509	80%) 275.000	" 10.98%	30.208.75		
	1947	" 513	80%) 22.900	" 10.93%	2.504.12		
	1963	"	78%) 10.720	" 10.75%	1.152.94		
	1947	" 603	80%) 25.925	" 10.93%	2.834.90		
	1976	"	79%) 25.100	" 10.83%	2.719.59		
	1981	"	78%) 94.785	" 10.83%	10.269.95		
	1988	"	80%) 60.215	" 11.33%	6.825.37		
	1928	" 614	79%) 82.590	" 10.83%	8.948.63		
	1988	"	80%) 95.000	" 11.33%	10.768.25		
	1928	" 306	79%) 3.641	" 10.23%	372.66		
	1948	"	80%) 165.000	" 10.73%	17.712.75		
	1949	"	80%) 75.000	" 10.78%	8.088.75		
	1948	" 315	80%) 35.000	" 10.73%	3.757.25		
	1966	"	80%) 90.000	" 11.14%	10.030.50		
	1967	"	80%) 200.000	" 11.13%	22.270	-	
	1968	"	80%) 100.000	" 11.04%	11.045	-	
	1978	"	80%) 50.000	" 10.93%	5.467.50		
	1966	" 411	80%) 110.000	" 11.14%	12.259.50		313.904.25
<u>Lino</u>	<u>En Transito</u>						
<u>Contratos</u>	5187	aporte 2810	4.165	19.65	818.42		
	5185	" 24	15.000	19.63%	2.943.75		3.762.17
	<u>Deposito Davis</u>						
	5179	Pila 79	49.054	19.71%	9.671	-	
	5186	" 82	8.331	19.71%	1.642.46		
	5182	" 401 Necchi	29.871	19.71%	5.889.07		
	5183	"	36.535	19.71%	7.202.88		24.405.41
	<u>Flotante</u>						
	5184	ss/ Brenglos	100.000	20.79%	20.795	-	
	5181	"	2.527	20.79%	525.49		21.320.49
<u>Bolsas</u>	<u>Vacias</u>						
	<u>Deposito Davis y Seccion 49</u>						
		para naviz	80.229	Davis			
			80.249	al frente			\$ 649.744.86

31 de Diciembre de 1929

	80.249	del frente		649.744.86
Pura Maiz	Sec. 4° 204.515 = 284.764	C10.07	\$ 19.933.48	
" Origo Panio	25.802			
" "	Sec. 4° 151.355 = 177.157	.009	15.944.13	35.877.61
<u>Existencia total Rosario</u>				# 685.622.47
<u>Resumen</u>				
Existencia total Buenos Aires				# 346.127.29
<u>A agregar</u>				
Reclamaciones por mermas en tránsito				
Buenos Aires	su lista		\$ 1.712.01	
id	id	Rosario	de lista	. 5.061.78
id	id	id	id	. 11.149.40
				17.923.19
				# 364.050.48
<u>A Deducir</u>				
de lista	Saldo de contratos no liquidados al 31/12/29			\$ 53.099.04
"	Gastos Embarque a pagar al 31/12/29			. 397.54
"	Gastos Recibidores			. 1.372.06
"	Gastos Aduana			. 1,341.75
"	Fletes y vapores Alemanes a pagar			. 578.23
"	Honorarios al Doctor Horacio Geccas Farrela asesor legal y Sindico			. 2.000.-
"	Diferencia de cambio			. 1.198.05
				59.986.67
<u>Existencia neto</u>				# 304.063.81
<u>Existencia total Rosario</u>				# 685.622.47
<u>A agregar</u>				
Gastos de Embarque:				
	Estadías abonada a D. Gosh a recuperari del Puerto			\$ 5.811.35
	1/6 ch. por ton. dispatch proporcional de 5.600 T a bordo del S.S. Ereneglos al 31/12/29			. 4.810.85
	Aduana pagado de mas su lista			. 1.434.09
				12.056.29
				# 697.678.76
<u>A deducir</u>				
	Saldo no pagados al 31/12/29 de contrato no liquidados su lista			\$ 124.917.27
	Gastos Embarque adeudado a la P.A. del Puerto Rosario su lista			. 16.600.63
	Recibidores saldo a pagar su lista			. 4.873.85
				146.391.75
<u>Existencia neto</u>				# 551.287.01
<u>A la vuelta</u>				# 855.350.82

31 de Diciembre de 1939

de la cuenta

855.350.82

Muebles y Utiles

- 1 Escritorio doble
- 9 " mesa
- 1 " chico
- 2 " portina
- 1 juego escritorio de 1 Sofa y 2 sillones
- 5 escritorios, sillones giratorios
- 7 sillones con almohadones
- 6 sillas asiento cuero
- 11 " " esterilla
- 2 mesas obaladas
- 1 " grande c/ 6 cajones
- 2 " "
- 3 " chicas
- 1 prensa copiar y mesa
- 4 mesas para maquinas de escribir
- 2 escritorios portados con bancos
- 2 Bibliotecas
- 1 Archivo para copiadores
- 2 " " papeleria
- 2 " Cajon para carpetas contratos
- 1 " para biblioraptus
- 3 " de Acero Shaw Walter
- 1 S " fraude madera para muestras
- 1 " de madera
- 1 " chico
- 1 Caja de Acero fraude
- 2 " " de mano
- 4 maquinas escribir Underwood
- 1 " " " portatif
- 1 " " Smith Bros.
- 1 " Calculat Monroe
- 1 " Rumar Burrough
- 1 " perforar cheques
- 1 " " papeles
- 1 afilador lapices
- 1 Ventilador Standard
- 1 " A. E. G.

al frente

855.350.82

31 de Diciembre de 1929

del frente

855350.82

- 1 Ventilador Westinghouse
- 1 Perchas de pie
- 13 lamparas colgar
- 14 Canasto para papeles
- 1 escabonita
- 1 Talija de cuero
- 1 Mapa
- 1 Aparador chico
- 1 Sova
- 1 calentador electrico
- 1 Fuente chico
- 18 tazas
- 16 Flatillos
- 1 Cetera
- 1 Jarra para leche
- 1 Azucarera
- 1 Gaudera
- 2 Perchas pared
- 4 Diplomas con marcos
- 1 Prensa copiar con mesa Rosario
- 1 mesa y maquina escribir Remington
- 1 Escritorio tres cajones
- 1 mostrador chico
- 2 Archivos acero 4 cajones
- 1 escritorio roble 7 "
- 2 " " 3 " cu
- 2 Sillones giratorios tapizados
- 1 Escritorio roble 14 cajones
- 1 Percha " pie
- 2 Bancos giratorios altos
- 2 Sillas roble tapizadas
- 5 " " esterilladas
- 1 mesa pino 1.50 x 2. 1 cajon
- 1 Biblioteca roble con vidrio
- 1 Sofa 1.27
- 1 percha pared con espejo
- 1 Tapa cristal para escritorio
- 18 Cucharitas 17 as

a la vuelta

855350.82

31 de Diciembre de 1959

de la uuelta

855.350.82

- 1 Mapa F. C. de la Republica
 - 1 mostrador cedro lustrado con puertas
 - 1 Casillero de $3.40 \times 3.06 \times 0.50$
 - 1 puerta cedro lustrada para mostrador
 - 1 Escritorio roble 7 cajones
 - 2 Sillas para idem
 - 1 escritorio pino para falcon T. 27.
 - 2 tabiques 3 + puerta " " oficina
 - 1 maquina escribir Remington T. 12
 - 2 " Calculas morae 10160
 - 1 reloj pared.
 - 2 escritorio roble T. A. 7 cajones
 - 1 escalera cedro 3 metros
 - 1 cepillo lustrar piso
 - 1 escritorio roble 1.40×0.85
 - 1 Pillon giratorio con almohadon
 - 1 maquina escribir (Woodswood)
 - 1 mesa de pino tea con 3 embudo
 - 1 " " 3 1 mesa cedro tapa marmol
 - 1 frente mostrador de cedro lustrado
 - 1 biblioteca roble T. A. 3 cuerpos
 - 1 percha pared con espejo
 - 1 banco roble giratorio
 - 1 escritorio contador T. A.
 - 1 mesa escritorio roble 2 cajones
 - 4 Ventiladores Siemens oscilantes 220 V.
 - 1 mesa escritorio roble 1.25×0.75
 - 2 Sillas robles
 - 1 maquina calculas marcales 30 as
 - 3 Escritorio ministros 3 3 Sillas
 - 1 mueble roble 4 divisiones para guardar muestras
 - 4 Ventiladores A. E. G.
 - 1 " Siemens con alt: 220 V. Roeris
 - 1 maquina escribir Remington
 - 1 Casillero para muestra lustrado
 - 1 escritorio roble 7 cajones
 - 1 mesa roble 2 cajones 1.20×0.70
- Al frente

855.350.82

31 de Diciembre de 1929

del frente

855350.82

- 3 Sillas roble tapizadas
- 1 Armario imitación roble 3 mts
- 2 perchas
- 1 escritorio contados roble de 1.60 mts
- 1 taburete giratorio para sede
- 1 escritorio contador roble de 2 mts.
- 1 mesa escritorio roble de 1. x 0.60
- 1 Sillon giratorio
- 1 Silla tapizada
- 1 maquina Gurrongs
- 1 juego termo-baro-higrómetro
- 1 mesa roble 2 cajones
- 1 " " " " " " " " " " " "

1 balanza 15 Kilo Chapa marino

Importe total de muebles y útiles

\$ 14.358.33

a deducir lo amortizado

5.000 -

9.358.33

Baldo -

Útiles Fecales

- 1 mimeógrafo con mesa
- 2 Archivos para contratos
- 1 Tanque para aceite con mesa
- 2 maquinas analizas maiz con mesa
- 1 mesa pino grande
- 1 Archivo papeleria
- 1 balanza peso especifico de 1 litro
- 2 " " " " " 1/4 "
- 1 " " " " " 1/4 " caja
- 1 " de plato el pesos
- 1 " precision
- 1 " para lino y vitrina
- 1 Canasta papeles
- 1 Talde para paja
- 2 Automoviles Chevrolet 17 As y Rosario
- 1 " " " " " " " " " " " "
- 1 estacion meteorologica y termometro, barom. y hidrom.
- 1 estante archivo muestras
- 7 saladores Rosario
- 4 lonas 10 x 10 mts

a la vuelta

864.709.15

31 de Diciembre de 1929

de la uicelta

864.709,15

4 lienzos 9 x 9 mts.		
1 bolsa lona		
4 lonas 10 x 10 mts		
2 traspiladoras Pemac ATM a conea 20°		
2 motores electricos GE 5 HP		
7 Bolsas lona		
6 bulones con tuercas		
1 cinta traspiladora y accesorios		
3 sandados zale		
1 caballete		
1 fauchis		
60 metros cable acero de 1/2"		
1 soporte para traspiladora		
6 bolsas lona doble cierre		
6 lonas secar cereales 10 x 10		
2 maquinas Analizar Maiz		
4 retortas, 4 probetas, 4 tubos refrigerantes		
4 termómetros, 4 tapones goma, 4 tapones		
3 aparatos extinguidor fuego		
1 balanza pesa lino, con vitrina		
1 " " "		
1 " peso especifico 1 l.		
1 " " " 1/4 l.		
1 " " " 1/2 l.		
20 bolsas automaticas para muestras		
1 balanza peso especifico 1/4 l.		
17 Caladores El Falso @ vainas		
12 lienzos secar cereales 10 x 10		
12 Caladores Filipini		
5 juegos pesas bronce para control		
1 Calador El Falso @ vaina		
20 estuches de suero para pesas control		
4 juegos pesas bronce para control		
Importe total Utiles Cereales	\$	18.268,10
a deducir Amortizado		5.000.-
Saldo		13.268,10
<u>Acciones y Titulos</u>		
2 acciones de mercado a término No. 116 y 170		51.000.-
Al frente	\$	51.000.-
	\$	877.977,25

31 de Diciembre de 1939

del frente	\$ 51.000 -	\$ 877.977 25
1 accion del mercado General de Productos Nacionales de Rosario N° 32	40.000 -	91.000 -
<u>Cuentas Corrientes</u>		
Larabelli Pgo. C. saldo de esta eta	211.67	
Lopez Antonio " "	111.25	
Larezzari Marcos B. " "	885.65	
Ma. C. Cuenta Margenes " "	24.000 -	
Ma. C. Cuenta Diferencias " "	16.510 -	41.718.57
<u>Garantias</u>		
Compania Union Telefonica deposito	300 -	
J. P. Ferstracken " alquiler	1.240 -	
Direccion General de Correos y Telegrafos " "	500 -	2.040 -
Andre y Cia S. A (hausanne)		3.540 -
saldo de esta cuenta		101.008 83
The National City Bank of N. York		
saldo de esta cuenta		45.98
<u>Caja</u>		
existencia en la fecha	1699.67	
" sucursal Bragado	488.44	2.188.11
European Grain Agency Liquidaciones		
saldo de esta cuenta		77.628.32
European Grain Agency Transitoria		
saldo de esta cuenta		461.287.66
Rosario Cuenta General		
saldo de esta cuenta		220.686.62
<u>Garantias</u>		
Banco de la Nacion Argentina y Cuenta Obras Publicas y conjunta Liagnone y Abelardo Correas		500 -
Total del Activo		\$ 1.876.081.34
Sigue a la vuelta		

31 de Diciembre de 1939

de la cuenta			
Andre Cia S.A. Cia L			
Saldo de esta cuenta		\$	570.439.32
Banco Anglo Sud Americano Cia Ordinaria			
Saldo de esta cuenta			42.874.79
Banco Anglo Sud Americano Cia Especial			
Saldo de esta cuenta			275.000 -
Banco Frances, del Rio, de la Plata			
Saldo de esta cuenta			136.766.59
The Royal Bank of Canada			
Saldo de esta cuenta			74.944.08
Banco de Londres y America, del Sud			
Saldo de esta cuenta			101.110.65
Banco, de la Provincia de Buenos Aires			
Saldo de esta cuenta			1.785.92
Banco, de la Nacion Argentina			
Saldo de esta cuenta			9.636.67
Banco Francés, del Rio de la Plata Cia Rosario			
Saldo de esta cuenta			57.000 -
Capital			
Cien (100) acciones de \$5.000.- ya integradas			500.000 -
<u>Cuentas Corrientes</u>			
F.C.C. Argentino	Saldo de esta cuenta		929.68
Cia Radio Telegrafico Argentina	" "		125.71
P.A. Radio Argentina	" "		214.72
The Western Telegraph Co.	" "		1.430.63
Compania Telegrafico Telefonico	" "		176 -
De Vita Juan	" "		336.64
M.a C. Cuenta General	" "		365.87
Moiseeff O	" "		1.292.67
Martinez Guillermo O	" "		903.09
Reclamos Ferro. Carriles	" "		37.65
Lampert O (Aduana	" "		1.299.56
			7.112.22
<u>Cuentas Particulares</u>			
Saldo de esta cuenta			44.102.87
<u>Cuenta Dividendos</u>			
Saldo de esta cuenta			35.000 -
<u>Ganancias y Perdidas</u>			
Saldo de esta cuenta			328.33 L
Segue al frente			\$-1.856.081.34

31 de Diciembre de 1929

Reservas	del frente	\$ 1.856.081.34	
Saldo de esta cuenta		20.000.-	
Total del Pasivo		\$ 1.876.081.34	
<u>Cuenta de Ganancias y Perdidas</u>			
por Saldo			
	Del primer ejercicio	\$ 782.86	
	" Exportación		
	Saldo utilidad transferido	413.424.-	\$ 414.206.86
<u>a Gastos Administración</u>			
	Los gastos habidos durante este ejercicio	\$ 262.198.29	
<u>Intereses</u>			
	Los abonados durante este ejercicio	59.096.60	
<u>Impuestos</u>			
	Los abonados durante este ejercicio	28.526.-	
<u>Muebles y Utiles</u>			
	Lo amortizado en esta cuenta	5.000.-	
<u>Utiles Cereales</u>			
	Lo amortizado en esta cuenta	5.000.-	
<u>Gastos Organización</u>			
	Amortizada esta cuenta	8.307.64	
<u>Construcciones</u>			
	Amortizada esta cuenta	750.-	
<u>Cuenta Dividendos</u>			
	7% de \$ 500.000.- a los accionistas	35.000.-	X
<u>Reservas</u>			
	Lo pasado a esta cuenta	10.000.-	X
	Saldo		
	que se pasa al 37 ejercicio	328.33	X
		\$ 414.206.86	\$ 414.206.86

D. E. u. S.

Sigue a la vuelta

31 de Diciembre de 1929

Resumen

Activo y Pasivo

Andre Cia. S.A.	\$	101.008.83	
Acciones y Titulos		91.000.-	
The National City Bank of New York		48.98	
Caja		1.699.67	
" Sucursal Zagado		488.44	
Cuentas Corrientes		34.606.35	
Exportación		855.350.82	
European Grain Agency Liquidaciones		77.628.32	
European Grain Agency Transitoria		461.287.66	
Garantias		.2.540.-	
Muebles y Utiles		9.358.33	
Rosario Cuenta General		220.686.62	
Utiles Cereales		13.268.10	
por Andre Cia. S.A. Cia. E.	\$	570.429.22	
Banco Anglo Sud Americano Cia. Ord.		42.874.79	
Banco Anglo Sud Americano Cia. Espec		275.000.-	
Banco Francés del Rio de la Plata		136.766.59	
The Royal Bank of Canada		74.944.08	
Banco de Londres y America del Sud		101.110.65	
Banco de la Provincia de Buenos Aires		1.785.92	
Banco de la Nación Argentina		9.626.67	
Banco Francés del R. de la P. Cia. Rosario		57.000.-	
Capitales		500.000.-	
Cuentas Particulares		44.102.87	
Cuenta Dividendos		35.000.-	
Ganancias y Perdidas		328.33	
Reservas		20.000.-	
	\$	1.868.969.12	\$ 1.868.969.12

[Signature]
p. J. Scott.

S. C. u. O.

[Signature]

31 de Diciembre de 1930

Inventario General de la casa La Plata Cereales & S.A. (Compañía de Cereales La Plata S.A.) en el día de la fecha en su tercer ejercicio a saber:

Mercaderías

Maíz Amarillo

Deposito Puerto Nuevo, Lila F. 5.

Contrato	1777	Cracabuco aporte 270	42.077 1/2	of 3.97 Depoist	1.670.47
----------	------	----------------------	------------	-----------------	----------

	1759	Trala	18	85.130	3.379.26
--	------	-------	----	--------	----------

Lila F. 6

	1783	La Luisa	3	45.000	1.786.50
--	------	----------	---	--------	----------

	1866	French	35	40.000	1.588
--	------	--------	----	--------	-------

			36	40.000	1.588
--	--	--	----	--------	-------

Lila F. 7

	1802	Tullón	10	26.250	1.042.13
--	------	--------	----	--------	----------

	1859	Villa Genas	22	42.000	1.667.40
--	------	-------------	----	--------	----------

	1863	La Angelica	11	26.000	1.032.20
--	------	-------------	----	--------	----------

	1881	Bunter	14	82.648	3.281.13
--	------	--------	----	--------	----------

	1902	La Angelita	12	40.000	1.588
--	------	-------------	----	--------	-------

Lila F. 8

	1875	S. Moneta	3	79.000	3.136.30
--	------	-----------	---	--------	----------

	1859	Villa Genas	16	54.000	2.143.80
--	------	-------------	----	--------	----------

	1863	La Angelita	3	98.000	3.890.60
--	------	-------------	---	--------	----------

	1844	in in	2	29.000	1.151.30
--	------	-------	---	--------	----------

	1863	in in	7	132.000	5.240.40
--	------	-------	---	---------	----------

	1868	Kilometro 187	11	30.000	1.191
--	------	---------------	----	--------	-------

Lila F. 9

	1902	La Angelita	12	40.000	1.588
--	------	-------------	----	--------	-------

	1904	Godol	18	44.979	1.785.67
--	------	-------	----	--------	----------

	1877	Ayacucho	55	30.386	1.202.35
--	------	----------	----	--------	----------

Lila F. 10

	1889	Pedernales	19	45.000	1.786.50
--	------	------------	----	--------	----------

	1902	La Angelita	13	1.798	71.38
--	------	-------------	----	-------	-------

Deposito Riachuelo

Lila F. 1

	1916	Salto	aporte 82	27.701	1.083.11
--	------	-------	-----------	--------	----------

	1927	in	"	35.000	1.368.50
--	------	----	---	--------	----------

	1916	in	"	7.299	285.39
--	------	----	---	-------	--------

	1915	Escuran	28	25.000	977.50
--	------	---------	----	--------	--------

Deposito Ing. Priam

	5405	Olascoaga	11	55.000	2.150.50
--	------	-----------	----	--------	----------

	5407	in	12	45.000	1.759.50
--	------	----	----	--------	----------

		Ala uelta		7248.158 kilos	49.434.89
--	--	-----------	--	----------------	-----------

31 de Diciembre de 1930

		de la vuelta	1.248.150 rls			49.434.89	
Contratos	5401	Alberti	aportó 19	40.000	@ 3.91	1.564.-	
		Lanchas Rio					
1932		Manuelito S.		101.888	3.995	4.070.43	
1950		La Grisa		200.000	"	7.990.-	
1932		El Pato		130.000	"	5.193.50	
		Lanchas Rormales					
		Lancha Atlantica					
1930		Palto	aportó 120	11.951	@ 4.01	479.24	
		Lancha Antonio C		34.386	"	1.378.88	
		Lancha Florentina		80.059	"	3.210.37	
		Lancha Alborada		54.912	"	2.201.97	
		Lancha Iron King		85.000	"	3.408.50	
		Lancha Atlantica		209.776	"	8.397.02	
		Granito Puerto Madero		849.997	@ 3.91	33.234.88	
		in in in		42.308	3.885	1.643.67	
		in in in		8.110	3.335	270.47	
		Granito Riachuelo		230.000	3.91	8.993.-	
		in in in		160.000	3.885	6.216.-	
		in in in		100.000	3.785	3.785.-	
		Flotante					
		ss Strabo Lancha		25.102	4.01	1.006.59	
		ss Cara "		332.178	4.01	13.320.34	
		in Granito		750.850	3.91	29.358.24	
		ss Willesden Lancha		208.861	4.01	8.375.33	
		in Granito		76.218	3.91	2.980.12	
		ss Jellailea Lancha		75.375	4.01	3.022.58	
		in " Rio		168.112	3.995	6.716.07	
		in Granito		314.063	3.91	12.279.86	218530.95
		Marz Laurentin					
		Lancha Darsena		91.806	4.98	4.571.94	
		Granito Puerto Madero		22.151	5.01	1.109.77	
		" Riachuelo		33.131	4.735	1.568.75	
		Flotante					
		ss Cara Lancha		406.472	5.11	20.770.72	
		ss Willesden "		69.519	5.11	3.553.42	
		in Granito		74587	5.01	3.736.81	35310.41
		Marz Colorado					
		Deposito Puerto Nuevo					
		Al frente					25384136

31 de Diciembre de 1930

<u>Del Frente</u>					253.841.36
Pila f. 6.	131.000		04 3.925	5.442.70	
Pila f. 7	481.285			1991624	
<u>Lancheros</u>					
lancha Iron Ring	30.351			1.258.05	
<u>Granito</u>					
Puerto Madero	65.000			2.694.35	
<u>Flotante</u>					
Sf Laura @ Granito	63.490			2.647.53	
is lanchar	45.831			1.911.15	33.869.92
<u>Lino</u>					
Granito Riachuelo	50.000		10.285	5.142.50	
is Puerto Madero	23.842		10.285	2.452.15	
<u>Flotante</u>					
Sf Willesden Granito	76.126		10.285	7.829.56	
<u>Lancheros Rio</u>					
lanchar Iris Amato	1.050		10.285	107.99	15.532.20
<u>Bolsas Vacias</u>					
Para trigo Deposito Puerto Nuevo	23.918		0 0.03	717.54	
Maiz	191.485		0 0.03	5.744.55	
is Puerto Obligado	32.437		0 0.01	324.37	6.786.46
<u>Existencia Buenos Aires</u>					340.029.94
<u>Sucursas Rosario</u>					
<u>Maiz en Granito</u>					
Contabil f. 2528	Creole 50.	35.000	04 3.67 1/2	1.286.25	
2580	"	11 - 35.000	"	1.286.25	
2348	"	107 - 60.000	"	2.205.-	
2560	"	109 - 50.000	"	1.837.50	
2580	"	31 - 50.000	"	1.837.50	
2528	"	55 - 35.000	"	1.286.25	
2502	"	28 - 7.349	"	270.05	
2585	"	" - 72.651	"	2.669.92	
2563	"	387 - 50.000	"	1.837.50	
2579	"	" - 40.000	"	1.470.-	
2566	"	354 - 45.000	"	1.653.75	
2518	"	356 - 90.000	"	3.307.50	
2537	"	1003 - 5.000	"	183.75	
2562	"	1003 - 40.000	"	1.470.-	
2562	"	1008 - 45.000	"	1.653.75	
<u>De la vuelta</u>					24.254.97

31 de Diciembre de 1930

de la uselta					
Contrato 1746	aporta 746	70.000	ca 3.67 1/2		24254.97
2520	747	75.000	3.67 1/2		2572.50
2501	777	90.000	"		2756.25
2283	44	14.000	"		3307.50
2576	36	60.000	"		514.50
2565	44	60.000	3.60		2.205.-
2576	37	35.000	3.67 1/2		2.160.-
2348	111	35.000	"		1.286.25
2560	112	75.000	"		1.286.25
2562	1009	15.000	"		2756.25
2594	1009	100.000	3.60		551.25
2602	1009	20.000	3.55		3.600.-
2571	552	45.000	3.65		710.-
2579	393	55.000	3.67 1/2		1642.50
2605	"	35.000	3.55		2.021.25
2578	358	40.000	3.67 1/2		1.242.50
2407	45	50.000	3.67 1/2		1.470.-
2565	46	30.000	3.60		1837.50
2407	46	72.000	3.67 1/2		1080.-
2409	25	90.000	"		2.646.-
2523	64	90.000	"		3.307.50
"	68	20.000	"		3.307.50
2568	"	45.000	"		735.-
2387	89	20.000	"		1.653.75
2191	34	15.000	"		735.-
2568	23	45.000	"		551.25
2579	15-105.000		"		1.653.75
1387	99-	5.000	"		3.858.75
2561	"	40.000	"		183.75
2514	39-	60.000	"		1.470.-
2573	59-	90.000	"		2.205.-
2512	208-	45.000	"		3.307.50
2568	80-	45.000	"		1.653.75
2566	154-	15.000	"		1.653.75
2568	83-	20.000	"		2.051.25
2582	"	25.000	"		735.-
					918.75
<u>Depositos</u>					
Elevador 26	2647.622 1/2		ca 3.76		89.851.72
Al frente					
					99.550.59
					99.550.59
					89.851.72

31 de Diciembre de 1930

<u>del frente</u>					
Seccion 4 ^a	6.736.831.15	27 3.76	99.550.59	89.851.72	
in	4.375.	4.56	253.304.81		
			199.50	353.054.90	
<u>Maiz Guarenten</u>					
A Bordo de Navisios 1913.000 ¹² Paris		3.91	74.798.30		
in 116.000 ¹² Cuarent		4.71	5.463.60		
in Bresilian 2.775.000 ¹²		3.91	108.502.50	188.764.40	
<u>Trigo En Transito</u>					
Contrato 3029 @ porte 73 - 90000 ¹²		5.30	4.770.-		
3028 , 77 - 100000 ,		5.50	5.500.-		
3029 , 86 - 110000 ,		5.30	5.830.-		
3027 , 22 - 35.000 ,		5.-	1.750.-		
3003 , 80 - 45.000 ,		5.50	2.475.-		
3026 , 110 - 30.000 ,		5.10	1.530.-		
3035 , 90 - 100.000 ,		5.50	5.500.-	27.355.-	
Deposito Elevador 26.	63.144 ,	5.38 1/2	3.400.30		
Seccion 4 ^a	4.280 ,	5.38 1/2	230.48	3.630.78	
<u>Lino</u>					
En Transito	272.200 mils	10.10	27.492.20		
Deposito Elevador 26	574.000 ,	10.18 1/2	58.461.90		
in Seccion 4 ^a	189.095 ,	10.18 1/2	19.259.32	105.213.42	
<u>Bolsas Vacias</u>					
Para maiz deposito Paris, Elev 26. Sec 4 ^a = 353.469		0.03	10.604.07		
in Trigo , , , 41.249		0.06	2.480.94	13.085.01	
<u>A Agregar</u>					
Gastos provisionarios de vapores a liquididad en 1931			222.50		
proporcion Seguro año 1931 (Obteros y Recibidores)			1.551.50	1.774.-	
<u>A Deducir</u>					
Saldo no cobrados al 31/12/30 en lista			154.748.32		
Us. Embarque no " " 31/12/30 a p.A Puerto Rosario			23.557.57		
Recibidores saldo no " " "			12.573.93		
Aduana " " "			4.163.42	195.043.24	
<u>Regue a la muela</u>					
<u>Existencia Rosario</u>				587.685.99	

31 de Diciembre de 1930

Resumen

Existencia Buenos Aires

\$ 310.029,94

A Deducir

Saldo pendientes y libros liquidados \$ 108.598,67

En Embarque sin detalle 3.895,53

En Recibidores 3.183,75

En Fovios (Aduana, Administrac. e intereses) 12.848,16

Saldo Fletes marítimos vapores Alemanes 39.542,49

Remuneración Sindico y Asesor legal 2.000 - 160.068,60

\$ 149.961,34

A Agregar

Inventario sucursal Rosario \$ 587.685,99

Costo Estibaje que corresponde a 1931 sin detalle 17.418,87

Perdidas en tránsito a cobrar al Seguro de " 23.890,87

Diferencias en m. favor del Contrato año 1930 31.268,94 660.264,67

\$ 810.226,01

menos diferencia de cambio y cuentas L sin detalle 140.964,70

Existencia Total

\$ 669.261,31

Muebles y Utiles

Existencia sin detalle inventario año 1929, en

Adquirido este año: 1 Ventilador, 1 mueble c/5 sillas

y 10 escaleros, 3 bancos grandes, 1 Escritorio, sofa, y 1 sillón

finalorio, 1 maquina perforadora de cheques, 1 maquina

calculadora eléctrica. Transporte total de esta cuenta

9.358,33

a deducir lo amortizado

9.357,33

Saldo

1 -

Utiles Cereales

Existencia sin detalle inventario año 1929, y los

adquiridos este año: 6 Caladores y Tomos Rosarios

21.762,68

a deducir lo amortizado

21.761,68

Saldo

1 -

Acciones y Titulos

2 acciones del Mercado a Extermino de Bs Aires \$1167170

51.000 -

1 " del Mercado General de Productos Nacionales

de Rosario \$32.

40.000 -

91.000 -

Cuentas Corrientes

Carabelli Domingo C. saldo de esta eta

125,34

En C. Cuenta General

13.984,57

En C. Cuenta Margenes

124.100 -

Al frente

\$ 138.209,88 \$ 760.263,31

31 de Diciembre de 1930

del frente	#	138.209,88#	760.263,31
1. a Cuenta Diferencias		2.755, -	
Mario Wornann		866,95	
Arturo Dominguez B.		215,34	
Ricardo Gafico		12,27	
E. Howengard		19,45	
Louis Meyfus B.		252,60	142.331,49
Garantias			
Compania Union Telefonica depositos		300, -	
Direccion General de Correos y Telegrafos		500, -	
Banco de la Nacion Argentina y Cuenta P. Publicas y conjunta Giagnone y Abelardo Corzano		500, -	1.300, -
Andre y Cia S.A. (La L. (Lousanne)			
Saldo de esta cuenta		552.963,96	552.963,96
Andre y Cia S.A.			
Saldo de esta cuenta			23.560,49
Andre y Cuenta Especial			
Saldo de esta cuenta			232,65
Banco Frances del Rio de la Plata			
Saldo de esta cuenta			13.815,43
The National City Bank of New York			
Saldo de esta cuenta			13,23
The Royal Bank of Canada			
Saldo de esta cuenta			7.099,10
Banco de Londres y America del Sur			
Saldo de esta cuenta			2.183,05
Banco de la Provincia de Buenos Aires			
Saldo de esta cuenta			482,84
Banco de la Nacion Argentina			
Saldo de esta cuenta			854,39
Caja			
Existencia de la fecha			5.680,81
Rosario Cuenta General			
Saldo de esta cuenta			99.811,85
Sucursal Pragado			
Efectivo en su poder			245,92
Rique			
Total del Activo			1.610.838,32

31 de Diciembre de 1930

<i>sigue de la vuelta</i>			
Banco Anglo Sud Americano			
Saldo de esta cuenta			451.47
Capitas			
Cien (100) acciones de \$ 5.000. fu integradas			500.000 -
Cuentas Particulares			
Saldo de esta cuenta			17.334.53
Cuentas Corrientes			
Antonio Lopez	Saldo de esta cta	530.70	
Marcos @ havezzani		406.07	
Moiseeff S		2.233.95	
M. Maier		185. -	
Somper S		528.44	
Ferro-Carril al Pacifico		11.570.38	
" del Oeste		843.05	
" Compania General S.A.		7.297.36	
Jose Gadano		40. -	
Carlos A. Miguaccho		1.340. -	
Galdi S		20. -	
Ricardo Bafico		40. -	
L. Goldenberg S		20. -	
Diaz y Moschos		110. -	
Jose Guerrero		230. -	
S.A. Radio Argentino		1.024.47	
Transradio Internacional		878.98	
The Western Telegraph S		1.490.53	
All America Cables. Inc		513.68	
Compania Telegrafico-Telef. del Plata		488. -	29.790.61
European Grain Agency Liquidaciones			
Saldo de esta cuenta			287.135.30
European Grain Agency Transitoria			
Saldo de esta cuenta			693.412.74
Reservas			
Saldo de esta cuenta			20.000. -
Ganancias y Perdidas			
Saldo de esta cuenta			62.713.67
Total del Pasivo			\$ 1.610.838.32

31 de Diciembre de 1930

Cuenta de Ganancias y Perdidas

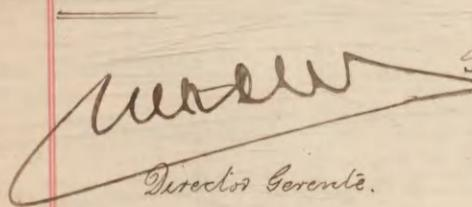
	Por saldo		
	Del 2º ejercicio	328.00	
	Exportación		
	Saldo utilidad transferido	452,428.88	452,757.21
53	a Gastos Administración		
	Los gastos habidos durante este ejercicio	287,317.39	
	Intereses		
	Los abonados durante este ejercicio	54,858.14	
	Impuestos		
	Los abonados durante este ejercicio	16,749.-	
	Muebles y Útiles		
	Lo amortizado en este ejercicio	9,357.33	
	Útiles Cereales		
	Lo amortizado en este ejercicio	21,761.68	
	Saldo		
	Utilidad neta	62,713.67	
		452,757.21	452,757.21


S. O. u. O.

Sigue a la vuelta

31 de Diciembre de 1930

<u>Activo y Pasivo</u>			
André Cia S. A. Cia. L		552.963.96	
André Cia S. A.		23.560.49	
Acciones y Títulos		91.000.-	
André G. Cuenta Especial		232.65	
Banco Francés del Río de la Plata		13.815.43	
The National City Bank of New York		13.23	
The Royal Bank of Canada		7.099.10	
Banco de Londres y América del Sur		2.183.05	
Banco de la Provincia de Buenos Aires		482.84	
Banco de la Nación Argentina		854.39	
Caja		5.650.81	
Cuentas Corrientes		112.540.88	
Exportación		669.261.31	
Garantías		1.300.-	
Muebles y Utiles		1.-	
Rosario Cuenta General		99.811.85	
Sucursales Tránsito		246.72	
Utiles Cereales		1.-	
Banco Anglo Sud Americano		1.581.047.71	451.47
Cajitas			500.000.-
Cuentas Particulares			17.334.53
European Grain Agency liquidada			287.135.30
European Grain Agency Transitoria			693.412.74
Reservas			20.000.-
Garancias y Perdidas			62.713.67
		# 1.581.047.71	1.581.047.71

 S. E. u. O.
Director Gerente.


Sindico Suplente

31 de Diciembre de 1931

Inventario General de La Plata Cereales C. S. A. (Compania de Cereales La Plata S. A.) en el dia de la fecha en su cuarto ejercicio: a saber:

Mercaderias

Maiz Amarillo

Deposito Puerto Nuevo Pila # 2055.

Contratos	2423	Valdes	Q. Porte	1	45.000	0 + 4.005 Dep	1.802.25
	2386	Morse	"	80	50.000	" 4.003	2.015.-
	1081	Kilometro 187	"	2	30.000	" 3.98	1.194.-
	2420	Colonia Telaz	"	1	60.000	" 3.965	2.379.-

Pila # 2080.

	2504	Santa Lucia	"	1	60.000	" 3.88	2.328.-
	"	id id	"	46	30.000	" 3.88	1.164.-
	5981	Uivilcoy	"	17	40.000	" 3.73	1.492.-
	2540	Valdez	"	33	19.946	" 3.83	763.93
	5981	Uivilcoy	"	17	20.000	" 3.73	746.-

Pila # 2094

	10329	Los Indios	"	43	162.000	" 3.75	6.002.10
	10363	Guido Spano	"	6	60.000	" 3.83	2.298.-
	"	id id	"	6	30.000	" 3.83	1.149.-
	2637	Sol de Mayo	"	13	45.000	" 4.455	2.004.75

Pila N° 2095

	2540	Valdes	"	33	45.000	" 3.83	1.723.50
	2615	Chañaritos	"	2	19.929	" 3.88	773.25
	2614	Cucullen	"	12	60.000	" 3.75	2.253.-
	"	id	"	13	30.000	" 3.75	751.-
	10363	Guido Spano	"	6	30.000	" 3.83	1.149.-
	2618	Diego Gagnon	"	7	15.000	" 3.905	585.75

Pila N° 2096

	10329	Guido Spano	"	16	101.000	" 3.705	3.742.05
	20027	Chañaritos	"	18	30.000	" 3.805	1.141.50
	20031	Bubneo	"	1	18.000	" 4.455	801.90
	5993	Uivilcoy	"	54	40.000	" 3.83	1.532.-

5998 Pila N° 2517

	5998	Los Galdos	"	42	40.000	" 4.455	1.782.-
	6001	O'Grien	"	63	25.000	" 4.455	1.113.75

Pila N° 2560

	2623	Tilla Lía	"	15	25.000	" 4.355	1.088.75
	6001	La Limpia	"	19	40.000	" 4.455	1.782.-
	2627	Tina	"	7	45.000	" 4.455	2.004.75

O la muelta

47.562.23

31 de Diciembre de 1931

		-de la vuelta		#	47.562.23
2631	N. de la Riestra	c. porte 56	45.000 .	4.455 .	2004.75
2624	Arribens	" 29	30.000 .	4.455 .	1.336.50
6006	Henry Bell	" 25	40.000 .	4.355 .	1.742. -
6022	Gragado	" 155	25.000 .	4.455 .	1.113.75
6021	is	" 157	85.000 .	4.455 .	3.786.75
5998	Zavalia	" 21	40.000 .	4.455 .	1.782. -
<u>Pila 1.2561.</u>					
2631	N. de la Riestra	" 56	45.000 .	4.455 .	2004.75
6022	Gragado	" 139	40.095 .	4.455 .	1.786.23
6006	Henry Bell	" 26	75.000 .	4.355 .	3.266.25
5998	Zavalia	" 21	40.000 .	4.455 .	1.782. -
2637	Sol de Mayo	" 13	79.000 .	4.455 .	3.519.45
<u>Pila 2100.</u>					
1136	J. Silveira	" 10	90.000 .		
6021	Gragado	" 157	30.000 .		
		Existencia al 31/12/31	49.044.19	4.455 .	2184.91
<u>Pila 1.2101</u>					
2628	Graham	" 31	90.000 .	3.755 .	3.379.50
2531	Fortini Sibercio	" 17	42.000 .	3.855 .	1.619.10
<u>Pila 7° 2104</u>					
2643	Alianza	" 1545	30103 .	4.455 .	1.341.09
"	is	" "	90184 .	4.455 .	4017.70
10424	Los Indios	" 33	55.000 .	4.455 .	2.450.25
1136	Graham	" 62	30.000 .	4.455 .	1.336.50
2644	Alianza	" 11	40.000 .	4.455 .	1.782. -
"	"	" "	60058 .	4.455 .	2.675.58
<u>Lanchas</u>					
<u>Lancha Alborada</u>					
2727	Cacuani	c. porte 25.	55.000 .	4.495 .	2.472.25
1151	is	" 28.	30.000 .	4.495 .	1.348.50
2726	Salto	" 83.	25.000 .	4.495 .	1.123.75
1151	is	" 86.	25.000 .	4.495 .	1.123.75
<u>Lancha Hercules</u>					
6085	El Cejar	" 30.	23.970 .	4.495 .	1.077.45
1151	Cacuani	" 31	35.000 .	4.495 .	1.573.25
2727	is	" 25	25.000 .	4.495 .	1.123.75
2726	Salto	" 64	34.893 .	4.495 .	1.568.44
1151	is	" 86	20.000 .	4.495 .	899. -
		Al frente		#	104.783.43

31 de Diciembre de 1931

del frente				#	104.783.43
<u>Tránsito a Puerto Madero.</u>					
20040	Los jaguales	@. Porte 21.	50.000 No	@ 4.395	2.197.50
6100	Blascoaga	"	44. 80.000 .	4.395	3.516. -
20040	Los jaguales	"	22. 8148 .	4.395	358.10
20045	id id	"	32. 33.852 .	4.395	1.487.80
2730	El Triunfo	"	70. 45.000 .	4.395	1.977.75
1151	Gaham	"	34. 30.000 .	4.395	1.318.50
2752	French	"	47. 80.000 .	4.245	2.476. -
20006	Achiras	"	23. 102.000 .	4.395	4.482.90
6000	Blascoaga	"	47. 85.000 .	4.395	3.735.75
20040	Los jaguales	"	24. 108.000 .	4.395	4.746.60
6100	Blascoaga	"	49. 20.756 .	4.395	912.23
2752	French	"	52. 77.654 .	4.245	3.374.07
2728	Salto	"	76. 30.000 .	4.245	1.273.50
6103	Los Baldos	"	115. 25.000 .	4.295	1.073.75
20025	25 de Mayo	"	239. 24.465 .	4.295	1.050.77
<u>Tránsito a Riachuelo</u>					
6085	Fauzon	"	34 24.380 .	4.395	1.071.50
2728	Bacuari	"	33 35.000 .	4.245	1.485.75
"	id	"	35 35.000 .	4.245	1.485.75
1151	Salto	"	9 60.000 .	4.395	2.637. -
<u>a Puente Alsina</u>					
2750	Benderson	"	146 48.575 .	4.395	2.182.37
"	id	"	149 90.000 .	4.395	3.955.50
<u>Flotante</u>					
	Abordo 33/ Tera Radcliffe	"	2.614.549 .	4.535	118.569.80
	" 33/ Solon	"	2.112.447 .	4.535	95.799.47
<u>Moiz Cuarentin</u>					
<u>Tránsito a Puerto Madero</u>					
6101	Wames	@. Porte 50.	40.000 No.	4.445	1.778. -
6102	Bragado	"	391. 80.000 .	4.33	3.456. -
6101	Wames	"	55. 40.000 .	4.445	1.778. -
<u>a Riachuelo</u>					
6094	Fauzon	@. Porte 23.	16.700 No.	4.495	750.67
6099	La Niña	"	47. 15.976 .	4.495	718.12
6099	Fauzon	"	42. 15.071 .	4.495	677.44
<u>a Ingeniero Brian</u>					
6096	El Cejar	@. Porte 45.	25.730 .	4.495	1.156.56
					377.216.58

31 de Diciembre de 1931

		de la vuelta			377.216.58	
Contrato	6099	El Ejero	c. porte 11. 68.953.10.	4.495	3.099.44	
		<u>Flotante</u>				
		a bordo s/s Vera Radcliffe	500.400.00.	4.635	23.193.54	
		s/s Colson	1.003.094.	4.635	46.493.41	
		<u>Maiz Morochon</u>				
		<u>Deposito Puerto Nuevo</u>				
277		Aribicun	c. porte 63. 39.779.10.	4.43	1.762.21	451.765.18
		<u>Trigo</u>				
		<u>Exposito a Riachuelo</u>				
422		Ferre	c. porte 11- 35.000.00.	6.30	2.205.-	
422		Ferre	, 12- 55.000.	6.30	3.465.-	
422		Pelgado	, 18- 110.000.	6.30	6.930.-	
		<u>a Puerto Madero</u>				
8141		San Emilio	c. porte 44. 85.000.	6.30	5.355.-	
8141		San Emilio	, 47. 40.000.	6.30	2.520.-	20.475.-
		<u>Avena</u>				
		<u>hanchas Romales</u>				
		<u>Amico Ritorna</u>				
2003		9 de Julio	c. porte 28. 22000.00.	4.70	1.034.-	
2001		9 de Julio	c. porte 25. 43.987.	4.70	2.067.39	
2001		Fauzon, 9 de Julio	, 24. 55.912.	4.70	2.627.86	
2002		Qacacay	, 12. 16.932.	4.70	795.80	
2003		Fauzon	, 21. 31.150.	4.70	1.464.05	
2002		La Piria	, 25. 21.911.	4.70	1.029.82	
		<u>blara Donato</u>				
26		Freyre	c. porte 17. 17.991.	4.70	845.58	
14		Freyre	, 1.943.	4.70	91.32	
17		Herrera Vega	, 47. 60.000.	4.70	2.820.-	
		<u>Maritima</u>				
26		Freyre	c. porte 17. 63.150.	4.70	2.968.05	
21		Henderson	, 115. 70.552.	4.70	3.315.94	
		<u>Leonora Albina</u>				
2005		El Ejero	c. porte 21. 16.580.	4.70	779.26	
		<u>Exposito</u>				
32		French	c. porte 38. 31.678.	4.60	1.457.19	
31		Chas	, 18. 30.000.	4.60	1.380.-	
10003		Berraondo	, 31. 35.783.	4.60	1.646.02	
10003		Berraondo	, 34. 60.387.	4.60	2.777.80	
		<u>Al frente</u>				
					27.100.08	472.240.18

31 de Diciembre de 1931

		del frente			27.100.08	472.240.18	
Contrato	22	Vordapilleta	@. Porto 69.	28.889	4.60	1.328.89	
	32	French	.	32.	4.60	2.918.33	
	8	Egana	.	20.	4.60	4.211.76	
	2004	Warner	.	56.	4.60	1.407.60	
	39	Warner	.	57.	4.60	3.082.-	
	10002	25 de Mayo	.	229.	4.60	319.65	
	10006	25 de Mayo	.	229.	4.60	538.25	
		a Ingeniero Brian					
	2010	C.M. Naon	@ Porto 41.	39.500.	4.60	1.817.-	
		a Riachuelo					
	2002	ha Nina	@. Porto 25.	22.382.	4.60	1.029.57	
	2003	9 de Julio	.	38.	4.60	1.113.66	
	2003	9 de Julio	.	42.	4.60	995.58	
	34	Gerodias	.	19.	4.60	3.739.80	
	34	Gerodias	.	20.	4.60	1.361.05	
	2005	ha Nina	.	49.	4.60	1.915.44	
	6000	Asturias	.	2.	4.60	919.82	
		a Puerto Alegre					
	21	Benderon	@. Porto 115.	22.290.	4.60	1.025.34	
	22	Benera Vegas	.	55.	4.60	3.021.97	
	11	Doudinac	.	46.	4.60	2.208.14	
	21	Benderon	.	125.	4.60	3.157.90	
	21	Benderon	.	124.	4.60	2.729.23	
	2005	Doudinac	.	51.	4.60	1.125.16	
	11	Doudinac	.	57.	4.60	986.70	
		Flotante					
		a bordo 34 Vera Radcliffe			4.74	16.407.79	84.460.71
		cebada					
		Depositos en Puerto Nuevo					
Contrato	35	Justo Paract	@. Porto 51	42.821.	5.905	2.528.58	
		Lanchas Ramales					
		Clara Donato					
	26	Doudinac	@. Porto 37	19.563.	6.15	1.203.12	
	3002	El Tejar	.	39	6.05	1.940.84	
		Eranito a Puerto Madero					
	31	C. Suarez	@. Porto 218	41.551.	6.10	2.534.61	
	44	Chunajo	.	285	6.10	1.830.-	
	9000	Chanarito	.	9	5.65	913.61	
		A la vuelta				10.950.76	556.700.89

31 de Diciembre de 1931

		de la vuelta					
Contrato	31	A. Suarez	@. Porte 332-41.033 NP.	6.10	2.503.01		
	36	Bolivar	" 405-41.000 "	6.10	2.501.-		
	9002	Los Jaqueles	" 25-18.431 "	605	1.115.08		
	9004	Los Jaqueles	" 25-14.971 "	6.10	913.23		
	45	Gerutti	" 105-115.451 "	6.10	7042.51		
	31	A. Suarez	" 258-36.611 "	6.10	2.233.27		
		a Riachuelo					
	9004	9 de Julio	@. Porte 70-52.037 NP.	6.10	3.176.70		
		a Puerto Alegre					
	34	Benderson	@. Porte 158-51.812 NP.	6.10	3.160.53		
	28	Cotaceros	" 34-35.602 "	6.10	2.171.78		
		a Ingeniero Grijan					
	3003	El Bejar	@. Porte 52-56.740 NP.	6.10	3.461.14		
		a deducir					
		Cargado en SSJ Fera Radcliffe - 128.784 NP.		5.95	7.662.65		31.566.36
		<u>Centeno</u>					
		Eranquito a Puerto Madero					
	7	Macarena	@. Porte 226-80.000 NP.	5.65	4.520.-		
	12	Pehuajó	" 286-45.000 "	5.65	2.542.50		
	6002	Los Jaqueles	" 26-10.000 "	5.65	565.-		
	7	Chaparral	" 11-120.000 "	5.65	6.780.-		
		Flotante					
		a bordo SSJ Fera Radcliffe - 160.625		5.79	9.300.19		23.707.69
		<u>Bolsas vacías</u>					
		Deposito Langallo 88.850 Bolsas para maiz 4008			7.108.-		
		" " 26 " " Erigo .0125			3.25		
		" " 11.950 " " Arena .012			1.434.-		
		" " 7.750 " " bebida .009			697.50		
		" " 6.575 " " Centeno .011			690.25		9.933.-
		Total existencia en Buenos Aires					621.907.94
		<u>Tucuman Rosario</u>					
		<u>Maiz</u>					
		<u>Eranquito</u>					
Contrato	7674		@. Porte 45-45.000 NP.	4.22 1/2	1.901.25		
	7784		" 1176-45.000 "	4.22 1/2	1.901.25		
	7737	(@. tin	" 52-45.000 "	4.32 1/2	1.946.25		
Comisari.			" 16-15.000 "	4.22 1/2	633.75		
	7759		" 34-58.000 "	4.22 1/2	2.450.50		
		<u>Del frente</u>					
					8.833.00		

31 de Diciembre de 1931

		del Frente		
Controlo	7759	@. forte 37. 101.000 Rp.	4.22 1/2	8.833. -
	7788	" 33. 45.000 "	4.22 1/2	4.267. 25
	7778	" 33. 45.000 . (PLu)	4.22 1/2	1.901. 25
	7737	" 53 65.000 . "	4.22 1/2	1.946. 25
	7794	" 78 100.000 . "	4.22 1/2	2.811. 25
	7764	" 23 80.000 . "	4.22 1/2	4.325. -
	7793	" 249 45.000 . "	4.22 1/2	3.380. -
	7793	" 250 45.000 . "	4.22 1/2	1.901. 25
	7775	" 268 45.000 . "	4.22 1/2	1.901. 25
	7761	" 48 85.000 . (PLu)	4.22 1/2	3.802. 50
	7791	" 34 45.000 . "	4.22 1/2	2.323. 75
	7787	" 97 55.000 . "	4.22 1/2	1.946. 25
	7773	" 103. 90.000 . "	4.22 1/2	2.323. 75
	7802	" 866. 45.000 . "	4.22 1/2	3.802. 50
	7670/721	" 1292. 135.000 . "	4.22 1/2	1.946. 25
	7784	" 1181. 90.000 . "	4.22 1/2	5.703. 75
	7793	" 251. 45.000 . "	4.22 1/2	3.802. 50
	7793	" 252. 45.000 . "	4.22 1/2	1.901. 25
	7764	" 23. 20.000 . "	4.22 1/2	845. -
	7770	" 27 127.000 . "	4.22 1/2	5.365. 75
	7666	" 38 45.000 . "	4.22 1/2	1.901. 25
	7706	" 15 85.000 . "	4.22 1/2	3.591. 25
	7713	" 46 7.000 . "	4.22 1/2	295. 75
	7706	" 24 65.000 . "	4.22 1/2	2.746. 25
	7704	" 16 15.000 . "	4.22 1/2	648. 75
	7757	" 69 45.000 . "	4.22 1/2	1.901. 25
	7782	" 174 25.000 . "	4.22 1/2	1.056. 25
	7789	" 933 45.000 . "	4.22 1/2	1.901. 25
	7669	" 10 33.000 . "	4.22 1/2	1.394. 25
	7760	" 61 50.000 . "	4.22 1/2	2.112. 50
	7757	" 75 90.000 . "	4.22 1/2	3.802. 50
	7757	" 77 65.000 . "	4.22 1/2	2.746. 25
	7782	" 188 145.000 . "	4.22 1/2	6.126. 25
	7658	" 189 45.000 . "	4.22 1/2	1.901. 25
	7706	" 26 76.000 . "	4.22 1/2	3.211. -
	7771/72	" 42 90.000 . "	4.22 1/2	3.802. 50
	7668	" 108. 45.000 . "	4.22 1/2	1.901. 25
	7804	" 263. 90.000 . "	4.22 1/2	3.802. 50

A la vuelta

111.224.50

31 de Diciembre de 1931

		de la cuenta			
Contrato	7739	2 tolos	105 45.000 ₮	ca 4.22 1/2	1.946.25
	7669		34 23.000 s	4.22 1/2	971.75
	7799		57 45.000 s	4.22 1/2	1.901.25
	7762		74 40.000 :	4.22 1/2	1.690. -
	7830		287 90.000 .	4.22 1/2	3.802.50
	7797		83 50.000 .	4.22 1/2	2.112.50
	7619		87 45.000 .	4.22 1/2	1.901.25
	7768		137 45.000 .	4.22 1/2	1.901.25
	7683		42 43.000 .	4.22 1/2	1.816.75
	7777		27 50.000 .	4.22 1/2	2.112.50
	7820		37 45.000 .	4.22 1/2	1.901.25
	7766		38 20.000 .	4.22 1/2	845. -
	7779		40 65.000 .	4.22 1/2	2.746.25
	7776		29 65.000 .	4.22 1/2	2.746.25
	7823		141 90.000 .	4.22 1/2	3.802.50
	7768		142 55.000 .	4.22 1/2	2.323.75
	7785		85.000 .	4.22 1/2	3.591.25
	7799		60 55.000 .	4.22 1/2	2.323.75
	7781		26 115.000 .	4.22 1/2	4.858.75
	7773		103 90.000 .	4.22 1/2	3.802.50
	7785		9 85.000 .	4.22 1/2	3.591.25
	7759		41 50.000 .	4.22 1/2	2.112.50
	7785		10 50.000 .	4.22 1/2	2.112.50
	7793		254 20.000 .	4.22 1/2	845. -
	7816		452 135.000 .	4.22 1/2	5.703.75
	7751		1292 180.000 .	4.22 1/2	7.605. -
	7776		33 65.000 .	4.22 1/2	2.746.25
	7779		41 35.000 .	4.22 1/2	1.478.75
	7820		40 45.000 .	4.22 1/2	1.901.25
	7820		42 10.000 .	4.22 1/2	422.50
	7821		45 70.000 .	4.22 1/2	2.957.50
	7821		48 130.000 .	4.22 1/2	5.492.50
	7823		143 45.000 .	4.22 1/2	1.901.25
	7823		147 65.000 .	4.22 1/2	2.746.25
	7832		148 110.000 .	4.22 1/2	4.647.50
	10568 PM		39 260.000 .	4.22 1/2	10.985. -
	10568		44 130.000 .	4.22 1/2	5.492.50

En depósito

Al frente

223063. -

31 de Diciembre de 1931

del frente

223.063.-

Maiz morocho

Elevador 26. filas 338. 4040 M² ca
 Rececion 4: 281. 31726, -35.726 M² ca 4.51
 A bordo 33 Despina Glepti. 0.748.630 M²
 " 33 " g.h. 2/12 2.500.000 - 1.248.630 4.46
 " 33 Hornaslon 960.000 M² 4.46
 " 64 Adamello 4.450.000 M²
 " 33 " g.h. 2/12 3.000.000 - 1.450.000 4.46

1.611.20

55.688.90

42.816.-

64.670.-

387.849.14

Origo

En transito

Contrato

6016 @ porta 118. 90000 M². 6.40
 6016 " 77. 20000 " 6.40
 6028 " 65. 15.000 " 6.40
 6009 " 54. 10.000 " 6.40
 6059 " 84. 20.000 " 6.40
 6011 " 170. 20000 " 6.40
 6016 " 104. 80000 " 6.40
 6081 " 61. 90000 " 6.40
 6073 " 114. 110000 " 6.40
 6059 " 94. 60000 " 6.40
 6059 " 99. 75.000 " 6.40
 6063 " 72. 45.000 " 6.40
 6078 " 63. 20000 " 6.40
 6078 " 64. 11.000 " 6.40
 6037 " 245. 9000 " 6.40
 6010 " 77. 1.000 " 6.40
 6068 " 10. 25000 " 6.40
 6068 " 17. 35000 " 6.40
 6004 " 29. 30000 " 6.40
 6075 " 155. 20.000 " 6.40
 6004 " 155. 55000 " 6.40
 6057 " 18. 20.000 " 6.40
 7502 " 62. 50.000 " 6.40
 7502 " 66. 40.000 " 6.40
 7503 " 66. 50.000 " 6.40

5.760.-
 1.280.-
 3.520.-
 640.-
 1.280.-
 1.280.-
 5.120.-
 5.760.-
 7.040.-
 3.840.-
 4.800.-
 2.880.-
 1.280.-
 704.-
 576.-
 64.-
 1.600.-
 2.240.-
 1.920.-
 1.280.-
 3.520.-
 1.280.-
 3.200.-
 2.560.-
 3200.-

a bordo 33 Charlerhaven 1.685.000 M². 6.63 1/2
 " 33 Hornaslon 242.798. 6.63 1/2

111.799.75
 16.109.65

194.533.40

de la unella

582382.54

31 de Diciembre de 1931

de la muela
Linor

582.382.54

En transito

Contrato	8033	Q porte	30	7000 M ²	9.70	679 -	
	8002	,	224	20.000 .	9.70	1.940 -	
	8034	,	14	24.000 .	9.70	2.328 -	
	8019	,	42	100.000 .	9.70	9.700 -	
	8001	,	196	40.000 .	9.70	3.880 -	
	8040	,	166	20.000 .	9.70	1.940 -	
	9004	,	42	40.000 .	9.70	3.880 -	
	9004	,	4	60.000 .	9.70	5.820 -	
	9005	,	149	20.000 .	9.70	1.940 -	
	9005	,	9	30.000 .	9.70	2.910 -	
		a bordo	34	Lomastón 48.246 M ²	9.93 1/2	4.793.24	
			88	Adamello 551.140 M ²			
				g.r. 3/2 50.000 . total 501.140 M ²	9.93 1/2	4.788.26	89.598.50

Avenda

en transito

30028	Q porte	19357	57.000 M ²	4.50	2.536.50	
	en deposito					
	Seccion 42	Pilas	281-171,124 M ²	4.58 1/2	7.846.04	10.382.54

cebada

en transito

30015	Q porte	37-	45.000 M ²	5.85	2.610. -	
30030	,	31-	20.000 .	5.85	1.170 -	
30009	"	63-	59.000 .	5.85	2.983.50	
30023	,	77-	31.000 .	5.85	1.813.50	
	en deposito					
	Seccion 42	Pilas	281- 71.325 .	5.93 1/2	4.232.14	12.810.14

Centeno

en transito

30020	Q porte	97-	45.000 M ²	5.50	2.475. -	
30020	,	98-	25.000 .	5.50	1.275. -	
30020	,	103-	30.000 .	5.50	1.650. -	
30027	,	62-	33.000 .	5.50	1.815. -	7.215. -

Maiz

	en deposito	Spencer, Kellog + Bono				
	Pilas	A plan.	21	9.101.357	4.31	392.268.48

del frente

1.094.657.20

31 de Diciembre de 1931

		del Frente		
Bolsas Vacías				\$ 1.094.657.20
<u>para maíz</u>				
Elevador	26	26.160		
Sección	4 ^o	71.531		
Ran Nicolás		69.554 = 167.245 Bolsas	0.10.08 1/2	14.215.83
<u>para trigo</u>				
Elevador	26	39.361		
Sección	4 ^o	3.925 = 43.286 Bolsas	0.14	6.060.04
Recibidores	Cia Continental proporción seguro correspondiente año 1932.			1.518.55
<u>Total Rosario</u>				\$ 1.116.451.62

Resumen

Existencia en Buenos Aires				\$ 621.907.94
<u>A agregar</u>				
a cobrar del seguro por pérdidas en tránsito			\$ 21.396.73	
Jornales de Estibaje pagados en 1931 que corresponden a vapores terminado en 1932		2.162.25		23.558.98
				\$ 645.466.92
<u>A deducir</u>				
Fletes vapores Alemanes		\$ 11.384.48		
Gastos de recibidores a pagar		3.988.35		
Gastos Embarque a pagar		6.258.61		
Gastos Generales a pagar		1.073.79		
Gastos Cables a pagar		4.615.68		
Gastos Fianc (Cuenta Exportación)		2.434.41		
Saldo contratos no liquidados		374.936.77		
Gastos de Aduana a pagar		344.57		
Intereses a pagar a André B.		15.377.28		
Re compras no liquidadas al 31/12		22.459.14		442.873.08
<u>Existencia neto Buenos Aires</u>				\$ 202.593.84
Existencia en Rosario				\$ 1.116.451.62
<u>A deducir</u>				
Control Mercaderías: Cia Continental proporción seguro año 1932 (apuntadores)			\$ 1.135.53	
Gastos Embarque: Cia Continental proporción seguro año 1932 (Obreros)			7.038.11	
Derechos Puerto a P.A. Puerto San Nicolás el Fata			35.013.20	
Recibidores Saldo a pagar recibos 1931			15.459.79	
<u>A la vuelta</u>				\$ 59.606.63
				\$ 1.116.451.62
				\$ 202.593.84

31 de Diciembre de 1931

de la vuelta	\$ 58.646,63	\$ 1.116.451,62	202.593,84
Aduana Saldo a pagar año 1931	5.004,60		
Saldo a pagar al liquidar . . . lista	493.856,33	557.507,56	
Existencia neto Rosario			558.944,06
Total Ex: pta Inventario			\$ 761.537,90
<u>Muebles y Utiles</u>			
Existencia 1930. estimada			1.-
<u>Utiles fereales</u>			
Existencia 1930. estimada, mas los adquiridos durante el año Go. Aires y Rosario a deducir lo amortizado		11.909,21	
		11.908,21	1.-
<u>Acciones y Titulos</u>			
2 Acciones del Mercado a Término de Go Aires \$ 116,170		51.000.-	
1 . . . Mercado General de Productos Nacionales de Rosario \$ 32		40.000.-	91.000.-
<u>Cuentas Corrientes</u>			
Carabelli Domingo b. saldo de esta cta.		131,98	
Lopez Antonio		134,08	
havezzari m. c.		3.229,06	
Ma E. General Cuenta de argenes		51.000.-	
ma E. . . Cuenta Diferencias		5.720.-	
Cuenta para Nicolas		1.215,90	
Pamper 187		2.123,31	
Seguro Flotante		23.819,11	
Hornuan Mario		468,30	117.841,74
<u>Garantias</u>			
Compania Union Telefonica		300.-	
Direccion General de Correos y Telegrafo		500.-	
Banco de la Nacion Argentina y Cuenta Obras Publicas y conjunta Liaguone y Abelardo Torresano		500.-	1.300.-
<u>André G. Cuenta Especial</u>			
Saldo de esta cuenta			232,65
<u>André J. Cuenta Especial</u>			
Saldo de esta cuenta			5129,10
<u>Banco Aglo Sud Americano</u>			
Saldo de esta cuenta			861,55
<u>Banco Francés e Italiano</u>			
Saldo de esta cuenta			2.974,50
<u>Banco Francés del Rio de la Plata</u>			
Al frente			\$ 980.879,44

31 de Diciembre de 1931

	del frente		980.879.44
	Saldo de esta cuenta		27.960.11
	<u>Banco Nacional City Bank</u>		
	Saldo de esta cuenta		13.23
	<u>Banco Royal Bank of Canada</u>		
	Saldo de esta cuenta		859.69
	<u>Banco de Londres y América del Sur</u>		
	Saldo de esta cuenta		1.410.84
	<u>Banco de la Provincia de B. U.</u>		
	Saldo de esta cuenta		3.041.65
	<u>Banco de la Nación Argentina</u>		
	Saldo de esta cuenta		4.750.07
	<u>Banco Avellaneda</u>		
	Saldo de esta cuenta		682.64
	<u>Caja</u>		
	Existencia de la fecha		48.87
	<u>Rosario Cuenta General</u>		
	Saldo de esta cuenta		33.017.09
	<u>Sucursales Pragado</u>		
	Efectivos en su poder		2.160.48
	<u>Sucursales Pergamino</u>		
	Efectivos en su poder		922.62
	<u>Ernesto Corcuist B.</u>		
	Saldo de esta cuenta		3.953.30
	<u>Total del Activo</u>		\$ 1.058.700.03
	<u>André Cia S. A. Cuenta Especial</u>		
	Saldo de esta cuenta		363.986.67
	<u>Capital</u>		
	Cien (100) acciones de \$ 5.000.- que entregadas		500.000.-
	<u>Cuentas Particulares</u>		
	Saldo de esta cuenta		46.367.81
	<u>Cuentas Corrientes</u>		
	Carlos Fescina	Saldo de esta cta	20.-
	José Poba Lopez		939.04
	La Continental		1.871.11
	M. C. Cuenta General		3.423.55
	M. Maier		210.17
	<u>Impuestos Cuenta Transitoria</u>		
	A la vuelta		\$ 916.818.35

31 de Diciembre de 1931

de la vuelta	#	916.818.35	
Saldo de esta cuenta			34.758.45
<u>Reservas</u>			
Saldo de esta cuenta			45.000.-
<u>Ganancias y Perdidas</u>			
Saldo de esta cuenta			62.123.23
<u>Costas del Pasivo</u>	#	1.058.700.03	
<u>Cuenta de Ganancias y Perdidas</u>			
Por Saldo del 3 ^{er} ejercicio	#	2.713.67	
" Exportacion			
Saldo utilidades transferido	613.607.53	#	616.321.20
<u>a Costos Administracion</u>			
factos habidos durante este ejercicio		414.620.16	
<u>Intereses</u>			
los abonados durante este ejercicio		60.123.65	
<u>Impuestos</u>			
los abonados durante este ejercicio		67.541.95	
<u>Utiles berales</u>			
amortizado en este ejercicio		11.908.21	
Saldo			
utilidad neta		621.23.23	
	#	616.321.20	# 616.321.20
S. E. u. D.			

<u>Activo y Pasivo</u>			
Acciones y Titulos	#	91.000.-	
André G. Cuenta Especial		232.65	
André J. Cuenta Especial		5.129.10	
Banco Anglo Sud Americano		861.55	
Banco Francis e Italiano		2.974.50	
Banco Francis del Rio de la Plata		27.960.11	
The National City Bank		13.53	
The Royal Bk of Canada		859.69	
Banco de Londres y America del Sur		1.410.84	
Banco de la Provincia de B. O.		3.041.65	
Banco de la Nacion Argentina		4.750.07	
Banco Avellaneda		682.64	
Caja		48.87	
<u>Al Frente</u>	#	138.964.90	

31 de Diciembre de 1931

	del frente		
		\$	138.964.90
Cuentas corrientes			111.377.87
Exportación			761.537.90
Garantías			1.300.-
Muebles y Utiles			1.-
Rosario cuenta General			32.017.09
Sucursales Pragado			2160.48
Sucursales Pergamino			922.62
Ernesto Cornquist & C			3053.30
Utiles Cereales			1.-
	Ludre S. P. A. Cuenta Especial		363.986.67
	Capitas		500.000.-
	Cuenta Particulares		46.367.81
	Reservas		45.000.-
	Impuestos Cuenta Transitoria		34.758.45
	Ganancias y Perdidas		62.123.23
		\$	1.052.236.16
		\$	1.052.236.16

S. E. u. O.

x M. Kruke'

M. Recca
Lau

31 de Diciembre de 1932

Inventario General de La Plata Cereales S. A. (Compañía de Cereales La Plata S. A.) en el día de la fecha en su 5º ejercicio : a saber

MercaderíasMaíz AmarilloTránsito Puerto Madero

Contrato	3688	Salto	C. Porto 174	90.000 kilo	4.0525	3.647.25
"	"	"	"	78	4.0525	1.171.17
3717	El Rastreador	"	"	7	4.0525	2.026.25
"	"	"	"	8	4.0525	2.026.25
"	"	"	"	9	4.0525	4.052.50
3723	Santa Lucía	"	"	58	4.0025	1.400.88
"	"	"	"	61	4.0025	1.200.75
3688	Ingeniero Solveyra	"	"	15	4.0525	2.176.23
3709	Salto	"	"	83	4.0525	1.215.75
3688	"	"	"	86	4.0525	2.431.50
3727	Santa Lucía	"	"	67	3.9525	2.371.50
3688	Salto	"	"	88	4.0525	2.746.70

Tránsito Riachuelo

3721	Moquehua	"	"	36	3.9475	3.947.50
6583	Fauzon	"	"	13	3.8475	1.270.29
3721	Moquehua	"	"	39	3.9475	3.158.-
3709	Salto	"	"	118	3.9475	3.000.10
3721	Moquehua	"	"	40	3.9475	2.960.63
"	"	"	"	41	3.9475	1.973.75
3709	Salto	"	"	132	3.9475	2.052.70

Tránsito Ing. Brian

6584	Benitez	"	"	16	3.8725	1.549.-
3659	La Rica	"	"	30	3.9475	1.579.-
6585	"	"	"	26	3.8725	1.742.63
6570	Bragado	"	"	176	3.9475	986.88
6577	"	"	"	"	3.9475	789.50
6574	P. Huergo	"	"	22	3.9475	2.368.50
6585	"	"	"	"	3.8725	681.56
6571	Ayarza	"	"	28	3.9475	2.960.63

Lanchas Ranales"La Maritima"

3721	Moquehua	"	"	35	4.1175	4.323.38
6583	Fauzon	"	"	13	4.0175	304.37
3721	Moquehua	"	"	35	4.1175	1.029.38

Al frente

63.144.53

31 de Diciembre de 1932

		del frente		\$	63.144.53
	<u>"Levi"</u>				
Contrato	3731 Moquehua	q. Norte s. 33.	115.000 kilo	ca 4.1175	4.735.13
"	"	" 34	95.000 "	" 4.1175	3.911.63
"	"	" 35	35.000 "	" 4.1175	1.441.13
	<u>"Mercurio"</u>				
6580	Benitez	" 10	64.959 "	" 4.0925	2.658.45
6567	P. Huergo	" 19	20.000 "	" 4.1175	823.50
6574	"	" 19	65.000 "	" 4.1175	2.676.38
6569	Warnes	" 63	40.000 "	" 4.1175	1.647.-
"	"	" 61	34.950 "	" 4.1175	1.439.07
	<u>"Sabina C"</u>				
6576	Asamblea	" 23			
3709	Salto	" 89			
6579	Comodoro Ty	" 22			
3721	Moquehua	" 27			
3696	La Niña	" 25			
6576	Achupallas	" 3			
3721	Moquehua	" 33			
6573	La Niña	" 28			
	Existencia al 31/12/32		95.377	" 4.1175	3.927.15
	<u>"Antonio C"</u>				
3721	Moquehua	" 30	95.000	" 4.1175	3.911.63
"	"	" 29	55.000	" 4.1175	2.264.63
3696	La Niña	" 22	30.000	" 4.0675	1.220.25
3721	Moquehua	" 25	70.000	" 4.1175	2.882.25
"	"	" 27	109.568	" 4.1175	4.511.46
	<u>"Parsona"</u>				
6582	Pragado	" 135	40.000	" 4.1175	1.647.-
6571	"	" 125			
6582	"	" 125			
6581	Chivilcoy	" 180			
6567	Ayarza	" 18			
6588	Henry Zell	" 11			
	Existencia al 31/12/32		35.547	" 4.1175	1.463.65
	<u>Lanchas Rios</u>				
	Rivadavia		289.622	" 4.1175	11.925.19
3726					
3713	Arenzo F		165.744	" 4.1175	6.824.51
	A la vuelta				\$ 123.054.54

31 de Diciembre de 1932

- de la vuelta

123.054.54

Flotante

351 Platon 735.884 kilos @ 4.1925 30.851.94
 351 Winborne 349.450 " @ 4.1925 14.650.69

Total Maiz Amarillo

168.557.17

Maiz Cuarentin

Transito Ing. Brian

Contrato 6587 Bragado @ Puerto # 190. 31.923 kilos @ 4.8975 1.563.43

Lancha Ramales

" Chileno "

3728 Chivilcoy @ Puerto # 186. 17.207 " @ 4.8175 828.95
 " " " 211 70.700 " @ 4.8175 3.405.97
 1288 Salazar " 21 85.000 " @ 5.0175 4.264.88
 6578 La Nina " 23 13.311 " @ 4.9675 661.32

Total Maiz Cuarentin

10.724.45

Erigo

Transito Puerto Madero

35008 25 de Mayo @ Puerto # 198 25.000 @ 5.11 1.277.50
 614 Pirvano " 59 45.000 @ 5.11 2.299.50
 " " " 62 45.000 @ 5.11 2.299.50
 " " " 65 45.000 @ 5.11 2.299.50
 9029 Passo " 3 30.000 @ 4.66 1.398. -
 620 25 de Mayo " 218 23.000 @ 5.11 1.175.30
 " " " 234 27.400 @ 5.11 1.400.14
 " " " 235 22.000 @ 5.11 1.124.20
 616 Corres " 18 30.000 @ 5.11 1.533. -
 " Agucénaga " 24 40.000 @ 5.11 2.044. -
 " " " 25 40.000 @ 5.11 2.044. -
 " Chenaut " 4 30.000 @ 5.11 1.533. -

Transito Ing. Brian

620 Larrea " 27 45.000 @ 5.005 2.252.25
 " " " 25 45.000 @ 5.005 2.252.25
 8281 Harnes " 81 40.000 @ 4.965 1.982. -

Transito Riachuelo

8280 9 de Julio " 53 24.834 @ 5.005 1.242.94

Transito Puerto Alsina

620 S. de Rosas " 60 30.000 @ 5.005 1.501.50

Lanchas Ramales

" Leonor y Albina

620 S. de R. al frente 29.658.58

179.281.62

31 de Diciembre de 1933

				del frente	7	29.658.581	179.281.62	
	620	O. de Rosas	@. Porta 77.37	45.000 kilo	.5.175			
	617	Mercedes	" 97	27.000 .				
	620	Edor. Vergarte	" 25	45.000 .				
		Existencia al 31/12/32			25.498.162		1.319.53	
		<u>"La Atlantica"</u>						
Tarros		<u>Deposito Riachuelo</u>		61.963.14	.5.175	3.206.59		
		<u>Depositos</u>						
		<u>Fiscal pila 99</u>						
	1364	Guido Spano	@. Porta 77 H.	74.086 .	.5.145	3.811.72		
		<u>Fiscal pila 101</u>						
	35008	25 de Mayo	@. Porta 77 106.	45.000 .	.5.145	2.315.25		
	615	Diamante	" 26.	68.108 .	.5.145	3.504.16		
		<u>Fiscal pila 102</u>						
	611	Pirovano	@. Porta 77 43.	45.000 .				
	"	"	" 46	45.161 .				
	"	"	" 59	90.000 .				
	"	"	" 54	45.000 .	.5.145	11.584.53		
		<u>Fiscal pila 103</u>						
	35008	Valdez	" 22	30.000 .	.5.145	1.543.50		
		<u>Fiscal pila 104</u>						
	616	Aguienaga	" 23	60.000 .	.5.145	3.087. -		
		<u>Riachuelo pila 2.</u>						
	8279	9 de Julio	@. Porta 77.32	26.049 .				
	8280	"	" 41	25.226 .				
	8279	"	" 29	25.520 .				
	"	"	" 34	25.700 .				
	8280	"	" 36	40.000 .				
	8279	"	" 36	5.754 .				
	"	"	" 29	51.305 .				
	8280	"	" 41	9.940 .				
		Existencia a) 31/12/32 -			147.531.138	.5.005	7.383.93	
		<u>Flotante</u>						
		33) Raport		91.502.18	.5.25	4.802.86		
		<u>Cotas trigo</u>						
		<u>Transito</u>						
		<u>Puerto Madero</u>						
	280	Santa Lucia	@. Porta 60	35.000 kilo	.9.1525	3.203.38		
	"	"	" 64	35.000 .	.9.1525	2.288.13		
		<u>De la muela</u>						
						5.491.511	251.500.26	

72.218.64

31 de Diciembre de 1932

					de la vuelta			
						5.491.517	251.500.26	
<u>Riachuelo</u>								
280	Santa Lucia	@. porte n° 60	20000.00	ca 9.05		1.801.-		
<u>Ingeniero Priou</u>								
282	Mercedes	" 146	100.000 "	" 9.05		9.005.-		
<u>Lanchas Rios</u>								
279	"Don Luis"		200.000 "	" 9.225		18.450.-		
283	"		100.000 "	" 9.175		9.175.-		
<u>"Don Santiago"</u>								
281	"		200.000 "	" 9.225		18.450.-		
284	"		120.000 "	" 9.235		11.070.-		
<u>"J. Costoso"</u>								
278	"		120.264 "	" 9.225		11.094.35		
<u>"Dona Rosa"</u>								
273	"		250.000 "	" 9.075		22.687.50		
<u>Deposito</u>								
<u>Fiscal pila 3068</u>								
192	Sampacho	@. porte n° 85						
"	"	" 79						
"	"	" 79						
"	"	" 85						
"	"	" 85						
Existencia al 31/12/32 - 71.805 "					" 8.87	6369.10		
<u>Fiscal pila 3075</u>								
200	Pulnes	@. porte n° 33	101.000 "	" 9.045		9.135.45		
	Maldes	" 93	70.000 "	" 9.045		6.331.50		
208	Newton	" 9	10.401 "	" 9.195		956.37		
38003	Parrancosa	" 11	14.719 "	" 9.045		1.331.33		
<u>Fiscal pila 3081</u>								
211	Cap. Sarmiento	" 71	79.951 "	" 9.195		7.351.49		
"	"	" 72	20.000 "	" 9.195		1.839.-		
<u>Fiscal pila 3086</u>								
230	Do. Fontona		100.048 "	" 9.195		9.199.41		
<u>Fiscal pila 3093</u>								
235	Do. Kuter		80.000 "	" 9.195		7.356.-		
<u>Fiscal pila 3096</u>								
234	Chacabuco	@. porte 80	20.000 "	" 9.195		1.839.-		
237	San Antonio	" 59	20.000 "	" 9.195		1.839.-		
239	Tuarez	" 171	18.706 "	" 9.195		1.720.02		
<u>Al frente</u>								
						162.492.03	251.500.26	

31 de Diciembre de 1932

					del frente		162.492.037 251.500.26	
<u>Fiscal pila 3107</u>								
256	Graf. Belgrano	a porte n° 124	42.100 kilo	.99.195		3.871.10		
"	"	" 129	30.000 "	.9.195		2.758.50		
"	"	" 119	127.900 "	.9.195		11.760.40		
<u>Fiscal pila 3108</u>								
260	Do. Fontana		100.000 "	.9.195		9.195.-		
<u>Fiscal pila 3111</u>								
272	Santa Coloma	" 2	100.000 "	.9095		9.095.-		
<u>Fiscal pila 3112</u>								
270	O'Higgins	" 8	26.023 "	.8.945		2.327.76		
14149	Sal de Mayo	" 6	42.000 "	.8.995		3.777.90		
"	"	" 7	60.000 "	.8.995		5.397.-		
<u>Fiscal pila 3113</u>								
28052	Lampacho	" 53	40.000 "	.9.195		3.678.-		
<u>Riachuelo pila 11</u>								
7006	Salto	" 41	100.000 "	.8.955		8.955.-		
239	Recibo en dep.		34.574 "	.9055		3.130.68		
276	Salto	" 67	30.000 "	.9005		2.701.50		
"	"	" 95	10.000 "	.9.005		900.50		
<u>Total fino</u>								230.040.37
<u>Avenida</u>								
<u>Tranvite Pto. Moreno</u>								
6016	Pehuajó	a porte 231	34.930 kilo	.38525		1.345.68		
10018	S. Enrique	" 35	49.000 "	.38525		1.887.73		
10019	Mosconi	" 24	20.000 "	.38525		770.50		
118	Cachari	" 92	26.759 "	.36725		982.72		
"	"	" 96	66.206 "	.36725		2.431.42		
<u>Targ. Grean</u>								
6018	C. Casares	" 175	4.824 "	.36475		176.32		
6013	"	" "	7.350 "	.36475		275.44		
"	Cambaceres	" 12	12.289 "	.		460.53		
"	C. Casares	" 143	34.381 "	.		1.284.68		
<u>Riachuelo</u>								
2046	Fauzón	" 14	9.016 "	.37475		337.87		
2047	"	" "	25.334 "	.36725		930.39		
6013	La Soñia	" 16	10.800 "	.37475		404.73		
2046	13 de Octubre	" 19	17.090 "	.37475		640.45		
<u>Lancha Ranales</u>								
<u>A la vuelta</u>								11.928.467 481540.63

31 de Diciembre de 1933

		de la muelta		\$	11.928.464	481.540.63
Contrato	<u>"Cira"</u>					
2046	Erasmundo	11.016 kilo	@ 3.9175		431.55	
"	12 de Octubre	@ porte 19	39.465 .	. 3.9175	1.546.04	
6013	La Sofia	" 14	20.331 .	. 3.9175	796.47	
2046	Fauzon	" 9	36.100 .	. 3.9175	1.414.32	16.116.74
<u>Total avena</u>						
<u>Cebada</u>						
<u>Trasito Ing. Brian</u>						
102	Sumland	@ porte 11	36.100 kilo	. 3.9475	1.425.05	
<u>Puerto Alsina</u>						
5003	P. Freyre	" 14	72.410 .	. 3.9475	2.858.35	
"	"	" 15	21.830 .	. 3.9475	861.74	
<u>Flotante</u>						
	ssj Wimborne		137.663 .	. 4.1925	5771.52	
<u>Total cebada</u>						
						10.916.69
<u>Centeno</u>						
<u>Trasito Riachuelo</u>						
5013	Curari	@ porte 17.	24.500 .	. 3.7475	918.14	
<u>Deposito Fiscal pila N° 4016</u>						
5012	Berutti	" 47	39.700 .	. 3.8875	1.543.34	
<u>Total centeno</u>						
						2.461.48
<u>Bolsas Vacias</u>						
<u>Deposito Puerto</u>						
	Sera maiz	17.485 bolsas		. 0.0925	1.617.36	
	" Trigo	3.914 .		. 0.115	450.11	
	" Avena	18.039 .		. 0.10	1.803.90	
	" Cebada	11.525 .		. 0.10	1.152.50	5.023.87
<u>Total existencias Buenos Aires</u>						516.059.41
<u>Existencias Sucursal Bahia Blanca</u>						
Contrato	5	Trasito	45.390 kilo			
	9		358.696 .			
	16		120.472 .			
	19		50.000 .			
	21		53.678 .			
	20000		339.701 .			
	20001		428.545 .			
	20007		525.776 .			

31 de Diciembre de 1932

		del frente					
Contrato	20.008	45.000 kilo					
	20009	40.000 "					
	20010	41.000 " =	1.648.258 kilr	+ 5.07		83.566.68	
5	Elevador	181.529 kilo					
7		133.539 "					
8		45.090 "					
20.000		90.308 " =	450.466 "	, 4.59		20.676.39	
5	35/ Chemisto	308.753 "					
7	"	90.791 "					
19	"	27.429 "					
6	"	88.694 "					
7	"	65.598 "					
9	"	252.239 "					
20001	"	332.012 "					
20007	"	183.354 " =	1.348.870 "	, 5.15		69.466.80	
2	Planchadas	21.709 "				173.709.87	
5		53.005 "					
20001		102.571 "					
20007		171.326 "					
20010		40.622 " =	289.233 "	, 5.-		19.461.65	193.171.52
		Arenda					
5000	Transito		107.006 "	, 3.87		4.141.13	
5004			26.299 "	, 3.87		1.017.77	
5012			9.510 "	, 3.87		368.04	
"			134.188 "	, 3.87		5.193.07	
5013			67.745 "	, 3.87		2.621.73	
5027			20.979 "	, 3.87		811.88	
5029			41.745 "	, 3.97		1.573.78	
5033			38.429 "	, 3.80		1.487.20	
5035			54.835 "	, 3.97		2.067.28	
5037			217.474 "	, 3.77		8.198.77	
20.000			93.712 "	, 3.87		3.626.65	
5000	Elevador	157.095 kilo					
5001		23.132 "					
5002		170.706 "					
5004		40.359 "					
5011		146.853 "					
5012		164.501 "					
		A la vuelta					
						31.197.304	193.171.52

31 de Diciembre de 1932

		Cebada		del frente		17793.67	329.361.83
Contratos	10000	Elevador	37.532 kilo				
	10001		173.405 "				
	10002		160.597 "				
	10003		6.656 "				
	10005		39.822 "				
	10009		59.842 "				
	10010		38.327 "				
	10011		20.873 "				
	10012		156.478 "				
	10015		67.864 "				
	10019		70.827 "				
	10020		100.364 "				
	10018		49.919 "				
	10024		76.030 "				
	10031		100.045 "				
	10035		119.254 "				
	20001		484.335 = 1.762.170 kilo	4.409		72.072.75	
		35/ Chemisto					
	10005		23.308 kilo				
	10008		60.249 "				
	10011		35.662 "				
	10014		38.670 "				
	10019		79.181 "				
	10024		40.828 "				
	10027		10.163 "				
	20001		55.152 "				
	20006		35.930 = 379.142 kilo	4.25		16.113.53	
	20001	Manchada	7.022 "				
	20007		28.739 = 35.761 kilo	4.-		1.430.44	107.410.39
		Centeno					
	17000	transito		16.599 "	3.87	642.38	
	17001	Elevador	53.557 "				
	20001		14.630 = 68.187 "	3.89		2.652.47	3.294.85
		Lino					
	15000	35/ Chemisto		18.501 "	9.05	1.674.34	
	15001	"		57.512 "	9.15	5.262.34	6.936.68
		Bolsas vacias					
		Para Avona	40.395 bolsos	0.10		4.039.50	
		A la usella				4.039.50	447.003.75

31 de Diciembre de 1932

	de la vuelta			4039.50	447.003.75
para Erigo	8.622	bolesas	ca 0.10	862.20	
" bebida	33.385		. 0.10	3.338.50	
" Centeno	1.123		. 0.10	112.30	8.352.50
<u>Total existencias Sucursales Bahía Blanca</u>					<u>455.356.25</u>

Existencias Sucursales Rosario
Maiz Amarillo
En Transito

Contrato	4134	a. porte 40 33	80.000 kilos	ca 3.90	3.120 -
"	173	" 35	90.000 "	. 3.90	3.510 -
	4173	" 38	100.000 "	. 3.90	3.900 -
	4153	" 84	65.000 "	. 3.90	2.535 -
	4173	" 41	40.000 "	. 3.90	1.560 -
	4149/185	" 52	125.000 "	. 3.90	4.875 -
	4185	" 53	20.000 "	. 3.90	780 -
	4161	" 57	60.000 "	. 3.90	2.340 -
"	"	" 60	65.000 "	. 3.90	2.535 -
	4188/203	" 47	110.000 "	. 3.90	4.290 -
	4199	" 122	110.000 "	. 3.90	4.290 -
	4185/210	" 62	45.000 "	. 3.90	1.755 -
	4119	" 202	20.000 "	. 3.90	780 -
"	"	" 210	35.000 "	. 3.90	1.365 -
	4203	" 49	45.000 "	. 3.90	1.755 -
	420/17	" 65	90.000 "	. 3.90	3.510 -
	4161	" 66	20.000 "	. 3.90	780 -
	4236	" 32	65.000 "	. 3.90	2.535 -
	4123/226	" 265	45.000 "	. 3.90	1.755 -
	4217	" 67	45.000 "	. 3.90	1.755 -
	4142	" 98	45.000 "	. 3.90	1.755 -
	4089	" 101	45.000 "	. 3.90	1.755 -
	4143	" 91	45.000 "	. 3.90	1.755 -
	4160	" 19	10.000 "	. 3.90	390 -
	4139	" 50	55.000 "	. 3.90	2.145 -
	4173	" 42	10.000 "	. 3.90	390 -
	4179	" 17	45.000 "	. 3.90	1.755 -
	4178	" 46	15.000 "	. 3.90	585 -
"	"	" 47	45.000 "	. 3.90	1.755 -
	4197	" 23	45.000 "	. 3.90	1.755 -
<u>Al frente</u>					<u>63.765 -</u>

31 de Diciembre de 1932

		<u>Maiz Amarillo del frente</u>			
contrato	4143	C. porte 495	10.000 dls	3.90	63.765.-
	4179	19	45.000	3.90	390.-
	4179	20	10.000	3.90	1.755.-
	4178	52	135.000	3.90	390.-
	4211	64	65.000	3.90	5.265.-
	4197/205	25	35.000	3.90	2.535.-
	4200	54	45.000	3.90	1.265.-
	4142	124	30.000	3.90	1.755.-
	4211	66	125.000	3.90	780.-
	4206	97	65.000	3.90	4.965.-
	4203	50	45.000	3.90	2.535.-
	4178	59	65.000	3.90	1.755.-
	4132/207	7	90.000	3.90	2.535.-
	4202	36	55.000	3.90	3.510.-
		<u>Maiz Cuarentin</u>			
	4163	33	39.000	5.05	2.145.-
	4193	51	45.000	5.05	1.969.50
	4186	80	30.000	5.05	2.272.50
	4193	53	33.000	5.05	1.515.-
	4204	94	52.000	5.05	1.666.50
	4198	120	50.000	5.10	2.626.-
		<u>Maiz Amarillo</u>			
	4177	82	20.000	3.90	2.550.-
	4211	67	65.000	3.90	780.-
	4214	22	45.000	3.90	2.535.-
	4178	63	65.000	3.90	1.755.-
	4206	99	85.000	3.90	2.535.-
	81030	15	83.000	3.90	3.315.-
	4151	626	45.000	3.90	3.237.-
	4194	71	25.000	3.90	1.755.-
	4091	440	45.000	3.90	975.-
	4151	627	50.000	3.90	1.755.-
	4130	146	35.000	3.90	1.950.-
	4219	150	96.000	3.90	1.365.-
	4209	36	37.000	3.90	3.744.-
	4168	40	16.000	3.90	1.443.-
	4175	41	25.000	3.90	624.-
	81001	15	30.000	3.90	975.-
		<u>A la vuelta</u>			1170.-
					137.957.50

31 de Diciembre de 1932

Maiz Amarillo de la muela

Contrato	4150	@ porte 8° 27	40000 Kilo	3.90	137.957.50	
	4218/20	"	76 115.000	3.90	1.560.-	
	4194	"	77 74.000	3.90	4.485.-	
	4229	"	78 55.000	3.90	3003.-	
	4194	"	82 60.000	3.90	3.145.-	
	4229	"	83 214.000	3.90	2.340.-	
	4218/30	"	161 53.000	3.90	8.346.-	
	4091	"	444 45.000	3.90	2067.-	
	"	"	446 65.000	3.90	1.755.-	
	4186/66	"	629 45.000	3.90	2.535.-	
	4166	"	631 20.000	3.90	1.755.-	
	4186	"	455 45.000	3.90	780.-	
	4181/4313	"	457 135.000	3.90	1.755.-	
	4216	"	233 90.000	3.90	5.265.-	
	4209	"	37 30.000	3.90	3.510.-	
	4175	"	45 35.000	3.90	1.170.-	
	4187	"	454 45.000	3.90	1.365.-	
	4209	"	41 25.000	3.90	1.755.-	
	4227	"	50 15.478	3.90	975.-	
					603.64	185.127.14

En Deposito

Elevador 26 Lillas s/p 649	33.494.
" " Lillas " "	389.700.
Seccion 4?	278-2.262.397.
Embarcadero Davis	647-2.514.267.
San Nicolas A	450-4.174.085.
" " 2° " "	3.475.294.
	<u>12.869.237 Kilo</u>
	3.98 1/2
	513.839.09

Maiz Cuarentini

Seccion 4? Lillas s/p 278-	3.040.
San Nicolas A " " 450-	59.356.
	<u>62.396 Kilo</u>
	5.18 1/2
	3.235.23

Maiz Blanco

Elevador 26 Lillas s/p 649	677.557.
Embarcadero Davis	647 383.068.
Seccion 4?	278 133.472.
	<u>1.194.097 Kilo</u>
	3.98 1/2
	47.584.76

A bordo

Amarillo s/p Remea	2.659.000.
Blanco s/p " "	300.000.
	3.98 1/2
	122.354.65
Al frente	686.013.73
	185.137.14

31 de Diciembre de 1932

		del frente			686.013.734	185.127.14
Amarillo ssj Fishpool	1.805.861 kilo					
Blanco	300.000					
	<u>2.105.861 kilo</u>		4.13 1/2	87.077.35		
Amarillo ssj Darius	<u>3.259.296</u>		4.13 1/2	134.771.89	907.862.97	
<u>Grigo</u>						
<u>En tránsito</u>						

Contrato	50067	2. portó 147-	90.000 lbs.	. 4.95	4.455 -	
	50069	" 67-	5.000	. 4.95	2.475.00	
	50005	" 54-	90.000	. 4.95	4.455 -	
	50002	" 43.	45.000	. 4.95	2.227.50	
	50074	" 25.	65.000	. 4.95	3.217.50	
	50070	" 46.	60.000	. 4.95	2.970 -	
	50002	" 65.	45.000	. 4.95	2.227.50	
	50069	" 72.	45.000	. 4.95	2.227.50	
	50080	" 53.	45.000	. 4.95	2.227.50	
	50080	" 68.	101.000	. 4.95	4.999.50	
	50084	" 97.	65.000	. 4.95	3.217.50	
	50002	" 71.	20.000	. 4.95	990 -	
	50083	" 52.	65.000	. 4.95	3.217.50	
	50093	" 39.	45.000	. 4.95	2.227.50	
	50071/76	" 72.	100.000	. 4.95	4.950 -	
	50085	" 25.	90.000	. 4.95	4.455 -	
	50085	" 27.	60.000	. 4.95	2.970 -	
	50082	" 189.	90.000	. 4.95	4.455 -	
	50087/98	" 56.	90.000	. 4.95	4.455 -	
	50089	" 58.	40.000	. 4.95	1.980 -	
	50071	" 108	90.000	. 4.95	4.455 -	
	50098	" 61	90.000	. 4.95	4.455 -	
	50094	" 30	20.000	. 4.95	990 -	
	50102	" 79	40.000	. 4.95	1.980 -	
	50101	" 59	45.000	. 4.95	2.227.50	
	50107	" 70	40.000	. 4.95	1.980 -	
	50097/105	" 86	110.000	. 4.95	5.445 -	
	50105	" 87	45.000	. 4.95	2.227.50	
	50110	" 62	20.000	. 4.95	990 -	
	50107	" 72	60.000	. 4.95	2.970 -	
	50091	" 96	135.000	. 4.95	6.682.50	
	50104	" 96	45.000	. 4.95	2.227.50	

A la usella 98802 - 1092.990.11

31 de Diciembre de 1935

Trigo - de la muela

98.802. - # 1.092.990.11

En tránsito

Contrati	50082	@ parte 212	105.000 lb.	4.95	5.197.50	
	50105	" 93	82.000 "	4.95	4.108.50	
	50102	" 21	60.000 "	4.95	2.970. -	
	50100	" 105	110.000 "	4.95	5.445. -	
	50107	" 235	60.000 "	4.95	2.970. -	
	50103	" 68	90.000 "	4.95	4.455. -	
	50127	" 47	155.000 "	4.95	7.672.50	
	50116	" 80	45.000 "	4.95	2.227.50	
	50101	" 63	45.000 "	4.95	2.222.50	
	50112	" 112	65.000 "	4.95	3.217.50	
	50069/100	" 108	45.000 "	4.95	2.227.50	
	50100	" 107	90.000 "	4.95	4.455. -	
	50118	" 52	45.000 "	4.95	2.227.50	
	50120	" 69	110.000 "	4.95	5.445. -	
	50113/23	" 71	90.000 "	4.95	4.455. -	
	50098	" 73	45.000 "	4.95	2.227.50	
	50117	" 241	60.000 "	4.95	2.970. -	
	50109	" 63	100.000 "	4.95	4.950. -	
	50112	" 402	80.000 "	4.95	3.960. -	
	50111	" 111	50.000 "	4.95	2.475. -	
	50128	" 19546	45.000 "	4.95	2.227.50	
	80006	" 16	20.000 "	4.95	990. -	

En depósitos Nuevo

Elevador 26 Pelos (p. 649-1.058.032 lb)

" " " 275- 685.352 "

" " " 410- 365.790 "

2.109.174 librs . 503/2

106.196.91

A bordo

ss/ Nemea 400.000 " . 518 1/2 20.791.85

ss/ Fishpool 1.100.000 " . 518 1/2 57.035. - 362.421.76

Cebada

En tránsito

70008 @ parte 110213- 20.000 lb. . 3.80 760. -

" " 324- 39.000 " . 3.80 1.482. -

70007 " 132- 40.000 " . 3.80 1.520. - 3.762. -

Avena A bordo

ss/ Nemea 207.790 lb. . 393 1/2 8.176.57

Al frente

1.467.350.44

31 de Diciembre de 1933

Lino		del frente			1.467.350.44
<u>En tránsito</u>					
60036	P. porte n° 56	9.000 m.	9.-	810.-	
60060	" 45	36.000 "	9.-	3.240.-	
60061	" 101	46.000 "	9.-	4.140.-	
60062	" 32	29.000 "	9.-	2.610.-	
60058	" 15	57.000 "	9.-	5.130.-	
60876	" 20	16.000 "	9.-	1.440.-	
60856	" 160	63.000 "	9.-	5.670.-	
60880	" 21	29.000 "	9.-	2.610.-	
60058	" 16	43.000 "	9.-	3.870.-	
60018	" 23	14.000 "	9.-	1.260.-	
60869	" 163	42.000 "	9.-	3.780.-	
60865	" 28	15.000 "	9.-	1.350.-	
"	" 29	20.000 "	9.-	1.800.-	
60027	" 55	20.000 "	9.-	1.800.-	
60037	" 57	20.000 "	9.-	1.800.-	
60873	" 23	60.000 "	9.-	5.400.-	
60869	" 187	42.000 "	9.-	3.600.-	
60073	" 88	40.000 "	9.-	3.600.-	
60038/40	" 63	120.000 "	9.-	10.800.-	
60873	" 26	20.000 "	9.-	1.800.-	
60029	" 65	54.000 "	9.-	4.860.-	
60068	" 234	60.000 "	9.-	5.400.-	
60019	" 23	41.000 "	9.-	3.690.-	
60873	" 28	12.000 "	9.-	1.080.-	
60878	" 64	25.000 "	9.-	2.250.-	
60068	" 240	40.000 "	9.-	3.600.-	
60050	" 64	40.000 "	9.-	3.600.-	
60035	" 13	20.000 "	9.-	1.800.-	
<u>En depósito viejo</u>					
Embarcadero Davis	pilas (ep. 647-	145.813 m.			
Seccion 41	" " 278-	638.064.			
Spencer	" " 19.	1.153.555.			
San Nicolás A	" " 450.	900.365.			
" " 27	" " "	23.424.			
		<u>2.861.221 m.</u>	9.-	259.941.92	
<u>En depósito nuevo</u>					
<u>A la uelleta</u>					
				352.731.92	1.467.350.44

31 de Diciembre de 1932.

de la muelta				
Embarcadero Davis pilas s/p 647	216.000 kilo			
Sección 4°	278 1.079.796			
San Nicolás A	450 570.377			
" " B	450 987.638			
	<u>2.853.701 kilo</u>	4 9.08 1/2	259.258.73	
<u>a bordo vieja</u>				
ssj Temen	944.537			
" Nuevo	346.031 = 1.290.571 kilo	9.23 1/2	119.184.23	
ssj Fishpool	570.007	9.23 1/2	52.640.14	
ssj Darius	278.018	9.23 1/2	25.674.96	8.09.489.98
<u>Bolsas vacias</u>				
Para Maiz Elevador 26	12.613 Bolsas			
Sección 47	89.539			
San Nicolás	10.798			
	<u>112.950 Bolsas</u>	0 0.09125	10.306.69	
Para Trigo Elevador 26	10.190 Bolsas			
Sección 47	7.521			
	<u>17.711 Bolsas</u>	0.12 1/2	2.213.88	
Para Avena Sección 47	3.691	0.10	369.10	12.889.67
	<u>Total Sucursal Rosario</u>			2.289.730.09

Resumen

Existencia Buenos Aires \$ 516.059.41

A agregar

Reclamos @ Seguros pendiente \$ 6.051.18

Estibaje : 118. - " 6.169.18

\$ 522.228.59

A deducir

Gastos Embarques \$ 1.114.92

Gastos Generales 51.14

Fletes 24.867.63

Gastos Contos Mercaderias 378.80

Recibidores 4.522.09

Sellado Exportación 399.25

Contratos a pagar 171.038.26 202.372.09 \$ 319.856.50

Existencia Bahia Blanca \$ 455.356.25

A Deducir

Gastos Generales \$ 2.666.40

Al frente \$ 2.666.40 \$ 455.356.25 \$ 319.856.50

31 de Diciembre de 1932

del frente	\$ 2.666.40	\$ 455.356.25	\$ 319.856.50
Gastos compras	190.20		
Recibidores	5.846.26		
Contratos a pagar	182.395.56	191.098.42	264.257.83
Existencia Sucursal Rosario		\$ 2.289.730.09	
<u>A. Agregar</u>			
Estibaje proporcion seguro	\$ 2.531.45		
Gastos Embarque	10.450.38		
Aduana " derechos	3.767.01	16.738.74	
		\$ 2.306.468.83	
<u>A deducir</u>			
Derechos de Puerto a pagar	\$ 44.817.65		
Recibidores a pagar	10.908.78		
Contratos a pagar	128.955.84		
F. C. C. Cordoba flete	5.570.79		
F. C. Rosario Mts Belgiano	24.468.78		
F. C. Cia General P. O.	19.242.65		
F. C. Central Argentina	70.886.57		
Jacobo Peuser hda	60.70		
Cia de Artes Graficas	22.-		
Calle y Fala (Imprenta)	947.-		
A. A. Antognazzi	70.30		
Enrique Fougi	184.20		
Severo J. Fernandez	2.474.82		
Soc. An. Puerto San Nicolás	4577.85		
" " Electricidad Rosario	1.793.60		
Cia Teleg. Celos Nacionales	248.-		
Mts J. Niengreen (Com. Fictas)	639.12	315.869.65	1.990.599.18
			\$ 2.574.713.51
<u>A deducir</u>			
Giro y debito efectuado en 1932 ref. mercaderia en existencia			598.930.11
<u>Total existencia neta</u>			\$ 1.975.793.40
<u>Bancos varios</u>			
Banco Anglo Sud Americano	Saldo de este día		861.55
Banco Avellaneda			693.30
Banco de la Nación Argentina			2.759.50
Banco de la Provincia de P. O.			2.084.92
Banco de Londres y América del Sud			2.479.25
<u>De la vuelta</u>			8.878.42 \$ 1.975.793.40

31 de Diciembre de 1932

de la uicelta		\$ 8875.42	\$ 1.975.793.40
The Royal Bank of Canada	Saldo de esta cta	859.69	
Ernesti Cornquist		400.94	10.139.05
<u>Acciones y Títulos</u>			
2 acciones del Mercado a Término de Buenos Aires N° 1163130		30.000.-	
1 " del Mercado General de Productos Nacionales N° 32 Rosario		23.000.-	53.000.-
<u>Caja</u>			
Existencia en caja			20.48
<u>Cuentas Corrientes</u>			
Accionistas	Saldo de esta cta	500.000.-	
M. Q. Lovozzari		15.530.67	
Antonio Lopez		638.12	
Antonio Lopez cuenta Especial		9.700.-	
Rosario cuenta General		283.421.63	
Lampert		3.244.95	
Sucursal Bahía Blanca		84.813.15	
" Rio Cuarto		425.52	
Mario Wormann		468.30	
Garanticos		1.300.-	899.642.34
<u>Títulos en Garantía</u>			
Título de la Provincia de P. O.			105.000.-
Impuesto Renta Comercio e Industria (3.ª categoría)			
Saldo de esta cuenta			734.12
M. a C. Cuenta Diferencias			
Saldo de esta cuenta			2030.-
M. a C. Cuenta Margenes			
Saldo de esta cuenta			150.400.-
<u>Muebles y Utiles</u>			
Existencia 1931. estimada en			1.-
<u>Construcciones e Instalaciones</u>			
Saldo de esta cuenta			60.000.-
Dirección General de Rentas de Provincia de P. O.			
Saldo de esta cuenta			75.000.-
Totales del Activo			\$ 3.331.760.39
<u>Cuentas Corrientes</u>			
Cuentas Particulares	Saldo de esta cta	24.356.88	
Cuentas Pendientes Formas			
Via: General F. O. de la Provincia	\$ 499.72		
Al frente	\$ 499.72	24.356.88	

31 de Diciembre de 1932

del frente	\$ 499.72	\$ 24.356.88
Manuel Saleji saldo	107.50	
J. A. Capia	123.10	
B. Colanoni	55.-	
Pedro Giscay	132.33	
Nicolás Maglio	117.-	
Deposito Fideles	1007.01	
Selender & C	100.-	
José Guerrero	80.-	
L. Goldenberg & C	100.-	
C. A. Mignaceo	890.-	
Carelli & C	20.-	
José Badano	20.-	
F. Dominguez	97.56	
Cagnasso Milone	1356.50	4.705.73
<u>Bancos Varios Nulo</u>		
Gorin Fernandez		260.96
Carlos Fescina		36.10
José Fidalgo		145.14
Moore Sr. Lucas		56.74
José Roba Lopez		1.284.05
Sucursal Bragado		4.757.46
Sucursal Tehuaji		1.410.23
Sucursal Pergamino		49.414.35
Sucursal 25 de Mayo		3.300.-
José W. von Wittberg		226.64
Vapores Varios		1.154.92
André & P. A. Cia Balance		1.512.339.42
<u>Bancos Varios</u>		1.603.438.61
Banco Francés del Río de la Plata		117.065.95
Banco Francés del Río de la Plata Cia Especial		105.000.-
Banco Francés e Italiano		43.519.34
The First National Bank of Boston		184.656.38
<u>Capital</u>		
100 cien acciones de \$ 5.000 integradas	500.000.-	
100 " " " \$ 5.000.-	500.000.-	1.000.000.-
<u>Reservas</u>		
Saldo de esta cuenta		70.000.-
<u>Depositantes de título en Garantía</u>		
A la vuelta		3.123.680.28

31 de Diciembre de 1932

de la multa			\$ 3.123.680.28
Saldo de esta cta.			105.000 -
<u>Impuestos Cuenta Transitoria</u>			
Saldo de esta cta.			19.911.28
<u>Impuestos Corredores</u>			
Saldo de esta cta.			50.17
<u>Impuestos Renta</u>			
Saldo de esta cta.			211.81
<u>M. & C. Cuenta General</u>			
Saldo de esta cta.			607.11
<u>Ganancias y Perdidas</u>			
Saldo de esta cta.			82.299.74
<u>Total del Pasivo</u>			\$ 3.331.760.39
<u>Cuenta de Ganancias y Perdidas</u>			
Por Saldo del 4º ejercicio	\$	2.123.23	
• <u>Exportación</u>			
Saldo utilidad transferido		598.287.68	\$ 600.410.91
a <u>Gastos Administracion</u>			
gastos habidos, durante este ejercicio		473.783.13	
• <u>Intereses</u>			
los abonados, durante este ejercicio		29.328.04	
• <u>Construcciones e Instalaciones</u>			
Amortizado		15000. -	
• <u>Saldo</u>			
Utilidad neta		82.299.74	
<u>S. E. O.</u>	\$	600.410.91	\$ 600.410.91
<u>Activo y Pasivo</u>			
<u>Acciones y Titulo</u>		53000. -	
<u>Bancos Foris</u>		10.139.05	
<u>Caja</u>		20.48	
<u>Titulos en Garantia</u>		105.000. -	
<u>Impuesto Renta Comercio e Industria (3ª Categoría)</u>		734.12	
<u>M. & C. Cuenta Diferencias</u>		2.030. -	
<u>M. & C. Cuenta Margenes</u>		150.400. -	
<u>Muebles y Utiles</u>		1. -	
<u>Construcciones e Instalaciones</u>		60.000. -	
<u>Al frente</u>	\$	381.324.65	

31 de Diciembre de 1932

<i>del frente</i>			
	<i>Dirección General de Rentas de la Provincia de P. Q.</i>	#	381.324.65
	<i>Exportación</i>		75.000 -
	<i>Bancos Varios</i>		1.975.793.40
	<i>Cuentas Corrientes</i>		2432.118.05
	<i>Capitas</i>		450.241.67
	<i>Reservas</i>		703.796.27
	<i>Deposítantes de Título en Garantía</i>		1000.000 -
	<i>Impuestos Cuenta Transitoria</i>		70.000 -
	<i>Impuestos Corredores</i>		105.000 -
	<i>Impuestos Renta</i>		19.911.28
	<i>M. C. Cuenta General</i>		50.17
	<i>Ganancias y Perdidas</i>		211.81
			607.11
			822.99.74
		#	2.432.118.05 / 2.432.118.05

J. C. u. S.

[Handwritten signature]

[Handwritten signature]

31 de Diciembre de 1933

Inventario General de La Plata Cereales C^o. S. A. (Compania de Cereales La Plata S. A.) en el dia, de la fecha en su 6^o ejercicio a saber Mercaderias

Existencias Sucursal Rosario

Maiz En Transito

Contrato	3462	eporde	62.	2.275 kilo	07432½	98.39
	3524	"	12.	65.000 "	.432½	2.811.25
	3493	"	47.	15.840 "	.432½	685.08
	3432	"	78.	65.000 "	.432½	2.811.25
	3484	"	80.	80.000 "	.432½	3.460 -
	3475	"	22.	95.000 "	.432½	4.108.74
	3443	"	34.	105.000 "	.432½	4.541.25
	3484	"	85.	120.000 "	.432½	5.190 -
	3516	"	45.	45.000 "	.432½	1.946.25
	3475	"	23.	5.000 "	.432½	216.25
	3433	"	1071.	26.736 "	.432½	1.156.33
	3427	"	36.	25.000 "	.432½	1.081.25
	3440	"	21.	90.000 "	.432½	3.892.50
	3523	"				
	3435	"	143.	3.042 "	.432½	1.315.7
	3485	"	6.	50.000 "	.432½	2.162.50
	3506	"	24	33.000 "	.432½	1.427.25
	3446	"	800	45.000 "	.432½	1.946.25
	3492	"	1216	45.000 "	.432½	1.946.25
	3486	"	26.	100.000 "	.432½	4.325 -
	3446	"	803.	90.000 "	.432½	3.892.50
	3446	"	804	90.000 "	.432½	3.892.50
	3492	"	1.217.	120.000 "	.432½	5.190 -
	3498	"	79.	65.000 "	.432½	2.811.25
	3498	"	83.	35.000 "	.432½	1.513.75
	3505	"	167	24.315 "	.432½	1.051.62
	3521	"	53	125.000 "	.432½	5.406.25
	3521	"	54	75.000 "	.432½	3.243.75
	3449	Blanco	11.	34.018 "	.432½	1.471.28
	3449	"	932.	134.712 "	.432½	5.826.29
	3355	Guarentin	175.	24.790 "	.4.65	1.152.74
	3479	"	119.	20.000 "	.4.65	930 -
	3456	"	26.	65.000 "	.4.65	3.022.50
	3355	"	195	80.480 "	.4.65	3.742.32
	3461	"	62.	13.512 "	.4.65	628.31
		Al frente				87712.42

31. de Diciembre de 1933

		del frente							
haber	Contratos	3487	cuarentin	Oponte	33.	30.488 kilos	4.65	87.912.42	
		3469	"	"	73.	50.352	4.65	1.417.69	
		3456	"	"	32.	40.000	4.65	2.341.37	
		3493	"	"	47.	49.160	4.65	1.860.-	
		3456	"	"	33.	40.000	4.65	2.285.94	
		3507	"	"	67.	20.000	4.65	1.860.-	
		3435	"	"	143.	1.912	4.65	930.-	
								88.917	98.496.33
<u>En Deposito</u>									
			Amarillo Elev	26 Silos	309.	21.700 kilos			
				filas		149.460			
			Emb. Davis		159.	257.653			
			hal. Cer.	filas	81.	47.287			
				filas		9.359.780			
			San Ric.		108.	9.130.621	4.41	836.422.69	
			cuarentin Elev	26 Silos	309.	91.191			
				Deca 47 Sila	292.	124.447	4.73 1/2	10.210.46	
			Blanco San Ric.	Sila	108.	26.041	4.41	1.148.40	847.781.55
<u>A Bordo</u>									
			Amarillo	Sy Grafalgar		2.713.931 kilos	4.53	123.941.07	
			"	Sy Sinderby		2.064.430	4.53	93.518.68	
			cuarentin	Sy in		250.250	4.85 1/2	12.149.64	
			Amarillo	Sy Blaudracengie		2.210.171	4.53	100.125.28	
			"	Sy Hedrun		580.580	4.53	26.300.27	
			"	Sy Aludra		1.835.400	4.53	83.143.62	
			"	Sy M. de Larrinaga		2.082.903	4.53	94.355.51	532.534.07
<u>Erigo</u>									
	Contratos	51015	Oponte	15		20.000 kilos	5.67 1/2	1.135.-	
		51019	"	72		15.375	5.67 1/2	872.53	
		51015	"	19		40.000	5.67 1/2	2.270.-	
		51021	"	36		55.000	5.67 1/2	3.121.25	
		50001	"	31		45.000	5.67 1/2	2.553.75	
		50012	"	62		45.000	5.67 1/2	2.553.75	
		50019	"	107		20.000	5.67 1/2	1.135.-	
		50011	"	58		110.000	5.67 1/2	6.242.50	
		50003	"	33		80.000	5.67 1/2	4.540.-	
		50008	"	59		20.000	5.67 1/2	1.135.-	
		50020	"	33		90.000	5.67 1/2	5.107.50	
		50017	"	27		10.000	5.67 1/2	567.50	
								31.233.78	1.478.811.95
<u>A la vuelta</u>									

31 de Diciembre de 1933

		de la muela				31.233.78 / 1.478.811.95	
Contratos	50001	aportó	39 10.000 dls	5.67 1/2	567.50		
	50018	"	126 105.000	5.67 1/2	5.958.75		
	50019	"	61 270.000	5.67 1/2	15.332.50		
	50011	"	61 270.000	5.67 1/2	15.332.50		
	50019	"	133 20.000	5.67 1/2	1.135 -		
	50020	"	40 10.000	5.67 1/2	567.50		
	50022	"	5 20.000	5.67 1/2	1.135 -		
	50011	"	62 270.000	5.67 1/2	15.322.50		
	50003	"	41 135.000	5.67 1/2	7.661.25		
	50011	"	65 65.000	5.67 1/2	3.688.75		
	50003	"	45 40.000	5.67 1/2	2.270 -		
	50012	"	86 20.000	5.67 1/2	1.135 -		
	50018	"	146 85.000	5.67 1/2	4.823.75		
	10	"	42 65.000	5.67 1/2	3.688.75		
	10	"	46 45.000	5.67 1/2	2.553.75		
	4	"	20 150.000	5.67 1/2	8.512.50		
	51020	"	149 25.500	5.67 1/2	1.447.13		
	51018	"	425 70.000	5.67 1/2	3.972.50		
	16	"	30 45.000	5.67 1/2	2.553.75		
	17	"	40 55.000	5.67 1/2	3.121.25		116.670.91
<u>En Deposito</u>							
		viejo Elev. 26 Silos 309. 467.730.					
		La P. Cer 51. 1.521.757.					
		San Dic. Silas 108 - 201.713. -2.191.200.16		5.76	126.213.12		
		Nuevo Elev 26. Silo 309 - 227.900.					
		La P. Cer. Silas 81 - 11.790. - 239.690.		5.76	13.806.14		140.019.26
<u>A. Bordo</u>							
		Nuevo ss/ Alindery 500.000.		5.88 1/2	29.425 -		
		viejo ss/ Aludra 482.000.					
		Nuevo ss/ id 500.000. 982.000.		5.88 1/2	57.790.70		87.215.70
<u>Lino En Transito</u>							
Contratos	60019	aportó	9 60.000.	11.65	6990 -		
	60019	"	38 20.000.	11.65	2.330 -		
	60021	"	75 17.850.	11.65	2.079.53		
	60005	"	34 20.000.	11.65	2.330 -		
	60075	"	1023 20.000.	11.65	2.330 -		
	60021	"	17 20.000.	11.65	2.330 -		
	60031	"	83 20.000.	11.65	2.330 -		
	60062	"	1072 15.232.	11.65	1.774.53		
<u>Al frente</u>						22.494.06	1.822.717.82

31 de Diciembre de 1933

				del frente	#	22.494.067	1822717.82
Contrato	60023	exporte	74	39.000 kilos	711.65	4.543.50	
	60070	"	163	50.000 "	11.65	5.825. -	
	80041	"	140	14.020 "	11.65	1.633.33	
	80024	"	145	30.000 "	11.65	3.495. -	
	80006	"	148	40.000 "	11.65	4.660. -	
	80043	"	123	60.000 "	11.65	6.990. -	
	80037	"	102	90.000 "	11.65	10.485. -	
	80006	"	163	20.000 "	11.65	2.330. -	
	80039	"	40	20.000 "	11.65	2.330. -	
	80048	"	125	100.000 "	11.65	11.650. -	
	80043	"	125	40.000 "	11.65	4.660. -	
	80044	"	36	40.000 "	11.65	4.660. -	
	80033	"	37	40.000 "	11.65	4.660. -	
	80033	"	12	40.000 "	11.65	4.660. -	
	80002	"	40	60.000 "	11.65	6.990. -	
	80049	"	41	40.000 "	11.65	4.660. -	106.725.89
				<u>En Deposito</u>			
		Beca 4' kilos 292.		615.625.			
		ha l. ber	81.	96.740.			
		San Die	108.	1.011.831.	1.723.699.16	411.72 1/2	202.276.07
				<u>A. Gordo</u>			
		Nuevo 351 Ainderby		2.632.160.40	11.875	312.569. -	
		Tiejo 351 blom MacKenzie		50.000.			
		Nuevo 351		658.710.	708.710 kilos	11.875	84.159.31
		Nuevo 351 Odbrun		600.000.	11.875	7.1250. -	
		Nuevo 351 Aludra		103.810.	11.875	12.327.44	480.305.75
				<u>Cebada En Transito</u>			709.207.71
	70044	exporte	73	21.300 kilos	3.60	766.80	
	70040	"	74	24300 "	3.60	874.80	
	70041	"	17	110.000 "	3.60	3.960. -	
	70045	"	20	52.500 "	3.60	1.890. -	7.491.60
				<u>En Deposito</u>			
		ha l. ber: kilos 81.		224.167.12	3.85 1/2		8.260.55
				<u>Centena En Deposito</u>			
		Beca 4' kilos 292.		457.001 kilos	3.18 1/2		14.326.98
				<u>Avena En Deposito</u>			
		ha l. ber: kilos 81.		99.265 kilos	3.43 1/2		3409.75
				<u>A la vuelta</u>			23.128.58
						#	2645514.41

31 de Diciembre de 1933

		<u>del frente</u>					2645.51441
<u>Semita</u>		<u>En Deposito</u>					
		Secc 4' Pilas 292	25.409 kilo	.328 1/2			821.98
<u>Aprecho</u>		<u>En tránsito</u>					
70173	Exporte 111	9000 kilo		.340	306 -		
70004	" 188	24.000		.340	816 -		
70014	" 136	12.000		.340	408 -		
70014	" 130	12.020		.340	442.68		
70034	" 3.617	26.700		.340	907.80		
70034	" 3811	30.000		.340	1.020 -		3.900.48
		<u>En Deposito</u>					
		Secc 4: Pilas 292	316.238 kilo	.348 1/2			11.020.89
		<u>A. Bordo</u>					
		Esplon Macabuzis	72.518 kilo	.360 1/2	2614.27		
		Espl Bedmen	149.388	.360 1/2	5.385.44		7.999.71
<u>Afrechillo</u>		<u>A. Bordo</u>					22.921.08
		Espl Grafalgari	425.522 kilo	.360 1/2			15.340.07
		<u>En tránsito</u>					
70021	Exporte 121	18.350 kilo		.340	623.90		
70023	" 524	16.000		.340	544 -		
70023	" 525	16.000		.340	544 -		
70023	" 80	10.000		.340	340 -		
70202	" 89	26.000		.340	884 -		
70023	" 582	16.000		.340	544 -		
70005	" 175	16.000		.340	544 -		
70043	" 129	13.000		.340	442 -		
70043	" 134	12.000		.340	408 -		
70021	" 137	14.050		.340	477.70		
70021	" 165	13.320		.340	453.22		5.804.82
<u>Bolsas vacias</u>		<u>Para Maiz</u>					21.124.79
		Emb. Davis	36.566				
		Elev. 26	58.731				
		La P. Ber.	110.826				
		Secc L7	74.826				
		Pan Vie:	51.014 - 331.963 bolsas	.011 1/2	38.175.75		
		<u>Para Trigo</u>					
		Elev 26	8.100				
		La P. Ber	20.070				
		Secc 4'	17.076				
		45.246	At frente				
					38.175.75		2690.402.36

31 de Diciembre de 1933

	45.246	Del frente		38175.75	2.690.402.36
San Nic	218-	45.464 bolear	4017/2	7842.54	
		<u>Para Cebada</u>			
Becc 4'	925	.	. 0.12	111.-	
		<u>Para Arena</u>			
	2050	.	. 0.12	246.-	46.375.29
<u>Cebada</u>		<u>En Depósito</u>			
70036	20.000 Rp.			737.-	737.-
		<u>A Deducir</u>			2.737.514.65
S. A. Puerto Rosario s/ Tuli	D. P.		29656.90	✓	
S. A. Puerto San Nicolás	" "		2148.12	✓	
F. P. Central Argentino	fletes		95181.87	✓	
F. P. Central	Cordoba		13.890.69	✓	
F. P. Rosario - Puerto Belgrano			20.636.02	✓	
F. P. Compañia General			8.044.95	✓	
S. A. Puerto Rosario	traccion D. P.		7.077.70	✓	
F. P. Central Argentino	Almacenes		2.259.27	✓	
F. P. Central Argentino	derechos aduanas		1.488.77	✓	
"	"		3054.71	✓	
J. B. Fernandez, San Nic.	estibaje		1.488.77	✓	
S. A. Puerto San Nicolás			175.06	✓	
J. B. Fernandez	Costo Embarque		7062.63	✓	
Puerto Guincho			1.103.13	✓	
Consumo Corriente	Electrica		4.592.93	✓	
J. B. Fernandez	San Nic	Contrat Mercad	67.21	✓	
"	"	Sto.	466.05	✓	
Gastos Outo	GE		220.50	✓	
Gaile y Tola	Gastos Generales		163.-	✓	
A. R. Anlognazzi			111.50	✓	
Reiser P. A.			61.35	✓	
Recibidos	a pagar al 30/12/33		11.340.17	✓	
(id)	a pagar el Contrato		152.252.60	✓	
(id)	a pagar a la Junta				
(id)	Reguladora		19.264.30	✓	
Debito efectuado sobre mercaderias en existencia			616.186.-	✓	
M. Cominos de Cereales posiciones perdidas			414.933.-	✓	14.129.28.10
					1.412.928.10
					mg 1.324.586.55

31 de Diciembre de 1933

		<u>Existencias Sucursas Bahía Blanca</u>		
<u>Grigo</u>		<u>En tránsito</u>		
Contrato	924	3.563 kilos	75.13	182.78
	1195	640 ,	.513	32.83
	1210	3224 ,	.513	165.39
	1220	4018 ,	.498	200.09
	1241	1695 ,	.513	86.95
	5004	80000 ,	.513	4104 -
	20019	Convenio 27.112 ,		
	20058	, 23.946 ,		
	20072	, 3.957 ,		
	20078	, 2.077 ,		
	20096	, 10.659 ,		
	20070	, 1.190 ,		
	20050	, 138.586 ,		
	20017	, 36.000 ,		
	60017	, 184.939 ,		
	60039	, 19.700 ,		
	60014	, 122.328 ,		
	60013	, 125.350 ,		
	60009	, 485.277 ,		
	60021	, 43.899 ,		
	60010	, 76.600 ,		
	60037	, 15.900 ,		
	60002	, 90.550 ,		
	60018	, 44.433 ,		
	60008	, 45.134 ,		
	60007	, 110.000 ,		
	60038	, 29.058 ,		
	60003	, 64.151 ,		
	60007	, 24.100 ,		
	60006	, 45.300 ,		
	61014	, 4.657 ,		
	61010	, 51.283 ,		
	62010	, 131.670 ,		
	65001	, 81.746 ,		
	Gravelle	351.426 - 2.401.028	.513	123.172.73
	1234	En Elevador		
	"	60.400 ,	4.80	2.899.20
		Al frente		\$ 130.843.97

31 de Diciembre de 1933

		<u>del frente</u> <u>En Elevador</u>		
				\$ 130.843 97
20018	Convenio	69.870 mils		
20001	,	212.060		
20024	,	245.620		
20083	,	128.810		
20019	,	83.050		
20010	,	10.500		
20007	,	11.180		
60003	,	42.680		
60009	,	78.840		
60006	,	25.140		
60017	,	1.540		
60013	,	27.420		
60011	,	25.010		
60010	,	19.190		
60024	,	76.760		
60021	,	80.230		
60007	,	33.480		
65001	,	53.470 = 1224550 mils	\$ 5-	61.227 50
		<u>En Galpon Nuevo</u>		
1194		45.400 mils	. 518 1/2	
1238		39.575 = 84.975	. 518 1/2	4.406 80
20000	Convenio	20.180		
20001		9.980		
20101		170.000		
20018		68.705		
60013		40.000		
60001		17.350		
20060		11.235		
20007		305.460		
60004		94.042		
60009		12.419 = 749.371	. 518 1/2	38.854 88
		<u>En Galpon Elevador</u>		
20001		105.357 mils		
20018		107.239		
20060		26.024		
20080		52.458 = 291.078	. 518 1/2	15.092 39
		<u>En Planchada</u> <u>o la rueta</u>		
				\$ 250.425 54

31 de Diciembre de 1933

Erigo		del frente		#	250.425.54
60009		11.496	dilo		
60010		115.162			
60023		67.923			
61007		10.124	204.705 dilo	45.05	10.327.60
		<u>A Bordo</u>			
33	Ssf Pratepool	40.000	Mo.		
1204	Ssf "	97.860	137.860	.526	7.251.43
20210	Ssf "	132.334	Mo.		
20001	Ssf "	24.238			
"	Ssf "	189.440			
20076	Ssf "	14.100			
60008	Ssf "	175.359			
60004	Ssf "	12.477			
60024	Ssf "	135.021			
60021	Ssf "	8.632			
60038	Ssf "	2.624			
60009	Ssf "	246.740			
60017	Ssf "	248.345			
60008	Ssf "	31.185			
60013	Ssf "	28.483			
60014	Ssf "	110.100			
60005	Ssf "	25.432			
60006	Ssf "	40.028			
60002	Ssf "	40.000			
65001	Ssf "	42.052			
65002	Ssf "	25.000			
62001	Ssf "	47.200	1579.790	.525	83.096.95
20001	Ssf Leto	39.960	7176 Mo.		
20078	Ssf "	25.290			
20024	Ssf "	29.140			
20018	Ssf "	8.120			
60017	Ssf "	98.870			
60015	Ssf "	40.000			
60009	Ssf "	127.394			
60014	Ssf "	80.000			
60008	Ssf "	25.000			
65001	Ssf "	26.010	499.784	.526	26.286 -
<u>Avenida</u>		<u>del frente</u>		#	377397.52

31 de Diciembre de 1933

		del frente		\$ 377397 52
		En tránsito		
11001		165.589 kilo	4 3.38	5.596.90
10006		16.758	3.38	566.42
10008		61.200	3.38	2.068.56
11006		10.300	3.38	348.14
11021		20.000	3.18	636. -
60017	Comunicación	379.908		
60009		458.826		
60005		28.076		
60021		12.598		
60003		203.795		
60014		129.499		
60008		9.652		
60026		196.400		
60011		42.000		
60005		14.000		
60001		24.300		
60037		29.685		
60008		29.418		
60013		56.624		
60019		247.943		
60004		29.575		
60018		36.020		
60023		19.250		
61002		636.185		
61011		295.548		
61012		118.381		
61006		31.584		
61009		328.057		
61010		96.248		
61004		50.774		
61014		83.283		
61019		17.164		
6105		18.698		
62001		57.980		
20102		146.800		
118		195.094 = 4043.359	3.38	136.655.53

En Elevador

De la vuelta

\$ 523,269.07

31 de Diciembre de 1933

Avena		de la muela	#	523269.07
14001	Comensio	31.590 kilos		
5320		125.260 .		
5288		246.810 .		
5282		86.090 .		
5102		29.650 .		
5250		3520 .		
5280		30.300 .		
5258		57.294 .		
5268		140.755 .		
5365		109.750 .		
5252		20.000 .		
5295		103.000 .		
5297		39.790 .		
5289		90.940 .		
5300		103.240 .		
5290		12.310 .		
5288		19.650 .		
5285		27.870 .		
5709		79.390 .		
5263		14.010 .		
5261		92.920 .		
5265		126.630 .		
5281		33.720 .		
5226		422.880 .		
5242		17.090 .		
5274		28.500 .		
5243		31.450 .		
5209		137.080 .		
5262		21.390 .	2.282.8791R	#2.21
				73.280.41
20087	Comensio	160.440 kilos		
20093		129.380 .		
20001		186.370 .		
20024		157.140 .		
20019		29.340 .		
20085		26.470 .		
20000		11.400 .		
20007		13.980 .		
20005		19.020 .		
	Oil frente		#	596549.48

31 de Diciembre, de 1933

Avena		del frente		596.549 48
60009		19.370 kilo		
60003		13.960 .		
60002		14.540 .		
61080		20.040 .		
20052		11.560 . = 264.649 kilo	4 3.40	8.998.06
20092		1.260 . = 349.621 .	. 2.21	17.642.83
<u>En Salpou Nuevo</u>				
5320		101.553 kilo		
5303		45.482 .		
5304		15.000 .		
5302		27.000 .		
5305		2.814 .		
5290		83.220 .		
5295		73.425 .		
5165		50.181 .		
5299		35.490 .		
5297		32.300 .		
5277		27.956 .		
5287		18.193 .		
5268		62.100 .		
5255		27.408 .		
5665		68.885 .		
5252		107.871 .		
5258		40.225 .		
5259		36.000 . = 855.683 kilo		29.392.71
20102	Donsonio	93.300 kilo		
20007		26.500 .		
20000		64.703 .		
20019		26.581 .		
20024		22.516 .		
20001		48.558 .		
60021		64.520 .		
65001		50.455 .		
60008		72.376 .		
60002		6.448 .		
129		96.448 .		
118		105.117 .		
106		47.293 .		
<u>De la ruella</u>				652.583.08

31 de Diciembre de 1903

	Avena	de la muela		#	652.583.08
4013		3000. kilo = 682405 kilo	. 3.43 1/2		23.440.61
498		18.851	. 3.43 1/2		647.53
		<u>En Galpon Elevador</u>			
5307		59.650 kilo			
5314		61.789			
5291		33.530			
5304		25.515			
5165		63.393			
5302		40.000			
5286		30.000			
5283		39.565			
5280		156.855			
5300		50.217			
5282		35.784			
5226		272.341			
5309		37.500			
5279		18.437			
5268		41.700			
5277		28.059			
5273		29.311 = 1.023.645	. 3.40 1/2		35.162.21
20089		4.068			
20019		8.872			
20016		27.562			
20018		18.766			
20017		20.915			
20100		12.325			
20094		8.400			
20001		223.049			
60000		35.600			
60002		71.083			
60009		7.197			
60003		39.891			
118		136.560			
129		47.241			
133		15.786			
109		74.159 = 751.484 "	. 3.43 1/2		25.813.48
		<u>En Planchada</u>			
11001		113.386	. 3.30		3.741.74
		<u>Al frente</u>		#	741.388.65

31 de Diciembre de 1933

Avena		del frente		
11032		20.399 kilos	. 3.20	741.388.65
		<u>En Planchada</u>		673.17
60023	Comueno	33.802 kilo		
60003		16.722 ,		
60009		40.228 ,		
60008		30.872 ,		
60017		54.632 ,		
60027		104.568 ,		
60021		119.754 ,		
61010		408.885 ,		
61007		163.138 ,		
61012		200.447 ,		
61009		405.216 ,		
61004		87.654 ,		
61015		8.782 ,		
61005		1.109.149 ,		
61016		81.035 ,		
61002		74.684 ,		
61008		383.341 ,		
61001		28.089 ,		
61014		99.330 ,		
61018		510.609. = 2.960.938 kilo	. 3.20	97.710.95
		<u>A bordo</u>		
5288	Sol Drateport	154.400 kilo	. 3.49	5.388.56
11001	Sol "	107.410 .	. 3.49	3.748.61
60014	Sol "	30.949 .		
60009	Sol "	300.646 .		
60002	Sol "	62.700 .		
60003	Sol "	38.076 .		
60027	Sol "	118.072 .		
60005	Sol "	31.600 .		
60026	Sol "	30.000 .		
60037	Sol "	30.634 .		
61007	Sol "	38.381 .		
61002	Sol "	109.484 .		
61009	Sol "	35.599 . 826.135.	. 3.49	38.832.11
		<u>Desvio Calcarani</u>		
5307		29.160	. 34.34	1.001.65
		<u>A la vuelta</u>		878.743.70

31 de Diciembre de 1933

Avena		de la uelta	#	878743.70
11001	163.171 kilos	.343%		5.604.92
5315	60.912	.343%		2.092.33
10007	59.860	.343%		2.056.19
10006	15.000	.343%		515.25
5053	18.630	.343%		639.94
30002	97.100			
20009	7.865			
60009	673.932			
60014	124.138			
60017	184.790			
135	30.641			
118	383.643			
60003	36.142			
60011	42.000			
60003	172.951			
60005	12.900			
60018	18.230			
60026	67.860			
61009	503.268			
61011	316.682			
61002	289.167			
61004	38.347			
61010	26.438			
61012	77.958			
61018	32.070			
61026	28.754	3.164.866 kilo	.343%	108.713.15
Cebada		En tránsito		
24002	17.477 kilo			
23001	100.000			
21.008	120.437			
25014	78.700			
22002	100.000			
24003	29.278			
24004	5.564			
24005	32.835			
22005	36.932			
10558	9.405	530.628 "	.368	19.527.11
20077	1.693			
Al frente			#	1.017.892.59

31 de Diciembre de 1933

<u>Cebada</u>		<u>del frente</u>		# 1.017.892.59	
		<u>En tránsito</u>			
21002	150.918 kilo				
20009	8.533				
25017	135.100				
60001	340.599				
60005	228.354				
60026	702.844				
60017	329.166				
60018	141.174				
60018	188.148				
61009	171.975				
60002	37.400				
61008	70.240				
60014	100.140				
61014	51.664				
60021	75.000				
60009	323.594				
60003	124.430				
60040	121.538				
60018	22.595				
60011	12.000				
60019	103.150				
60004	20.200				
60023	30.879				
61011	5.140				
62001	91.970				
60037	7.700				
60007	19.300				
61005	15.000				
61004	65.824				
65001	3254				
62003	42.557				
60027	72.100				
Bin N	64.292				
	35.975 = 3.914.356 kilo	43.68		144.048.30	
<u>En Elevadores</u>					
20009	2160 kilo	.341		73.65	
20014	7230	.331		239.31	
<u>De la uelta</u>					
				# 1162253.85	

31 de Diciembre de 1933

bebida	de la uetla		
			1162253.85
20018	5330 kilo	43.56	189.74
20001	83.462	3.56	2971.24
20012	64.720	3.56	2304.03
20007	92.890	3.56	3321.10
20101	74.761	3.56	2661.49
1123	19.970	3.21	641.04
25010	70.580	3.56	2512.65
25009	35.780	3.56	1273.77
24001	13.250	3.56	471.70
10549	214.520	3.56	7636.91
10550	29.830	3.56	1061.95
10526	14.990	3.06	458.69
10522	80.000	3.21	2568 -
60026	370.890		
2074	32.250		
20094	405.470		
20095	20.850		
20093	69.560		
60004	38.840		
60010	81.120		
60005	249.490		
61009	86.390		
60011	24.340		
60001	237.040		
60003	138.790		
60015	35.000		
61088	33.820		
60013	12.410		
61002	163.720		
60009	64.750		
65001	22.880		
60025	14.070		
60003	40.470		
1110	56.600		
60021	9.480		
60002	10.600		
10534	99.490	171.753 kilo	3.70
20002	22.160	2.168.727 granes	3.56
	Del frente		1273687.70

31 de Diciembre de 1933

bebada		del frente		# 127368770
25015	35.500	1 kilo	.373 1/2	1.325.93
25016	32.200	,	.368 1/2	1.186.57
25011	39.000	,	.373 1/4	1.456.65
25006	35.200	,	.373 1/4	1.314.72
25004	25.000	,	.373 1/2	933.75
25012	65.000	,	.373 1/2	2.427.75
25003	51.300	,	.373 1/2	1.916.06
10509	42.448	,	.373 1/2	1.585.43
10528	13.710	,	.328 1/2	450.37
10583	114.765	,	.358 1/2	4.114.33
10537	17.430	,	.373 1/2	651.01
10527	16.826	,	.352 1/2	594.80
10522	50.000	,	.328 1/2	1.692.50
60026	343.348	,		
60001	193.960	,		
62003	28.238	,		
60005	200.554	,		
60008	12.110	,		
60023	30.822	,		
60016	37.039	,		
61004	26.659	,		
60501	18.994	,		
60009	70.636	,		
60003	40.937	,		
60026	37.100	,		
60010	28.461	,		
20000	6.180	,		
65001	2.605	,		
20007	20.143	,		
20094	20.000	,		
20101	54.642	,		
20007	156.414	1.338.842 1/2	.373 1/2	50.00575
10549	59.600	,		
10550	39.800	,		
25008	30.454	,		
25005	9.546	,		
20001	36.786	,		
20018	41.345	,		
		Olla vuelta		# 134334332

31 de Diciembre de 1933

bebada		de la uella		/ 134334332	
20019		28.960.	246.491 kilo	.7273/2	9.206.44
60023		80.518.			
60017		49.294.			
60026		73.900.			
60011		12.000.			
20098		139.700.			
20094		104.850.			
60005		16.265.			
20085		27.804.			
20031		43.267.			
60001		126.580.	674.181 kilo	.373/2	25.180.66
<u>En Planchada</u>					
21011		16.183 rto.		.360	582.59
21006		17.213 .		.360	619.67
600010		71.876 .			
60023		58.692 .			
60027		41.163 .			
60015		13.531 .			
60005		111.031 .			
60001		20.281 .			
60017		25.446 .			
61002		55.224 .			
61016		90.503 .			
61.002		65.812 .	553.559 kilo	.360	19.928.12
<u>A Bordo</u>					
10550	ssj Leto	67.549 kilo			
25007	ssj ,	33.700 .			
10544	ssj ,	87.533 .			
10549	ssj ,	191.540 .			
10546	ssj ,	196.207 .			
21008	ssj ,	128.180 .			
10550	ssj ,	58.000 .			
20003	ssj ,	18.337 .			
21018	ssj ,	20.040 .			
10555	ssj ,	19.535 .			
10532	ssj ,	21.000 .			
10411	ssj ,	201.567 .			
10484	ssj "	104.000 .	1.147.188 "	.384	44.052.02
<u>Al frente</u>					
					/ 1.442912.82

31 de Diciembre de 1933

Cebada		del frente	
61002	54 kets	158.099 kilo	# 1.442.912.82
60002		118.667 .	
60001		190.003 .	
60036		144.000 .	
60005		67.612 .	
60019		35.400 .	
20012		35.100 .	
60010		29.788 .	
61003		43.685 .	
60003		36.095 .	
60014		48.343 .	
62001		96.072 .	
63003		66.811 .	
60004		40.000 .	
62007		29.158 .	
60009		110.051 .	
60011		6.622 .	
60017		23.400 .	
60023		41.653 .	
20098		60.872 .	
20053		20.000 .	
53		56.334 . 1.458.065 kilo 43.84	559.8970

Centeno		En tránsito	
17206		12.105 kilo	
17192		1.046 .	
20077		3.906 .	
20088		930 .	
60026		156.670 .	
60019		21.400 .	
60017		136.486 . 332.623 " 3.08	10.244.79

		En Elevadores	
17215		84.650 kilo	
17151		37.730 .	
17200		5.250 .	
17195		9.310 .	
17171		6.960 .	
17175		4.840 .	
17169		16.320 .	

Al frente # 1.509.147.31

31 de Diciembre de 1933

<u>Centenos</u>		<u>de la vuelta</u>		
				\$ 1.509.147.31
17187		149.380	dilo	
17176		24.940	.	
17179		15.950	.	
17178		68.150	423.480 dilo	42.94
60017		42.020	.	12.450.31
60026		32.090	.	
20001		33.860	.	
20083		59.060	.	
20031		60.060	.	
20097		7.450	.	
20011		20.890	.	
20010		10.970	.	
20092		6.020	.	
20018		83.140	.	
20082		18.210	.	
20084		62.970	.	
20060		63.250	.	
20005		870	.	
20074		53.030	.	
20075		68.930	.	
20007		6.300	.	
20008		19.440	.	
20028		11.630	.	
20024		2.800	.	
20012		49.360	.	
20000		6.770	722.120 dilo	2.94
				21.230.33
		<u>En Galpon Nuevo</u>		
17207		4038	dilo	. 3.03 1/2
20001		54.545	.	. 3.13 1/2
20007		85.430	.	. 3.13 1/2
20019		6.996	.	. 3.13 1/2
20086		32.870	.	. 3.13 1/2
20011		8.690	.	. 3.15 1/2
		<u>En Elevador</u>		
17204		2.374	dilo	. 3.13 1/2
17205		4.240	.	. 3.13 1/2
17200		12.122	.	. 3.13 1/2
20007		340	.	
		<u>Al frente</u>		
				\$ 1.54.944.830

31 de Diciembre de 1933

	<u>Centeno</u>	<u>del frente</u>		1.549.448.30
20018		22.152 kilo		
20019		28.419 .		
20025		29.904 .		
20001		21.403 .		
20060		2.721 .		
20011		3.026 .		
20086		30.972 . 148.937 kilo	4.3.13 1/2	4.669.17
		<u>En Blanchada</u>		
109		2.570 kilo		
110		21.889 .		
112		27.026 .		
116		16.106 .		
115		1.056 .		
106		1.750 .		
114		1.283 .		
111		7221 .		
119		1.151 . 80.052 kilo	. 3 -	2.401.56
TRIGO	<u>Cancheas</u>	<u>En Salpon Nuevo</u>		
17		28.221 kilo	. 6.13 1/2	1.731.36
21		51.478 .	. 6.43 1/2	3.312.61
22		134.026 .	. 6.63 1/2	8.892.63
24		40.234 .	. 6.63 1/2	2.669.53
25		125.301 .	. 6.42 1/2	8.063.12
20		11.565 .	. 4.13 1/2	478.21
23		57.512 .	. 6.53 1/2	3.758.41
28		9.000 .	. 6.13 1/2	552.15
				29.452.02
	<u>Maiz</u>			
X 1	ss Leto	139.000 kilo	. 4.37 1/2	947.20
Q 1	"	21.648 .	. 4.37 1/2	6081.25
	<u>Afrecho</u>			
1	en branito	17500 .	. 3.18	556.50
	ss Praxepool	59.395 .	. 3.27 1/2	1.945.19
	<u>Erigo</u>	<u>Salpon Gilhere</u>		
2181		31.348 kilo		
2200		6.501 .		
2199		73.415 .		
2204		19.632 .		
2138		14.697 .		
		<u>De la uselta</u>		1.595.507.09

31 de Diciembre de 1933

	del frente		\$	1.595.507.09	
2207	442.266 Kilo	587.859 Kilo	4.505	29.686.88	
22	Trigo Consumo 980.000	prima 0.30 centos		2.940.-	
22	Avena 59.266	. 3.38		2013.20	
	18851	. 34 1/2		647.53	
			\$	1.630.794.70	
	Deducción existencias de trigo por peso específico			12.596.53	
			\$	1.618.198.17	
	<u>Bolsas vacías</u>				
	Lana Trigo	152.235	4.14.-	17.111.50	
	" Avena	15.000	. 13.-	1.950.-	
	" cebada	117.200	. 10.-	11.720.-	
	" centeno	690	. 14.-	96.60	
	" Maiz	875	. 10	87.50	30.963.60
					\$ 1.649.163.77
	<u>A deducir</u>				
	Mercaderías en convenio p/ plomilla			1.291.691.46	✓
	Dreyfus & Almacén Elevador fact 3/1			1.817.43	✓
	F. Carril " fact 3/12			550.40	✓
	Gastos Embarque Etá: 3.C. 3 jornales Puerto			3.638.59	✓
	Exacción Desvio " 3/12 3 3/11			2173.95	✓
	Control Mercaderías jornales 3 Auto Puerto			670.45	✓
	Estibaje " Puerto			438.-	✓
	Recibidores Saldo a pagar p/ resumen			9.772.79	✓
	Aduana derechos 3/12 3/11 3/12			1.683.41	✓
	Gastos compras a pagar			266.70	✓
	Maquinación Cereales Etá 3.C. 3 jornales			3.210.12	✓
	Gastos Bolsas vacías Etá 3.C., Exacción 3 flete			758.53	✓
	Fijaciones p/ convenio mercaderías p/ traspasar			7748.75	✓
	Saldo liquidaciones definit: a pagar			124.483.80	✓
			\$	1448904.38	
	<u>Costos Sucursales Bahía Blanca</u>				\$ 200259.29

31 de Diciembre de 1933

Existencias Buenos Aires.

M. de Az. Amarillo En Tránsito

Pontaló	4338	exporte 56 Golivas	42.000 kilos	43375	1.809.15
	4344	" 57 S. Lucia	30.000	"	1.292.25
	"	" 59	35.000	"	1.507.63
	4340	" 67 J. Indart	42.000	43325	1.819.65
	"	" 68	24.000	"	1.039.80
7	11833	" 56 La Angelita	35.000	43075	1.507.63
	4343	" 58	141.000	43325	6.108.83
	"	" 59	172.000	"	7.451.90
	11635	" 68 Guido Spano	48.000	43075	2.080.52
	11858	" 87 Hunter	80.050	43325	3.468.17
	4340	" 63 J. Indart	44.000	"	1.906.30
	4331	" 64	36.000	"	1.559.70
0	4313	" 21 Germania	95.725	4.2825	4.099.42
7	11635	" 63 Guido Spano	25.000	43075	1.076.88
	4335	" 64	60.000	4.3325	2.599.50
	"	" 69	80.000	"	3.466.-
	4321	" 15 F. Eiburcio	40.000	4.2825	1.713.-
	4335	" 60 Guido Spano	60.000	4.3325	2.599.50
	11635	" 62	60.000	43075	2.584.50
	221	" 7 Bermudez	32.000	3.9825	1.274.40

En Tránsito Riachuela

	7295	" 23 Comodoro J	25.000	4.1775	1.044.38
	7298 30012	" 28 12 Octubre	118.600	4.2275	5.013.82
	1362	" 32 Mocteguma	36.263	"	1.533.02
	"	" 10 Centenario	50.322	"	2.127.36
	7292	" 49.9 de Julio	52.140	"	2.204.22
	"	" 50	32.960	"	1.393.38
	7386	" 21 Salantelen	21.860	"	924.13
8	7391	" 17 Asamblea	29.479	"	1.246.22
	1360	" 8 Harromendy	17.770	4.2025	746.78
	1367	" 8	32.012	4.1775	919.55

En Tránsito Dpto. Ganon

	7294	" 51 R. M. Naon	17.600	4.2275	744.04
	"	" 32 El Ejear	10.000	"	422.75
	7277	" 108 Alberti	34.178	"	1.444.87
	7269	" 22 Geniteg	20.000	"	845.50
9	7207	" "	48.913	"	2.055.57

A la vuelta

73.630.32

31 de Diciembre de 1933

Mouj Amarilla de la muella

Contrato	7297	aporta 22 Benitez	40.263 kilos	4.1775	73630.22	1.681.98
	7296	203 Fragado	40.000			1.671.-
	220	30 Arenaza	45.000			1.879.88
	222	29	60.000	4.2275		2.536.50
	"	27	40.000			1.691.-
	225	24 Pazo Karty	14.379			607.87
	7275	189 Fragado	25.000			1.056.88
	7292	174 9 de Julio	14.900			629.90
	4325	182	16.600	4.1775		693.47
	7275	208 Fragado	15.000	4.2275		634.13
	7299		25.000			1.056.87

Deposito Puerto Nuevo

4320	Zincal Pila 2364	12.575	4.1775	525.32
------	------------------	--------	--------	--------

A Zorlo

	ssj Erevorbyn	138.240	4.4475	6.148.22
--	---------------	---------	--------	----------

	ssj M. L. Goulanchris	54.200	4.4375	2.405.13
--	-----------------------	--------	--------	----------

	ssj	40.000	4.4625	1.785.-
--	-----	--------	--------	---------

98.633.47

Mouj Cuarentin Cronista Ing. Brian

1354	aporta 38 Guanaco	22.500 kilo	4.7275	1.063.69
------	-------------------	-------------	--------	----------

224	51 G. Linto	87.575	4.5775	4.008.75
-----	-------------	--------	--------	----------

218	404 Lincoln	25.000	4.6275	1.156.88
-----	-------------	--------	--------	----------

4263	35 P. Emilio	8.596	4.7275	406.38
------	--------------	-------	--------	--------

1365	50 Chiclana	57.900	4.7275	2.737.22
------	-------------	--------	--------	----------

219	30 Arenaza	40.000	4.6775	1.871.-
-----	------------	--------	--------	---------

Cronista Riachuela

1356	35 Smith	10.000 kilo	4.2775	427.75
------	----------	-------------	--------	--------

1368	8 Laramendy	4.618	4.2775	197.53
------	-------------	-------	--------	--------

Lanchas Ramales

223	Antonio Galif	40.000	4.8975	1.959.-
-----	---------------	--------	--------	---------

1332		6.076	4.9225	299.09
------	--	-------	--------	--------

4293		35.000	4.4225	1.547.88
------	--	--------	--------	----------

4293		23.400	4.4225	1.034.87
------	--	--------	--------	----------

Deposito Puerto Nuevo

4255	Zincal Pila 2365	3.873	4.3825	169.73
------	------------------	-------	--------	--------

4307		33.980	4.5825	1.557.13
------	--	--------	--------	----------

4261	2359	115.000	4.8825	5.614.88
------	------	---------	--------	----------

		10.300		502.90
--	--	--------	--	--------

4255		24.975	4.3825	1.094.53
------	--	--------	--------	----------

Oil Frente

25.649.21 # 98.633.47

31 de Diciembre de 1933

				<u>del frente</u>			
				<u>En Depósito Ing. Grian</u>			
1354	Lila N° 23 - ep. 292	45.000	rs.	44775		25.649.21	98.633.47
1361	" " 234	25.232					
1351	" " "	4.618		46525			
4306	" " 122	31.233		46775			
4308	Lila N° 22 , 21	120.000		46775			
1356	" " 139	22.925		45975			
4263	" " 21 , 23	77.000		47775			
7280	" " 141	33.300		40775			
7284	Lila N° 20 , 11	22.916		44575			
7285	" " " "	17.084		46275			
7284	" " " "	19800		44575			
4268	Lila N° 19 , 44	18.780		47775			
"	" " 71	34.800		"			
1340	Lila N° 18 , 59	15.512		43275			
4309	" " 28	61.950		42775			
4268	Lila N° 17 , 53	38.600		47775			
4268	Lila N° 16 , 62	45.000		"			
1351	" " 170	24.889		46525			
4296	Lila N° 15 , 15	16.207		48025			
7268	" " 107	25.968		47775			
7245	" " 41	40.000		47775			
4268	" " 32	40.000		"			
"	" " 62	40.000		47775			
7251	Lila N° 14 , 12	97.124		47775			
4283	" " 120	40.000		47775			
				<u>Deposito Sr. Alcina</u>			
7282	" " 18	71.630		44025		3.153.51	78.616.13
				<u>Maiz Colorado Transito Sr. Madero</u>			
4302	aporte 49 Bohan	78.540	kilo	43825		3442.02	
4336	" 33 D. Barroleguy	74.962		43325		3247.77	
				<u>Transito Ing. Grian</u>			
7293	" 35 S. Emilio	16.404		41975		685.28	
				<u>Transito Riachuelo</u>			
4298	" 142 Salto	25.000		42775		1.069.38	
"	" 133	35.000		"		1.497.13	
"	" 118	35.000		"		1.497.13	
"	" 114	30.000		"		1.283.25	
				<u>A la vuelta</u>			
						12.721.96	172.249.60

47

47

31 de Diciembre de 1933

<u>Maiz Colorado Deposito Puerto</u>						
				\$	12721.967	172.249.60
4317	Sila N° 2372	24.101 kilo	443325		1.044.18	
"	" 2360	6.081	4.3325		263.46	
217	"	40.000	"		1.693.-	15.722.60
<u>Maiz Morochon Granito Ing. Grican</u>						
7377	aporta 108 Alberti	5.832 kilo	42275		246.13	
4333	" 94 Lasso	52.900	44275		2.342.15	
"	" 91	40.000	"		1.771.-	
1342	" 99 J. Madero	17.700	43775		774.82	
4333	" 89 Lasso	45.000	44275		1.992.38	
<u>Deposito Puerto Nuevo</u>						
4292	Sila N° 2357	16.839	43575		733.76	
20435	"	13.740	45575		626.30	
4208	" 2356	51.500	3.8575		1.986.61	
4305	"	11.663	44325		516.96	
"	"	11.631	44325		515.54	
4248	" 2353	29.300	3.8575		1.130.25	
20425	" 2352	80.000	3.9325		3.146.-	
4252	"	10.440	43775		446.57	
196	" 2331	10.426	44325		462.13	
4306	"	6.414	4.3325		281.09	
<u>A Zorro</u>						
	Sil Mollapool	126.613	47295		5.988.16	
		96.009	4.0605		3.898.45	26.858.20
						294.720.40
<u>Origo Granito Puerto</u>						
825	aporta 81 Jovita	80.000	514		4112.-	
"	" 87	55.000	514		2.827.-	
823	" 97 Casbas	60.000	5.035		3021.-	
"	" 79	60.000	5.035		3021.-	
<u>Lancha Romales</u>						
	L'A Ritorno Calpon	94.977	523		4.967.30	
	ha Atlonilda	209.925	533		10.979.08	
<u>Deposito Puerto</u>						
822	Sila N° 255	200.000	519		10380.-	
821	" 253	200.000	519		10.380.-	
820	" 251	200.000	519		10.380.-	
25081	" 249	49.792	459		2.285.45	
25075	" 248	11.401	519		591.71	
25081	"	52.593	459		2.414.02	
	<u>Oil frente</u>			\$	65358.56	214830.40

31 de Diciembre de 1933

<u>Origo</u>		<u>del frente</u>			
		<u>A bordo</u>			
				#	65358.56# 214830.40
826	ssj Apireia	83.516 kilos	45.27		4401.29
"	"	150.838	"		7949.16
820	"	233.080	"		12.283.32
"	"	204.502	"		10.777.26
"	"	95.095	"		5011.66
					105.781.25
<u>Lino</u>		<u>Tranquito Puerto</u>			
14372	exporte 82 Buenos	22.150	11.74		2.600.41
"	" 15 de noviembre	45.850	"		5.382.79
"	" 45 los Indios	32.000	"		3.756.80
		<u>Deposito Puerto</u>			
339	Lila 877 3132	110.000	9.715		10.686.50
"	"	14.000	"		1.360.10
"	" 3131	90.000	"		8.743.50
14338	"	60.000	11.77		7074.-
341	" 3130	23.490	11.79		2769.47
					42.373.57
<u>Avenda</u>		<u>Tranquito Ing. Priam</u>			
153	exporte 20 French	22.200	3.3775		749.81
		<u>Tranquito Riachuelo</u>			
154	" 20 Girodias	71.900	"		2.428.42
6061	" 16 Jelloq	64.160	"		2.167.-
"	" 17 "	50.934	"		1.720.30
"	" 14 "	119.742	"		4.044.29
6058	" 15 Curarú	26.600	"		898.42
6057	" 16 Abel	63.900	"		2.158.32
154	" 16 Girodias	97.400	"		3.289.69
"	" 39 Carré	42.300	"		1.428.68
"	" 41 "	45.300	"		1.530.-
153	" 25 Patricios	39.200	"		1.323.98
154	" 26 Carré	140.300	"		4.735.26
6059	" 27 Magdalena	42.851	"		1.447.29
		<u>Deposito Ing. Priam</u>			
108	Lila 8025	20850	3.4275		714.63
6058	"	33.679	"		1.154.35
6059	"	36.200	"		1.240.75
6057	"	44.200	"		1.514.96
153	"	38.677	"		1.325.65
2061	" 24	26.670	"		914.11
				#	34785.81# 362.985.22
		<u>A la vuelta</u>			

31 de Diciembre de 1933

<u>Avena</u>		<u>de la muela</u>	#	347.85.81	#	362.985.22
		<u>Deposito Riachuelo</u>				
2062	Sponta 28	9 de Julio 39.000 dilo	13.4275	1.336.73		
"	"	6 Saizón 22.600	"	774.62		
154	"	17 Gané 74.616	"	2.559.46		
		<u>Deposito No. Aleina</u>				
154	"	25 Pau Termin 20.000	3.4275	685.50		40.140.12
<u>Cebada</u>		<u>Transito Ing. Guan</u>				
175	Sponta 11	La Portena 59.257	3.5575	2.108.07		
"	"	21 Coraji 37.100	"	964.08		
3015	"	33 El Cejar 20.000	3.6275	725.50		
175	"	10 La Portena 37.995	3.5575	1.351.67		
		<u>Transito Riachuelo</u>				
5110	"	23 Magdalena 33.000	3.6275	1.197.08		
5107	"	" " 25.600	3.6275	928.64		
180	"	37 Gané 60.163	3.6275	2.182.41		
173	"	25 Salazar 70.500	3.6275	2.557.39		
180	"	35 Gané 25.061	3.6275	909.09		
173	"	17 Salazar 90.900	3.6275	3.297.40		
5107	"	26 Magdalena 25.048	3.6275	908.62		
		<u>Transito No. Aleina</u>				
180	"	82 Casbas 17.221	"	624.69		
		<u>Lonchas Ramales</u>				
173	"	18 Salazar 100.000	3.8225	3.822.50		
		<u>Deposito Puerto</u>				
179	Sila 87	(62,1296 54.028	3.7825	2.043.61		
178	"	" " 13.693	"	517.94		
174	"	4295 11.475	3.7325	428.30		
"	"	" " 13.100	"	488.96		
179	"	" " 12.819	3.7825	484.88		
178	"	" " 40.880	"	1.546.29		
		<u>Deposito Ing. Guan</u>				
5109	"	13 37.972	3.6775	1.396.42		
175	"	" 32.553	3.6075	1.174.35		
5109	"	" 34.328	3.6775	1.263.41		
		<u>Deposito Riachuelo</u>				
180	"	10 115.798	"	4.258.47		
173	"	" 25.000	"	919.38		
"	"	" 28.200	"	1.037.06		
		<u>Del frente</u>	#	37.135.21	#	403.125.34

31 de Diciembre de 1933

	<u>bebada</u>	<u>del frente</u>		37.135.211	403.125.34
177	Pila N° 65	36.885.125	4.786.25	1.347.22	
157	"	68.439	3.677.5	2.516.84	
"	"	46.101		1.695.36	
"	"	80.318		2.953.69	
"	"	52.453		1.928.96	
	<u>Deposito Ste Alsina</u>				
180	aporte N° 71	22.448		825.53	
	<u>A Bordo</u>				
173		210.761	3.862.5	8.140.64	56.543.45
	<u>Afrecho</u>	<u>Transito Ing. Brian</u>			
38	aporte 209	25.000	3.437.5	856.88	
"	" 216	25.000		856.88	
	<u>Deposito Puerto</u>				
	Pila N° 4373	14.791	3.012.5	445.58	
	"	49.560	3.232.5	1.602.03	
	<u>A Bordo</u>				
40	ss/ Apurta	102.590	3.662.5	3.757.36	
	ss/ Creverbyn	50.000		1.831.25	
	ss/ M. Goulandris	50.171	3.362.5	1.687.-	11.036.98
	<u>Afrechillo</u>	<u>Deposito Puerto</u>			
7	aporte N° 17	9.927	3.012.5	299.05	
	<u>A Bordo</u>				
	ss/ Creverbyn	100.000	3.712.5	3.712.50	
	ss/ M. Goulandris	158.883	3.362.5	5.342.44	9.353.99
	<u>Deposito Puerto</u>				
	<u>Bolsas Vacias</u>				
	Para maiz	363.778	0.122.5	44.562.80	
	" Trigo	12.096	0.16	1.935.36	
	" Avena	2.650	0.14	371.-	
	" Bebada	18.911	0.11	2080.21	48.949.37
	<u>A Agregar</u>				529.009.13
	Reclamo a cobrar del Seguro			14.387.94	
	Gastos Embarques gastos abonados correspondientes a vapores terminados 1934			487.-	
	Optibajes: abonados correspondientes a vapores terminados en 1934			474.-	15.348.94
	<u>A la uselta</u>				544.358.07

31 de Diciembre de 1933

de la vuelta		\$ 544.358 07
A deducir		
Sello de Exportación	gastos de sellado de papeles abonados en 1934 correspondiente a 1933	943.79 ✓
X Exportación	facturas abonadas en Enero 1934	60.528.62 ✓
Fletes	F. P. Buenos Aires al Pacifico \$ 51.826.95	
	" Midland 4.461.60	
	" Sud 1.635.03	
	" Oeste 13.635.38	
	" " 14.450.83	
	Cia Graf de S.S. de la P. G. Co. 14.351.60	
	" " 13.718.45	
	F. P. Central Cordoba 524.02	
	" " 1.082.88	
	\$ 115.686.73	
	menos Saldo de credito cobrado F. P. Oeste 46.90	115.639.83 ✓
Contas Mercaderias	saldo a pagar 864.21 ✓	
Gastos Libreria y Utiles	facturas a pagar 1.146.48 ✓	
Comisiones M. Germino	" " 1.110. - ✓	
Gastos Generales	" " 7.95 ✓	
Gastos Telefonos	" " 20. - ✓	
Cables	" " 1204.30 ✓	
Gastos Telegramas	" " 23.14 ✓	
Gastos Embarque	" " 2.151.71 ✓	
Gastos Recibidos	" " 6.218.09 ✓	
Saldo a pagar el contrato		263.181.16 ✓
		453.039.28
Total Existencias Buenos Aires		\$ 91.318.79

31 de Diciembre de 1933

Resumen

Existencia neto Sucursal Rosario	\$	1.324.586.55	
" " Sucursal Bahia Blanca		200.259.39	
" " Buenos Aires		91.318.39	\$ 1.616.164.73
<u>Acciones y Titulos</u>			
2 Acciones del Mercado a Esmino de Buenos Aires N° 116,170		18.000 -	
1 " Mercado General de Productos Nacionales N° 32 Rosario		16.971.85	34.971.85
<u>Bancos Extranjeros</u>			
Banco Aleman Transatlantico Saldo de esta eta		1.248.99	
Banco Anglo Sud Americano		170.32	
Banco Avellaneda		153.20	
Banco de Italia y Rio de la Plata		1.590.67	
Banco de la Provincia de Buenos Aires		20.743.23	
Banco de Londres y America del Sud		522.44	
Banco de Londres y U. del Sud eta Bres Ouzo		411.45	
Banco Espanol del Rio de la Plata		1.467.44	
Banco Frances e Italiano para la Adol S.		4.637.41	
The First National Bank of Boston		1.128.64	
The Royal Bank of Canada		3.218.19	
Ernesto Cornquist & C		1.605.19	
Banque de Paris et des Pays Bas		1.728. -	38.625.17
<u>Caja</u>			
Existencia en la fecha			1.048.35
<u>Construcciones e Instalaciones</u>			
Saldo de esta cuenta			260.639.94
<u>Muebles y Utiles</u>			
Saldo de esta cuenta			1. -
<u>M. a C. Cuenta General</u>			
Saldo de esta cuenta			4.931.16
<u>M. a C. Cuenta Margenes</u>			
Saldo de esta cuenta			232.100. -
<u>M. a C. Cuenta Diferencias</u>			
Saldo de esta cuenta			189.820. -
Total Activo			\$ 2.378.302.20
<u>Capital</u>			
200 acciones de \$ 5.000.- integradas			\$ 1.000.000. -

a la vuelta

31 de Diciembre de 1933

<u>Reservas</u>	de la multa	\$ 1.000.000 -
saldo de esta cuenta		90.000 -
<u>Cuentas Corrientes</u>		
saldo de esta cuenta		1.197.212.10
<u>Impuestos Comercio e Industria 3^o Categ. Transitoria</u>		
saldo de esta cuenta		1.500 -
<u>Impuestos Cuenta Transitoria</u>		
saldo de esta cuenta		18.642.46
<u>Ganancias y Perdidas</u>		
saldo de esta cuenta		70.947.64
<u>Total Pasivos</u>		\$ 2.378.302.20

<u>Cuenta de Ganancias y Perdidas</u>		
Por saldo del ejercicio	1.049.74	
Exportación		
Saldo utilidad transferido	769.071.93	\$ 770.121.67
<u>Gastos Administración</u>		
gastos habidos durante este ejercicio	502.977.06	
<u>Intereses</u>		
los abonados durante este ejercicio	127.286.99	
<u>Construcciones e Instalaciones</u>		
amortizado	68.909.98	
<u>Utilidad</u>		
saldo utilidad	70.947.64	
		\$ 770.121.67 \$ 770.121.67

<u>S. C. u. S.</u>		
<u>Activo y Pasivo</u>		
Acciones y Títulos	34.971.85	
Bancos Foráneos	38.625.17	
Caja	1.048.35	
Construcciones e Instalaciones	260.639.94	
Muebles y Utiles	1 -	
M. C. Cuenta General	4.931.16	
M. C. Cuenta Margenes	232.100 -	
M. C. Cuenta Diferencias	189.820 -	
Exportación	1.616.164.73	
Al frente	\$ 2.378.302.20	

31 de Diciembre de 1933

del frente	2.378.302.20	
Capitales		1.000.000 -
Reservas		90.000.
Cuentos Corrientes		1.197.212.10
Impuesto Comercio e Industrias 3 ^{ra} Cat. Transit.		1.500. -
Impuestos Cuenta Transitoria		18.642.46
Ganancias y Perdidas		70.947.64
	2.378.302.20	2.378.302.20

S. E. u. d

[Handwritten signature]

[Handwritten signature]

31 de Diciembre de 1934.

Inventario General de La Plata Cereales C^a S.A. (Compañía de Cereales)
 La Plata S.A. en el día de la fecha en su 7^o ejercicio a saber:

Mercaderías

Existencias Sucursal Rosario.

Maíz

En Tránsito

Contrato 3782	@. por té 23	45.000 kilos	4 6.07 1/2
3752	" 14	20.000 "	
3738	" "	45.000 "	
3789	" 57	65.000 "	
3785	" 60	100.000 "	
3782	" 25	45.000 "	
3795	" 42	110.000 "	
5/2	" 53	45.000 "	
3738	" 16	24.088 "	
3778	" 59	45.000 "	
"	" 61	45.000 "	
3759	" 47	50.000 "	
3805	" 24	50.000 "	
3790	" 23	50.000 "	
3800	" 55	25.000 "	
3791	" 47	95.000 "	
3753	" 54	75.000 "	
3802	" 59	100.000 "	
3779	" 17	25.000 "	
3754	" 1055	45.000 "	
"	" 1054	70.000 "	
3797	" 83	33.500 "	
3743	" 465	30.000 "	
80907	" 20	16.000 "	
80903	" 214	20.000 "	
80909	" 42	20.000 "	
"	" 44	20.000 "	
		<u>1.313.588 kilos</u>	4 6.07 1/2
			\$ 79.800 47 1

Trigo

En Tránsito

50005	@. por té 23	20.000 kilos	
50050	" 39	15.000 "	
50012	" 36	85.000 "	
50068	" 31	70.000 "	
50060	" 59	45.000 "	
		<u>235.000 Al frente</u>	
			\$ 79.800 47 1

31 de Diciembre de 1934

	del frente	235000 kilos		79.800.47 ✓
Contrato 50060	C. porta 153	55.000 "		
"	" 147	45.000 "		
50075	" 39	80.000 "		
50071	" 48	100.000 "		
50075	" 41	20.000 "		
50074	" 45	32.000 "		
50065	" 24	20.000 "		
50078	" 151	45.000 "		
		<u>632000 kilos</u>	<u>cp 6.10</u>	38.552. -
	<u>En Deposito</u>			
	Elev. 26 Silos 3/p.	305	2.942.557 kilos	
	Camb. Davis Silos "	241	1.092.967 "	
	La P. bet. Silo "	386	1.219.434 "	
			<u>5.254.958 kilos</u>	<u>. 6.18 1/2</u>
				325.019.15
	<u>A Bordo</u>			
	347 Kurdistan		2.850.000 kilos	<u>. 6.31</u>
				179.835. -
	<u>Lino</u>			
	<u>En Transito</u>			
60019	C. porta 15		25.400 kilos	
60122	" 38		42.000 "	
60121	" 60		60.000 "	
60122	" 40		16.000 "	
60114	" 50		90.000 "	
60035	" 52		20.000 "	
60090	" 10		15.000 "	
60137	" 43		20.000 "	
60105	" 4		4.400 "	
60150	" 43		34.000 "	
60139	" 105		30.300 "	
60136	" 15		90.000 "	
60136	" 23		62.300 "	
60126	" 49		74.842 "	
80040	" 18		35.000 "	
80039	" 300		19.600 "	
80053	" 8		40.000 "	
80058	" 19		60.000 "	
80060	" "		100.000 "	
80002	" 39		20.000 "	
	De la vuelta		858.842 kilos	623.206.62

31 de Diciembre de 1934

	del frente	858.842 Kilos	#	623206.62
Contrato 80054	Q. porle 87	40.000 "		
80058	" 20	40.000 "		
80053	" 9	60.000 "		
80055	" 54	100.000 "		
80068	" 69	25.000 "		
80063	" 41	40.000 "		
8/n	" 21	35.000 "		
"	" 23	40.000 "		
80061	" 45	20.000 "		
80068	" 73	31.300 "		

1.290.142 Kilos 411.55 148.366.33

En Deposito

Emb. Davis Pila sp. 241	599.171 kilo		
La P. Cor. " " 386	2.532.280 "		
San Nicolás " " 378	912.454 "		
	<u>4.043.905 Kilos</u>	<u>411.63 1/2</u>	470.508.35

bebada

En Deposito

La P. Cor. Pilas s/n 386	80.129 kilos	<u>41 6.08 1/2</u>	4895.85
--------------------------	--------------	--------------------	---------

Centeno

En tránsito

70022	Q. porle 67	50.000 kilo	
70005	" 63	31.500 "	
70055	" 38	22.000 "	
		<u>103.500 kilos</u>	<u>41 5.40</u> 5.589.-

En Deposito

Emb. Davis pilas sp. 241	482.762 kilo		
La P. Cor. " " 386	96.500 "	<u>41 5.48 1/2</u>	31.772.52

Semita

En Deposito

Emb. Davis pilas sp. 241	368.707 kilo	<u>41 5.43 1/2</u>	20.039.23
--------------------------	--------------	--------------------	-----------

Aprechojillo

En tránsito

70001	Q. porle 28	10.000 kilo	
70457	" 428	15.849 "	
"	" 372	15.255 "	
70456	" 416	15.170 "	
70002	" 287	16.000 "	
		<u>72.274 kilos</u>	<u>41 5.05</u> 3.649.84

En Deposito

Emb. Davis pilas sp. 241	547.693 kilo		
del frente.	547.693 kilo		# 1.308.007.74

31 de Diciembre de 1934.

del frente.	547.693 kilos		\$ 1308.007,74
ha P. Cer. kilos 386	74.484 "		
	<u>622.177 kilos</u>	ca 5.13 1/2	31.948,79
<u>A. Bordo</u>			
ssj Comistas	701.749 kilos	ca 5.25 1/2	38.453,41
ssj Swainby	702.659 "	5.25 1/2	36.924,70
<u>Bolsas Vacías</u>			
para maíz	119.095 bo.	ca 0.12-	\$ 15.482,35
" trigo	44.675 "	0.16-	7.148,-
" centeno	17.266 "	0.137 1/4	2.374,08
<u>Conservación Elevador 26</u>			
Indemnización por 4º trimestre año 1934			2004,54 ✓
			<u>\$ 1.442.343,64</u>
<u>A Deducir</u>			
<u>Derechos Puerto</u>			
a S.A. Puerto Rosario spn detalle		\$ 19.899,38	✓
" San Nicolás		2.818,89	✓
		<u>22.718,27</u>	
<u>Fletes</u>			
al F.C. Central Argentino spn facturas		56.772,85	✓
F.C. Central Córdoba		3.648,87	✓
F.C. Rosario Sto. Feligrano		12.831,15	✓
F.C. Via General G. Añez		11.400,88	✓
S.A. Puerto Rosario (Tracción)		4.137,59	✓
		<u>88.791,34</u>	
<u>Almacenaje</u>			
al F.C. Central Argentino facturas 56760		1.268,17	✓
<u>Aduana</u>			
Derechos a pagar al 31/12/34 spn detalle		4091,36	✓
<u>Estibajes</u>			
B. J. Fernandez San Nicolás 31/12/34		1.069,87	✓
S.A. Sto. San Nicolás		397,65	✓
		<u>1.467,52</u>	
<u>Control Mercaderías</u>			
B. J. Fernandez San Nicolás		8,05	✓
S.A. Sto. San Nicolás		433,81	✓
		<u>441,86</u>	
<u>Gastos Generales</u>			
a Baille y Fola en factura		33,-	✓
A. A. Antognazzi		93,60	✓
J. Peuser		28,28	✓
C. F. Lufft		8,32	✓
		<u>163,20</u>	
<u>Gastos de Embarque</u>			
Or la vuelta		\$ 118.941,70	\$ 1.442.343,64

31 de Diciembre de 1934

de la cuenta	\$ 118.941.70	\$ 1.442.343.64
B. J. Fernandez San Nicolas al 31/12/34	2.043.62	✓
Sueldos Guincheros y engrasador Elev 26.		
y Davis, por Noviembre y Diciembre 34	1.227.70	✓
Consumo corriente Electrica Elev. 26. Dic/34	2.086.86	✓
" " " Recc. 49	1.938.-	✓
" " " Davis	300.-	✓
" " " San Nicolas	244.15	✓
	7.140.33	
Recibidores		
Saldos al 31 Diciembre/34	10.232.44	✓
Saldos a pagar " " de Contratos no liquidados	199.414.60	✓
Moercaderias en consignacion		
Erigo 50 toneladas @ 6.18 1/2	3.092.50	
Leno 101 " " @ 11.60 1/2	11.751.35	351.262.92
Total existencias Incurso Rosario		\$ 1.091.080.72

Existencias Incurso Bahía Blanca

Erigo

En Transit

Contrato	Kilo	12.700 = 12.700 Kilo	08 7.13	\$ 905.51
1051		34.785 = 34.785	6.18	2.149.71
60057		17.075		
6005		10.000		
6007		33.000		
Q. 2		17.400		
S 1		20.000		
60017		27.900 = 127.375 Kilo	6.23	7.935.46
7 1		19.642	6.18	1.213.87
3 2		60.255	6.23	3.753.88
60017		6.970	6.23	434.23

En Elevador 1

Konred 102	107.000	6.65	7.115.50
" " pla. Blanca	200.000	6.55	13.100.-
" @ Carbon	44.000	6.25	2.750.-
" 102. g/ ardido	101.000	6.25	6.312.50
" 102. pla/ negra	8.000	5.95	476.-
Grasis	15.000	6.55	982.50
Pomina mag limpio	42.000	6.25	2.625.-

En Elevador 2

Lincales p. blanca	29.000	6.75	1.957.50
--------------------	--------	------	----------

Al frente

\$ 51.711.66 \$ 1.091.080.72

31 de Diciembre de 1934

			\$		1.091.080.72
<u>Del frente</u>					
Lincalé 7.2	12.000.000	4.725		870.-	
" el cebadilla	25.000	6.75		1.687.50	
Harred p. blanca	95.000.	6.55		6.036.-	
" el carbon	75.000.	6.25		4.687.50	
Comin el Centeno	104.000.	6.35		6.500.-	
"	69.000.	6.10		4.209.-	
" mag. e. cebada	243.000.	6.15		14.944.50	
" limpio	1.239.000.	6.25		77.437.50	
Ha negro mag.	366.000.	6.25		22.875.-	
" " sin mag.	931.000.	5.65		52.601.50	
Lincalé 7.1	14.000.	7.05		987.-	
<u>Galpon Elevador</u>					
Harred p. blanca	34.000.	6.56		2.230.40	
Comin	6.000.	6.11		366.60	
Leña negra carb.	573.000.	5.56		31.858.80	
<u>Galpon nuevo</u>					
" " "	108.000.	5.56		6.004.80	
" " el mag.	72.000.	5.66		4.075.20	
<u>Desvio 1</u>					
Comin	2.000.	6.11		122.20	
Ardido podrido	8.000.	5.26		420.80	
<u>Desvio 3</u>					
Harred p. blanca	213.000.	6.56		13.972.80	
Grasis	42.000.	6.56		2.755.20	
Comin el carbon	10.000.	6.06		606.-	
"	10.000.	6.11		611.-	
Ha. negra el carbon	242.000.	5.56		13.455.20	
Candela 202 el cel.	28.000.	6.36		1.752.80	
<u>A Bordo</u>					
Lincalé 1 Ss Providence	800.000.	7.32		58.560.-	
" 2 Ss "	400.000.	7.52		30.080.-	
Harred 101 Ss	1.500.000.	7.12		106.800.-	
" 102 Ss	1.500.000.	6.92		103.800.-	
Grasis 251 Ss	500.000.	6.82		34.100.-	
Comin 801 Ss	5.525.000.	6.52		360.230.-	
" 791 Ss Pontelis	2.118.000.	6.52		138.093.60	
Grasis 251 Ss Guirna	249.000.	6.82		16.981.80	
Harred 101 Ss	205.000.	7.12		14.596.-	
<u>A la vuelta</u>					
			\$		1.091.080.72

31 de Diciembre de 1934

		De la cuenta			\$ 1.186.010.36	\$ 1.091.080.72	
	Planed 102	ss/ Gurma	100.000 kilo	4 6.92	6.920 -		
		<u>En Planchada</u>					
Contributo	G 1		19.798 .	6.23	1.233.41		
		<u>Avena</u>	<u>En Tránsito</u>				
11031		kilo	173.806				
14008		kilo	11.000				
11040		"	357.379				
C 2		"	143.767				
11003		"	30.192				
10008		"	20.000				
12002		"	101.000				
M 1		"	116.710				
11004		"	132.350				
Z 1		"	60.500				
11042			<u>110.434</u>	1257.138 "	5.03	63.234.04	
11022				117.550 "	4.73	5.560.11	
C 1				70.930 "	4.98	3.532.31	
11014				41.361 "	5.03	2.080.45	
10033				67.465 "	5.03	3.393.48	
62002				106.278 "	4.78	5.080.08	
K 1				30.154			
				32.400			
11015				53.149			
L 1				19.972			
11034				18.400			
11001				150.026			
10026				29.916			
11042				35.474			
G 1				15.020			
10012				<u>5.769</u>	390.280 "	5.03	19.631.08
		<u>En Elevador 1</u>					
				35.000 "	5.05	1.767.50	
		<u>En Elevador</u>					
				890.000 "	5.05	44.945 -	
		<u>A bordo</u>					
		ss/ Providenza	318.000 "	5.23	16.949.40		
		<u>En Planchada</u>					
A 1			23.489 "	5.03	1.181.49		
		<u>Al frente</u>					
					\$ 1.361.518.71	\$ 1.091.080.72	

31 de Diciembre de 1934

de la uuelta

\$ 1475.406.95 1.091.080.72

Contributo 21006

Mila 26.708

A 1

34.000

20032

18.447

21009

20.000

22010

90.000

A. 2

80.000

20056

21.000

37.424

A 3

1.640 = 613.007 Mila \$ 6.08

37.270.82

En Elevador 2

137.000 . 6.17 1/2

8.459.75

En Galpon Elevador

4.000 . 6.18 1/2

247.40

A. Bordo

ssj Polynia 1.053.000 . 6.43

67707.90

En Planchada

21042

101.400 . 6.08

6.165.12

Z 1

65.366 . 6.08

3.974.25

BH 1

12.088 . 6.08

734.95

D 1

23.428 . 6.08

1.424.42

Centeno

En tránsito

30019

44.088 . 5.58

2.460.11

60017

3.380 . 5.43

183.53

En Elevador 2

113.000 . 5.60

6.328.-

En Galpon Elevador

184.000 . 5.61

10.322.40

Afrecho

En Elevador 1 3 2

39.000 . 5.10

1.989.-

4.000 . 5.10

204.-

En Desvío 1

140.000 . 5.11

7.154.-

En Desvío 3

752.000 . 5.11

38.427.20

Afrechillo

210.000 . 5.11

10.731.-

Lino

En tránsito

12.513 . 11.68

1.461.51

a bordo ssj Juana

153.000 . 12.02

18.390.60

Al frente

\$ 1.699.042.914 1.091.080.72

31 de Diciembre de 1934

		del frente			
		Avena	En Tesochea	#	1.699.042.91
Contrato	11024	Tramito	628.333 kilo	4.453	28.463.03
	11019	"	56.172	4.48	2.516.50
	11027	Blanchada	84.576	4.73	4.000.44
	11035	"	41.991	4.73	1.986.17
		<u>Cebada</u>			
	27001	Blanchada	25.468	5.78	1.472.05
		<u>Bolsas vacias.</u>			
		para trigo	151.190	0.15	22.678.50
		" Avena	72.881	0.16	11.660.96
		" cebada	19.325	0.15	2.882.75
		" Lino	2.500	0.15	375.-
					37.598.21
				#	1.775.079.31
<u>a deducir. valor bolsas por 100 kilos por mercaderia</u>					
<u>embarsada y depositada a granel.</u>					
		Trigo	16.613 toneladas	0.17%	28.242.-
		Cebada	1.190	0.12%	1.457.-
		Avena	1.436	0.19%	2.836.-
		Centeno	113	0.17%	198.-
		Lino	153	0.08%	130.-
					32.863.-
				#	1.742.216.31
<u>A deducir</u>					
		Mercaderias en convenio s/n planilla		#	278.039.62
		Almacenaje alquiler falpon L. Huts			655.-
		Gastos Embarque cuentas F. C. Sud			2.024.35
		Gracion Desvio			3.119.40
		Recibidores saldos a pagar			7.430.58
		Aduana Derechos a pagar			2.704.09
		Maquinacion cereales cuentas F. C. Sud			2.009.63
		" factura Meyfus Elev 1			587.50
		Gastos bolsas vacias cuentas F. C. Sud			523.94
		Saldos contratos pendientes al 30/12/34			363.103.06
				#	660.197.17
		Almacenaje pagado alquiler falpones de Tesochea en 1934 que corresponde a 1935			2.050.-
				#	658.147.17
				#	1.084.069.14
<u>Totales existencias</u>					
<u>Recursos Bahia Blanca</u>					
<u>A la vuelta</u>					
				#	2175.149.86

31 de Diciembre de 1934

		de la cuenta				
		Existencias Buenos Aires				\$ 2.175.149,86
		Maiz Amarillo	Deposito San Pedro			
Contrato S.P. 1		Filos	46.030	ca 5,70		2.623,71
" 2			55.810	101.840 kilos	ca 6,05	3.376,51
		<u>Tránsito Pto. Madero</u>				
12699	R. Sarmiento	aportó	92	65.000 "	6,08%	3.950,63
12691	Sol de Mayo	"	32	52.414 "	6,13%	3.214,29
5043	Castilla	"	48	20.000 "	" "	1.226,50
"	"	"	49	12.000 "	" "	705,90
6005	Cucha-Cucha	"	5	57.102 "	" "	1.662,03
6017	Chacabuca	"	168	40.000 "	6,03%	2.413,-
"	"	"	179	90.000 "	" "	5.429,25
6015	O'Higgins	"	33	52.000 "	6,13%	3.188,90
"	La Oriental	"	11	40.000 "	" "	2.453,-
4982	M. de los Gauchos	"	6	75.470 "	" "	4.628,20
5040	Triarte	"	24	60.000 "	" "	3.679,50
4982	Grat howalle	"	107	60.390 "	" "	3.703,42
5012	D. Indart	"	46	80.000 "	" "	4.906,-
"	"	"	50	40.000 "	" "	2.453,-
6011	Glandengues	"	27	60.000 "	" "	3.679,50
5040	Triarte	"	25	40.000 "	" "	2.453,-
4982	La cautiva	"	31	10.490 "	" "	643,30
		<u>Tránsito Riachuelo</u>				
4972	Ferré	"	22	16.100 "	6,02%	970,43
7659	Asamblea	"	20	79.530 "	" "	4.793,67
7697	R. Biais	"	12	30.000 "	" "	1.808,25
7688	Palantelen	"	18	60.000 "	" "	3.616,50
"	"	"	20	5.000 "	" "	301,38
7704	"	"	"	20.000 "	" "	1.205,50
7703	Comodoro Bz	"	26	28.691 "	5,90%	1.693,49
5047	Bacacay	"	14	50.000 "	6,02%	3.013,75
		<u>Tránsito Ing. Brian</u>				
7703	Bragado	"	217	45.000 "	5,90%	2.656,12
7658	El Cejar	"	28	32.000 "	6,02%	1.928,80
7684	San Emilio	"	23	45.000 "	" "	2.712,38
		<u>Tránsito Pte Alsina</u>				
5031	Baudrix	"	10	31.267 "	" "	1.884,62
		<u>Ranchos Ranales</u>				
		<u>Al frente</u>				\$ 83.007,53
						2.175.149,86

31 de Diciembre de 1934

		del frente				83.007.537 2175.149.86	
		<u>La Maritima</u>					
Contrato	7682	Harnes	aporte 36 - 10.000.00				
	7658	S. Emilio	13 - 40.000.				
	7654	Los Codos	15 - 40.000.				
	5032	R. J. Neild	9 - 50.125. 140.125.12	4 6.22 1/4		8.719.28	
		<u>La Darsena</u>					
	5032	R. J. Neild	9 - 13.645.				
	4981	Alberti	65 - 52.000.				
	7658	S. Emilio	16 - 40.000.				
	7686	C. M. Raon	26 - 14.473.				
	730	Islas	20 - 20.000.				
	7688	Palantelen	12 - 35.000.				
	7667	Achupallas	8 - 48.000. 223.118.	6.22 1/4		13.883.52	
		<u>C. Culotta</u>					
	7658	El Cajar	24 - 20.022.			1.245.87	
	7678	M. Fernandez	11 - 45.258.			2.816.18	
	7698	Bragado	191 - 40.000.	6.17 1/4		2.469. -	
	7689	9 de Julio	134 - 58.450.	6.22 1/4		3.637.03	
	7697	Chivilcoy	254 - 25.000.			1.555.63	
		Galpon C. Pila 21.	- 26.060.			1.621.58	
	7689	12 de Octubre	15 - 15.250.			948.93	
	7688	Palantelen	16 - 40.000.			2.489. -	
	7689	Patricios	30 - 26.300.			1.636.52	
	7680	Achupallas	7 - 10.000.			622.25	
		<u>Cira</u>					
		Silo n° 205	86517.			5.383.52	
		<u>La Fluvial</u>					
	7680	Achupallas	7 - 10.000			622.25	
		<u>hanchas Rios</u>					
		<u>Fiolet mimi</u>					
	5037	San Pedro	240.000.			14.934. -	
		<u>Silo n° 222 - Elevador @. argentino</u>					
	12639	@. Sarmiento	92 - 23.263.				
	12634	La Luisa	3 - 49.995.				
	12642	@. Sarmiento	3 - 100.560.				
		Existencia	139.084	4 6.18 1/4		8.598.87	
		<u>Silo n° 210</u>					
	12641	Sol de Mayo	2 - Existencia: 123.466			7.633.29	
		<u>A la vuelta</u>				161824.277 2175.149.86	

31 de Diciembre de 1934

		de la vuelta			\$ 1.61824 27	\$ 2.175.149.86	
		<u>Silo n° 214</u>					
Contrato 4980	J. Indart	ep 7.18	121.337				
12654	Sol de Mayo	. 9.	51.915	173.252 18	4 6.18 1/4	10.711.30	
		<u>Silo n° 223</u>					
12665	C. Sarmiento	. 20.	82.093				
"	"	. 21.	89.768	171.861		10.625.31	
		<u>Silo n° 224</u>					
12665	C. Sarmiento	. 20.	75.924			4.694 -	
		<u>Silo n° 211</u>					
4980	J. Indart	. 8.	70.720				
12654	Sol de Mayo	. 5.	40.456				
12665	C. Sarmiento	. 20.	49.878				
12634	La Luisa	. 4.	11.532	172.586		10.670.13	
		<u>Silo n° 215</u>					
12654	Sol de Mayo	. 9.	168.259			10.402.61	
12672	La Luisa	. 7.	3.386		6.08 1/4	205.95	
		<u>Silo n° 216</u>					
12672	La Luisa	. 7.	92.209			5.608.61	
12675	C. Sarmiento	. 65.	31.729		6.18 1/4	1.961.65	
		<u>Silo n° 203</u>					
12674	Sol de Mayo	. 12.	70.278				
"	"	. 10.	100.918	171.196		10.584.19	
		<u>Silo n° 204</u>					
12674	Sol de Mayo	. 10.	18.605				
4980	J. Indart	. 19.	80.646				
12674	Sol de Mayo	. 13.	21.571	120.822		7.469.82	
		<u>Silo n° 206</u>					
12674	Sol de Mayo	. 13.	88.083			5.445.73	
		<u>Silo n° 217</u>					
12675	C. Sarmiento	. 65.	112.935			6.982.31	
		<u>Silo n° 218</u>					
12662	Los Indios	. 19.	39.978				
12688	C. Sarmiento	. 68.	62.672	102.650		6.346.34	
		<u>Silo n° 213</u>					
12688	C. Sarmiento	. 77.	51.941			3.211.35	
		<u>Silo n° 220</u>					
12688	C. Sarmiento	. 77.	42.754				
"	"	. 68.	10.172	52.926		3.272.15	
		Al frente				\$ 260.015.52	\$ 2.175.149.86

31 de Diciembre de 1934

		del frente				260.015.527 2175.149.86	
		<u>Silo N° 221</u>					
Contrato	12688	@ Sarmiento ep 68 m.	52.998	4	6.18 1/4	3.276.60	
		<u>Silo N° 219</u>					
	12688	@ Sarmiento . 68 .	23.688	.	"	1.464.51	
	12672	La Luisa . 10 .	49.964	.	6.08 1/4	3.039.06	
	"	" . 11 .	49.973	.	"	3.039.61	
	12691	Sol de Mayo . 17 .	40.084	.	6.18 1/4	2.478.19	
		<u>Silo N° 207</u>					
	12691/74	Sol de Mayo . 17 .	173.025	.	"	10.697.27	
		<u>Silo N° 202</u>					
	12674	Sol de Mayo . 17 .	23.030	.	"	1.423.82	
		<u>Silo N° 374</u>					
	12691	Sol de Mayo . 19 .	140.501	.	"		
	12667	Los Indias . 23 .	41.791	182.292 m	"	11.270.20	
		<u>Silo N° 385</u>					
	12667	Los Indios . 23 .	28.501	.	"	1.762.07	
	5012	J. Indart . 23 .	30.318	.	"	1.874.41	
	12672	La Luisa . 12 .	62.881	.	6.08 1/4	3.824.74	
	12699	@ Sarmiento . 86 .	50.208	.	6.13 1/4	3.079.-	
		<u>Silo N° 377</u>					
	12688	@ Sarmiento . 86 .	139.905	.	"		
	5012	J. Indart . 27 .	30.323	.	"		
	12691	Sol de Mayo . 20 .	17.308	187.536,	6.18 1/4	1.1594.41	
		<u>Silo N° 387</u>					
	12691	Sol de Mayo . 20 .		.	"	3.863.69	
		<u>Deposito Puerto Nuevo</u>					
		<u>Fiscal N° 2538</u>					
	4918	Paigorrita ep 47 m.	20.000				
	"	" . 49 .	40.000				
	4915	J. Gallin . 5 .	45.000				
	"	" . 6 .	45.000				
	"	" . 7 .	78.000				
	4925	Gaham . 19 .	30.000				
	4950	G. Zelgrano . 89 .	35.000				
		Existencia	153.671	.	6.18 1/4	9.500.71	
		<u>Fiscal N° 2539</u>					
	4910	J. Moneta . 6 .	60.000				
	4918	Paigorrita . 47 .	40.000				
		<u>Ala vuelta</u>					
						332.203.817	2175.149.86

31 de Diciembre de 1934

de la vuelta

332.203 817 2.175.149,86

Contrato 4962

Salto export 10 $\frac{1}{2}$ - 30.170

4971

Baham . 2, - 19.316 = 149.486 dols @ 6.18 $\frac{1}{4}$

9.241,97

Fiscal Pila # 2568

7649

E. Ayarza . 15, - 60.000

7646

" . . - 25.000

7649

" . 18, - 40.000

4938

La Beba . 9, - 60.000

4939

C. Sarmiento . 46, - 20.000

"

" . 52, - 35.000

"

" . 53, - 45.000 = 285.000 , 6.18 $\frac{1}{4}$

17.620,13

Fiscal Pila # 2569

12572

L. de Noviembre . 5, - 59.004

"

" . 4 - 25.000 84.604, . 6.18 $\frac{1}{4}$

5.230,64

Fiscal Pila # 2571

4939

C. Sarmiento . 52 - 20.000

1.236,50

12572

G. Spano . 33 - 30.000

1.854,75

4938

La Trinidad . 6 - 50.000

3.091,25

4953

Alem . 36 - 40.000 , 6.13 $\frac{1}{4}$

2.453, -

12619

C. Sarmiento . 62 - 40.000 , 5.98 $\frac{1}{4}$

2.393, -

4955

Est. Palermo . - - 46.199 = 226.199, . 5.93 $\frac{1}{4}$

2.740,76

Fiscal Pila # 2580

4962

Salto . 4 - 60.000

4960

Giles . 8 - 14.950

4971

Kilomet 187 . 2 - 42.900.

4968

La Trinidad . 2 - 26.793.

4962

Salto . 10 - 19.830 = 164.473 , 6.18 $\frac{1}{2}$

10.168,54

Fiscal Pila # 2582

4971

Baham . 2 - 34.284.

5025

J. Indart . 28 - 40.445

6003

O'Biggins . 25 - 30.000

6004

" . - 10.000 114.729

7.093,13

Fiscal Pila # 2591

6004

O'Biggins . 25 - 45.000.

6003

" . - 30.000

5026

C. Sarmiento . 70, - 45.000

6004

Las Orientales . 6 - 84.139

12678

C. de Araco 35 , 40.606 = 244.745 , 6.18 $\frac{1}{4}$

15.131,36

Fiscal Pila # 2592

al frente

410.458,83 2.175.149,86

31. de Diciembre de 1934

		- del frente			
		<u>Fiscal Pila #12192</u>			410.458.837 2175.149.86
12678	Q de Arce	35.	19.394		
"	"	37.	40.000		
6006	La Oriental	7.	12.000		
6007	Glandenguez	17.	60.000 =	131.394 kilo	6.18 1/4
		<u>Fiscal Pila #2593</u>			8.123.43
6010	Glandenguez	18.	80.000		
6007	"	"	40.000		
6006	La Oriental	8.	35.000		
5003	El Triunfo	36.	25.030		
4950	Yllanueva	48.	5.780		
"	"	118.	12.897		
6006	O'Higgins	29.	40.000		
6004	"	"	30.000		
5044	Alianza	895.	40.000 =	309.707.	6.18 1/4
		<u>Fiscal Pila #2594</u>			19.147.64
5025	S. Indart	32.	60.000		
6006	O'Higgins	29.	30.000		
"	La Oriental	7.	45.000		
6004	O'Higgins	29.	31.000		
6006	"	29.	9000 =	175.000.	6.18 1/4
		<u>Fiscal Pila #2598</u>			10.819.38
5044	Alianza	895	20000	"	6.18 1/4
		<u>Fiscal Pila #2599</u>			1.236.50
5035	Sta Lucia	40.	50977		
5038	R. Comu	7.	55.600		
4982	La Cautiva	25.	15.460		
4972	Soraza	13.	30.000.		
5040	Triarte	21.	20.101.		
5044	Alianza	1000.	62.650 =	235.788.	6.18 1/4
		<u>Fiscal Pila #2600</u>			14.577.59
5035	Sta Lucia	41.	75000		4.636.88
"	"	40.	9023		557.85
3P5	Kilomet 158	24.	30.000		1.854.75
"	"	27.	30.000		1.854.75
4958	La Cautiva	25.	24540		6.13 1/4
		<u>Fiscal Pila #2601</u>			1.504.92
5002	Melo	23.	100.000		
		<u>Al a miella</u>			474.772.527 2175.149.86

31 de Diciembre de 1934

		de la vuelta		# 474772.52 # 2175.149.86	
Contrato	12700	Q. de Arce	aporta H. S. 18. - 50.000		
	4992	Saraza	, 13. - 12.659		
	5040	Friarte	, 21. - 40.000	202.659 kilos	4 6.18 1/4
				12.539.39	
<u>Deposito Ing. Grian</u>					
<u>Galpón 6 Pila n° 11</u>					
	7594	M. Fernandez	, 4. - 64.569		
	4820	Valdes	, 4. - 40.000		
	4879	P. Guergo	, 9. - 40.000		
	4881	Pragado	, 16. - 80.000		
	7606	Chivilcoy	, 41. - 19.644		
	"	"	, 65. - 25.000		
				Existencia	100.698. - .607 3/4
				6.119.92	
<u>Galpón 6 Pila n° 14</u>					
	4830	Valdés	, 11. - 25.000		
	4874	H. Bell	, 3. - 40.000		
	7606	La Rica	, 5. - 72.000		
	"	Chivilcoy	, 73. - 80.000		
	"	Gdo. Ugarte	, 12. - 23.470.		
	7608	"	, , - 1530.		
	"	La Rica	, 18. - 40.000		
				Existencia	73.755 " .607 3/4
				4.482.46	
<u>Galpón 7 Pila n° 17</u>					
	4874	La Rica	, 19. - 24.666		
	4905	"	, 30. - 44.956		
	7618	La Limpia	, 16. - 8.429		
	7616	Chivilcoy	, 160. - 39.793		
	7623	El Cejar	, 20. - 45.162		
				Existencia	158.494 " .607 3/4
				9.632.47	
<u>Galpón 6 Pila n° 18</u>					
	7618	M. Fernandez	, 18. - 120.304.		
	4905	La Rica	, 31. - 40.000		
	4809	Islas	, 12. - 20.838.		
	7623	C. M. Naón	, 40. - 26.000.		
	"	El Cejar	, 52. - 27.000.		
	7616	H. Zell	, 10. - 44.915	279.057 "	.607 3/4
				16.959.69	
<u>Galpón 6 Pila n° 20</u>					
	7616	H. Zell	, 10. - 78.523		
	7615	Chivilcoy	, 196. - 25.118		
				Al frente	# 52449645 # 2175.149.86

31 de Diciembre de 1934

		de la cuenta		#	652.098.02	#	2175.149.86
Contrato	4836	Aguénaga	aporté n° 7. 35.637,10				
	4823	Sta Eleodora	. . . 8. 45.626.				
	4954	Rio Gamba	. . . 9. 32.600.				
	"	Huanchilla	. . . 5. 51.115.				
	5034	El Triunfo	. . . 22. 35.587.				
	5032	Gayauca	. . . 28. 38.176.				
	4954	M. de los Gauchos	. . . 1. 18.050.				
	5044	Alianza	. . . 960. 52.810. = 369.591 Mils a 6.28 1/2				23219.55
<u>Deposito Puerto Nuevo</u>							
<u>Fiscal Pila n° 2535</u>							
	4917	Assunta	. . . 10. 30.000.				
	"	"	. . . 16. 35.031.				
	"	"	. . . 18. 17.110.				
	4932	La Cautiva	. . . 72. 72.000.				
	4942	"	. . . 24. 40.000.				
	7690	E. Ayarza	. . . 21. 80.000.				
	"	"	. . . 22. 40.000.				
		<u>Existencia</u>	152.199.	a 6.28 1/2			9.561.90
<u>Fiscal Pila n° 2541</u>							
	4927	La Ballita	. . . 99. 33.659.				2022.06
<u>Fiscal Pila n° 2557</u>							
	4942	La Cautiva	. . . 16. 155.000.				
	"	"	. . . 42. 19.000.	174.000.	a 6.28 1/2		10.931.55
<u>Fiscal Pila n° 2562</u>							
	4942	La Cautiva	. . . 14. 40.000.				
	4941	Alem	. . . 16. 80.000.				
	"	"	. . . 17. 45.000.				
	4942	La Cautiva	. . . 18. 42.000.				
			21. 42.000.	249.000.	a 6.28 1/2		15.643.43
<u>Fiscal Pila n° 2581</u>							
	4954	Rio Gamba	. . . 5. 40.000.				2.513.-
<u>Fiscal Pila n° 2583</u>							
	4954	M. de los Gauchos	. . . 8. 20.000.				1.256.50
<u>Fiscal Pila n° 2579</u>							
	4950	Rio Gamba	. . . 5. 80.000.				5.036.-
<u>Fiscal Pila. 2584</u>							
	4954	Curapalque	. . . 2. 150.001.				
	4972	La Trinidad	. . . 4. 23.500.				
<u>Del frente</u>							
				#	722.272.01	#	2175.149.86

31 de Diciembre de 1934

		del frente		722572.017	2175.149.86
Contrato	4914	Rio Gamba	aporta n.º 9. 20000 rls. - 192.501 rls. a 6.28 1/4		12.093.88
<u>Deposito Ing. Brian</u>					
<u>Galpon 6 Pila n.º 25</u>					
	4914	R. J. Neild	" " 21. 13243.		
	4974	Pasteur	" " 9. 70.000.		
	7673	Jayauca	" " 13. 25.000.		
	4970	Pasteur	" " 26. 43744.		
<u>Existencia</u>				148.152 "	4 6.17 3/4
<u>Galpon 7 Pila n.º 27</u>					
	7678	Los Baldos	" " 84. 25.000.	" " "	1.544.38
<u>Manz Colorado Granito Riachuelo</u>					
	4937	Ferre	aporta 11. 16.000.	6.02 3/4	964.40
<u>Deposito Puerto Nuevo</u>					
<u>Fiscal Pila n.º 2532</u>					
	4988	J. A. Rodriguez	" " 3. 42.900.		
<u>Existencia</u>				18.108.	6.18 1/4
<u>Fiscal Pila n.º 2562</u>					
	4935	Luz del monte	" " 7. 42.000.		
	"	"	" " 8. 40.000.		
	"	"	" " 11. 20.000. 102.000	6.18 1/4	6.306.15
<u>Fiscal Pila n.º 2572</u>					
	12572	4 de noviembre	" " 4. 30.000.	6.18 1/4	1.854.75
<u>Deposito Ing. Brian</u>					
<u>Galpon 7 Pila n.º 18</u>					
	7659	Alberti	" " 49. 70.560.		
	7660	"	" " 34. 40.000. = 110.560	6.07 3/4	6.719.28
<u>Manz Morochon Deposito Puerto Nuevo</u>					
<u>Fiscal Pila n.º 2555</u>					
	4940	Erismirato	" " 17. 34.443.		
	5044	Alfonza	" " 960. 7.190. = 41.633.	6.18 1/4	2.573.96
<u>Deposito Ing. Brian</u>					
<u>Galpon 6 Pila n.º 11</u>					
	4816	Pragado	" " 65. 15.000.		
	7623	El Bejar	" " 36. 9.457. = 24.457	6.07 3/4	1.486.27
<u>Deposito Riachuelo</u>					
<u>Galpon 1</u>					
	7567	Salanteton	" " 19. 13.367	" " "	812.38
<u>Galpon 1 Pila n.º 17</u>					
<u>A la vuelta</u>					
				766901.037	2175.149.86

31 de Diciembre de 1934

		de la multa			766.901 03#	2175.149.86
Contrato 7625	Comodoro	17	2.887 19.	4 60734	175.46	
7622	12 de Setiembre	17	21.200.	59234	1.256.63	
	Trigo	Deposito Puerto Nuevo				
		Fiscal Pila n° 495				
J6001	A. Roca	14.	45.000.	5.84	2.628 -	
	muestra escritorio		180.	5.84	10.51	
J6002	Junin	77.	50.000.	5.84	2.920 -	
"	"	86.	50.000.	5.84	2.920 -	
"	"	91.	45.000.	5.84	2.628 -	
"	"	99.	15.000.	5.84	876 -	
J6003	A. Roca	29.	65.000.	5.84	3.796 -	
		Deposito Ing. Brian				
		Pila 47				
1000	Pirovano	47.	40.000.			
"	"	48.	16.200.			
"	Urdampilleta	32.	20.000.			
"	"	36.	60.000.			
987	Guanaco	22.	25.173.			
"	Alagon	10.	25.000.			
1018	P. Comas	78.	20.393.			
1021	C. Casares	82.	40.000.			
"	"	74.	96.671 = 343.437 Pila	4 5.7234	19.670.35	
		Pila n° 43				
1000	Pirovano	40.	135.200 1/2			
"	"	47.	20.000.			
"	"	46.	33.800.			
987	M. de Bog	22.	33.000. 220.000.	5.7234	12.715.05	
		Pila n° 44				
B 8393	H. Zell	8.	39.740.			
1021	C. Casares	74.	16.670.			
"	"	82.	45.000.			
B 8393	H. Zell	8.	80.000.			
"	Chivilcoy	26.	40.000.			
B 8394	French	14.	12.000. 233.410.	5.7234	13.368.56	
		Pila n° 46				
B 8393	Chivilcoy	150.	120.000.			
"	"	22.	45.000.			
		Existencia	142.000.	5.7234	8.133.05	
		al frente				
					837.998.64	2175.149.86

31 de Diciembre de 1934

		del frente			837998.64	2175.149.86
		Pila nº 47				
Contrats	8393	La Rica	aporté 7.33. 57,888.00	95.72 $\frac{3}{4}$	3315.54	
		Pila nº 36				
931		Q. Mon	30. 80.000.			
"		"	29. 45.000.			
937		Pasteur	32. 45.000.			
931		Q. Mon	31. 22,164.			
935		El Cejar	22, 55.000.			
"		"	22, 45.000.			
"		"	20, 40.000.			
		Existencia	203.118 rulo . 5.15 $\frac{1}{4}$		10.465.65	
		Pila nº 37				
931		Q. Mon	29. 22.836 $\frac{1}{4}$			
1000		Moosoni	6. 36.800.			
1013		La Rica	8. 79000.			
984		9 de julio	39. 45.113.			
1012		"	46. 25.147.			
"		"	40. 40.000.			
1000		Nordampillata	13. 35.000.			
"		"	21. 20000.			
		Existencia	17.288. . 5.72 $\frac{3}{4}$		990.17	
		Deposito Riachuela				
		Galpon 1.				
954		Girondo	17. 55.000.			
"		"	15. 60.000.			
1021		Centenario	7. 9.968. 124.968. . 572 $\frac{3}{4}$		7.157.54	
		Deposito Puente Reina				
		Galpon @				
1007		Andant	26. 30.000.			
"		"	27. 90000.			
1018		Indoqui	22. 60.000.			
1007		Andant	29. 90000.			
"		"	5. 60.000.			
"		"	7. 40.400.			
		Existencia	300.400. . 572 $\frac{3}{4}$		17205.41	
		Lino	Tránsito Puerto Madero			
14667		Guido Spano	33. 55.000.			
"		"	35. 49.100. 104.100 . 1159		12.065.19	
		La vuelta			889198.14	2175.149.86

31 de Diciembre de 1934

		de la uetla		\$ 889.198.14	\$ 2.175.149.86
		<u>Deposito Puerto Nuevo</u>			
		<u>Fiscal Pila # 3268</u>			
Contrato 14635		Sol de mayo aporte # 21. 40.000	4 11.69		4.676.-
"		Guido Spomo . 31. 20.000 .	. 11.69		2.338.-
BP 1001		Hilom 158 . 30. 29.101 .	. 11.59		3372.81
		<u>Avena</u>	<u>Transito Ing Brian</u>		
Z 1009		Montzue . 28. 38000,			
"		. 26. 40700. = 78.700 kilo @ 4.97%			3.917.29
		<u>Lanchas Romales</u>			
		<u>P. Culotta</u>			
		Galpon 7 Pila 11 I.B. 7354,	. 5.17 1/4		380.39
		<u>Deposito Puerto Nuevo</u>			
		<u>Fiscal Pila # 4345</u>			
Z 1001		Jolivar . 285. 10.378,	. 3.58 1/4		371.79
		<u>Fiscal Pila # 4425</u>			
155		Parcours . 83. 52.400,	. 4.63 1/4		2.457.43
		muestra escritorio 120.	. 5.13 1/4		6.16
		<u>Deposito Ing Brian</u>			
		<u>Galpon 7 Pila 11</u>			
6081		Teo Madero . 47. 28.600,			
"		. 56. 26.900.			
		<u>Existencia</u> 48.146 .	. 4.87 3/4		2.348.32
		<u>Glotante</u>			
		354 Una @ 192.652	. 5.21 1/4		10.041.99
		<u>bebada</u>	<u>Transito Ing Brian</u>		
Z 1520		Montzue . 27. 24.700 .	. 6.02 3/4		1.488.79
		<u>Transito Riochuelo</u>			
215		Drysdale . 3. 60.000.			
"		. 4. 75.000 .			
"		. 5. 65.000. = 200.000.	. 6.02 3/4		12.055.-
		<u>Transito Puerto Oleina</u>			
Z 1522		O. de Rocas . 14. 69.978,	. 6.02 3/4		4.217.92
		<u>Deposito Puerto Nuevo</u>			
		<u>Fiscal Pila # 44</u>			
		muestra escritorio 60 .	. 6.18 1/4		3.71
		<u>Bolsas Vacias</u>	<u>Deposito Doriguac</u>		
		para mayo 147.074 - 4 0.13 - # 19.119.63.-			
		" Avena 3.200 - . 0.16 - 512.-			
		Al frente	\$ 19.631.62	\$ 936.843.74	2.175.149.86

31 de Diciembre de 1934

del frente	# 19.631.62	# 936.843.741	2.175.149.86
para cebada 5025 - 4810.5	527.63	20.159.25	
<u>A Agregar</u>		# 957.002.99	
Gastos estibaje y vapores pendientes		246.-	
<u>A Deducir:</u>		# 957.248.99	957.248.99
Saldo liquidaciones a pagar		160.399.234	2.132.398.85
x A. Lavezzari		25.000.-	
Control Mercaderias saldos a pagar		11.66	
x Exportación a pagar		38.734.95	
Sellado Exportación a pagar		1.554.75	
Calles		576.70	
Telegramas		90.50	
Gastos Embarque		5.805.55	
Comisiones M. a Comercio		1.290.-	
Gastos Libreria		625.-	
Gastos Telefonos		500.94	
Fletes		16.184.22	
Recibidores		4737.62	
Facturas y vapores pendientes contabilizadas en Diciembre y resumen		948.698.90	
x Operaciones M. a C. no contabilizadas y resumen (Rotterdam)		49.000.-	1.125.321.02
		# 1.879.188.83	
<u>Acciones y Titulos</u>			
2 acciones del Mercado a Germis de Buenos Aires N° 1163170		11.000.-	
1 " Mercado General Productos Nacionales N° 33 Rosario		16.971.85	27.971.85
<u>Bancos Varios</u>			
Banco Aleman Transatlantico	Saldo de esta eta	157.034.56	
Banco Anglo Sud Americano		876.07	
Banco de Avellaneda		1.581.87	
Banco de Italia y Rio de la Plata		949.37	
Banco de Galicia y Buenos Aires		787.66	
Banco de la Nacion Argentina		13.761.06	
Banco de Londres y America del Sur		312.27	
Banco de Londres y America del Sur 3 anjos		411.46	
Banco Francés del Rio de la Plata		19.509.27	
Banco Francés e Italiano		359.87	
Banco Germanico de la America del Sur		3081.30	
The Royal Bank of Canada		10.529.15	
A la vuelta		2.09.193.90	1.907.160.68

31 de Diciembre de 1934

	de la vuelta	\$	209.193.90	1907.160.68
The National Bank of Boston	Saldo de esta		186.78	
Ernesto Corruquist & C ^{da}			3.328.31	212.708.99
<u>Caja</u>				
Existencia en la fecha				1.666.93
<u>Construcciones e Instalaciones</u>				
Saldo de esta cuenta				291.994.56
<u>Cuentas á Cobrar</u>				
Saldo de esta cuenta				47.189.86
<u>Elementos de Transporte</u>				
Saldo de esta cuenta				3.840.-
<u>Flotilla</u>				
Saldo de esta cuenta				14.250.-
<u>Materiales Planchadas</u>				
Bonas	Saldo de esta cuenta		69.714.46	
Planchones			43.996.-	113.710.46
<u>Maquinarias</u>				
Saldo de esta cuenta				5.527.40
<u>Muebles y Utiles</u>				
Saldo de esta cuenta				7.220.66
<u>Utiles Cereales</u>				
Saldo de esta cuenta				7.268.89
	<u>Total del Activo</u>	\$		2.612.538.43
<u>Capital</u>				
200 acciones de \$ 5.000.- integradas		\$		1.000.000.-
<u>Reservas</u>				
Saldo de esta cuenta				110.000.-
<u>Cuentas Corrientes</u>				
Saldo de esta cuenta				1.431.719.50
<u>Ganancias y Perdidas</u>				
Saldo de esta cuenta				70.818.93
	<u>Total del Pasivo</u>	\$		2.612.538.43

Al frente

31 de Diciembre de 1934

del frente			
<u>Cuenta de Ganancias y Perdidas</u>			
	Por saldo ejercicio 6º	947.64	
	+ Exportación		
	saldo utilidad transferido	891.000.69	891.948.33
<u>a Construcciones e Instalaciones</u>			
	Amortizado	7.487.04	
	<u>Elementos Transporte</u>		
	Amortizado	960.-	
	<u>Flotilla</u>		
	Amortizado	750.-	
	<u>Materiales Planchadas</u>		
	Amortizado	28.427.62	
	<u>Maquinarias</u>		
	Amortizado	290.91	
	<u>Muebles y Utiles</u>		
	Amortizado	803.30	
	<u>Utiles Cereales</u>		
	Amortizado	807.65	
	<u>Gastos Generales</u>		
	Sueldos, Patentes, etc durante este ejercicio	476.933.30	
	<u>Intereses</u>		
	los abonados durante ejercicio	304.670.58	
	<u>Utilidad</u>		
	Saldo Utilidad	70.818.93	
<u>S. C. u. S.</u>		# 891.948.33	891.948.33
<u>Activo y Pasivo</u>			
	Acciones y títulos	27.971.85	
	Bancos varios	212.708.99	
	Caja	1.666.93	
	Construcciones e Instalaciones	291.994.56	
	Cuentas a Cobrar	47.189.86	
	Elementos de Transporte	3.840.-	
	Flotilla	14.250.-	
	Material Planchada	113.510.46	
	Maquinarias	5.527.40	
	Muebles y Utiles	7.220.66	
	A la vuelta	# 726.080.71	

31 de Diciembre de 1934

de la vuelta	#	726.080.71	
Exportación		1879.188.83	
Útiles cereales		7.268.89	
Capital			1.000.000.-
Cuentas Corrientes			1.431.719.50
Reservas			110.000.-
Ganancias y Perdidas			70818.93
	#	2.612.538.43	# 2.612.538.43

S. E. u. O.

[Handwritten signature]

[Handwritten signature]

31 de Diciembre de 1935

Inventario General de La Plata Cereales C^oS.A. (Compañía de Cereales La Plata S.A.) en el día de la fecha en su 8^o ejercicio, a saber:

Mercaderías

Existencias en Sucursales Rosario

Maíz

En tránsito

Contrato	2775	@ porte 29	45.000,00	
	"	" 33	90.000,00	
	2809	" 18	105.000,00	
	2804	" 35	90.000,00	
	2723	" 27	64.000,00	
	2725	" 34	50.000,00	
	2745	" 33	45.000,00	
	2746	" 16	80.000,00	
	2769	" 11	100.000,00	
	2753	" 30	80.000,00	
	2810	" 1131	65.000,00	
	2776	" 29	70.000,00	
	2775	" 35	80.000,00	
	2747	" 14	120.000,00	
	2791	" 13	70.000,00	
	2788	" 24	65.000,00	
	2790	" 57	80.000,00	
	2788	" 25	60.000,00	
	2795	" 3	87.096,00	
	"	" 2	83.593,00	
	2791	" 16	60.000,00	
	"	" 17	155.000,00	
	2773	" 76	60.000,00	
	2854	" 41	140.000,00	
	2723	" 84	55.000,00	
	2743	" 19	170.000,00	
	2859	" 87	50.000,00	
	2802	" 17	50.000,00	
	2743	" 39	35.000,00	
	2740	" 17	25.000,00	
	81061	" 102	50.000,00 = 2369.689 fdo 44.31	102.133,60
	2745	" 138	50.000,00 Granel	
	2744	" 29	100.000,00	
	"	" 30	90.000,00	
			240.000,00	102.133,60

31 de Diciembre de 1935

		de la cuenta	240.000.00		102133.60	
Contributo	2744	aporte	32 45.000			
	2797		52 45.000			
	2803		47 45.000			
	2801		41 80.000			
	2819		334 100.000			
	2853		79 35.000			
	2854		42 35.000			
	2855		85 65.000			
"	"		70 13.000			
"	"		77 55.000			
	2853		83 55.700			
81062			57 65.000 = 878.700 kilo	4 4.13		36.290.31
<u>Mouiz Amarillo En Stock</u>						
	Elev 26	Silos	ap. 293	3.677.00		
	La P. Ber.	"	" 293	435.700		
	San Nicolas	"	" 272	771.050		
	"	"	Pilas	402.157		
	Verana	"	" 66	2.158.720 = 2.761.308 kilo	4.38	164.745.29
<u>Mouiz Cuarentin</u>						
	Elevad. 26	Silos	ap. 293	716.611.00		
	"	"	Pilas	409.800		
	La P. Ber.	Silos	"	845.439		
	"	"	Pilas	270.000		
	San Nicolas	"	" 272	225.800 = 2.477.650 kilo	4.43	109.759.90
<u>Mouiz Blanco</u>						
	La P. Ber.	Silos	ap. 293	711.242.00		
	"	"	Pilas	20.000		
	San Nicolas	"	" 272	85.900 = 817.197 kilo	4.48	36.610.43
<u>Mouiz Amarillo A. Bordo</u>						
	34	Bellucia		3.940.000.00		
	34	Coupe Ronce		2.237.000		
	34	G. M. Livanos		1.223.000		
	34	Bolzac		4.867.504 = 12.267.504 kilo	4.63	567.985.44 # 1.017.524.97
<u>Trigo En Granito</u>						
80010		ap	124	100.000	10.33 1/2	10.335.-
<u>En Stock</u>						
	Elev 26	Silos	ap. 293	689.378.00		
	La P. Ber.	"	"	115.118		
		al frente		804.496.00		10335.- # 1.017.524.97

31 de Diciembre de 1935

Comercial

	del frente	804.49614	#	10.335	- #	1.017.524.97
	La P. Cer. Silas 293	41.920.				
	San Nicolás . 272	73.443. = 919.858 kilo	ca	10.40%	95.711.22	106.046.22
	<u>Lino</u>	<u>En tránsito</u>				
61644	e.p. 34	20.000 N.				
60084	" 26	60.000 .				
"	" 28	60.000 .				
60005	" 38	40.000 .				
10001	" 6	100.000 .				
80007	" 58	18.780. = 298.780 kilo		14.23%	42.531.33	
	<u>En Stock</u>					
	Emb. Davis Silas sp. 226.	39.839 N.				
	La P. Cer. . . . 293.	605.110.				
	San Nicolás 272.	417.585.				
	Verana 66.	911.356. = 1973.890 kilo .		14.23%	282.957.13	
	<u>A Bordo</u>					
	ssj Bellucia	174.630 N.				
	ssj G. M. Livorno	570.387 .				
	ssj Dafny	1.967.866. = 2.713.883 kilo.		14.60	396.080.92.	721.569.38
	<u>Centeno</u>	<u>En tránsito</u>				
70446	e.p. 42	5.000 N.				
70445	" 13	23.570 .				
	" 9	40.000 . 68.570 kilo .		5.23%	3.589.64	
	<u>En Stock</u>					
	La P. Cer. Silas sp. 293	103.613 N.		5.20%	5.496.67	
	<u>A Bordo</u>					
	ssj G. M. Livorno	550.000 N.		5.55%	30.552.50	39.638.81
	<u>Cebada</u>	<u>En tránsito</u>				
70448	e.p. 731	18.800 N.				
70017	" 43	20.000 . 38.800 kilo .		4.83%	1.875.98	
	<u>En Stock</u>					
	La P. Cer. Silas sp. 293.	55.009 N.		4.90%	2.702.12	4.578.10
	<u>Apechajillo</u>	<u>En tránsito</u>				
70005	e.p. 38.	7.290 N.		4.38%	319.67	
	<u>En Stock</u>					
	Emb. Davis Silas sp. 226	400.619 N.				
	La P. Cer. 293	413.929 . 814.546 kilo.		4.48%	36.532.39	36.852.06
	<u>Semita</u>	<u>En Stock</u>				
	Emb. Davis Silas sp. 226	246.398 N.				
	De la ucella	246.398 N.				1926.209.54

97

97

31 de Diciembre de 1935

		de la vuelta	246.39810			1.926.209 54	
	ha p. bet.	filas 2p 293	336.440. - 582.888 kilo	4.75%		27.713 95	
	<u>Mojos</u>		<u>En Stock</u>				
	ha p. bet.	filas 2p 293	70.070 M	4.10%		2.876 37	
	<u>Bolsos Vacios</u>						
		para snaitz	200.875 bales	13 1/2	27.118.12		
		" Erigo	8.665	15 1/4	1.321.41		
		" Ventenos	2.857	14	399.98	28.839.51	
	<u>Conservación Elevador 26</u>						
		Indemnización	4º trimestre año 1935			2004.54	
		<u>Existencias en Bahía Blanca</u>				1.987.643 91	
	<u>Mercaderia</u>		<u>En Transito</u>				
	<u>Erigo</u>						
Contrato	1012		45.000 M	7.77	3.496.50		
	1007		38.574	7.57	2.930.05		
	61011		211.848				
	61001		90.100				
	BH 1/36		26.900 - 328.848 kilo	9.77	32.128.45		
		Lincal #1 viejo Elevad. 1.	202.000	10.25	20.705. -		
		" #2 . "	13.000	10.25	1.332.50		
		" #1 " " 2	670.000	10.25	68.675. -		
		" #1 pla romb.	82.000	10.25	8.405. -		
		" #2 c/ arena "	62.000	10.25	6.355. -		
		Kanred #101 viejo	362.000	10.25	37.105. -		
		Brazil nuevo	99.000	10.25	10.147.50		
		" viejo	302.000	10.25	30.945. -		
		Comen nuevo	277.000	9.80	27.146. -		
		Lincal #1 pla blanca Decrio 1	242.000	10.25	24.805. -		
		Kanred #101 viejo	945.000	10.25	97.887.50		
		" #1 blanca	409.000	10.25	41.922.50		
		" 102 viejo	360.000	10.25	36.900. -		
		Brazil	10.000	10.25	1.025. -		
		bandeal #204	11.000	10.25	1.127.50		
		Lincal #1 viejo	523.000	10.25	53.607.50		
		Kanred #101	1.444.000	10.25	148.010. -		
		Lincal #1	1.034.000	10.25	105.985. -		
		" " #1 blanca	464.000	10.25	47.560. -		
		" " nueva	2.000	10.25	205. -		
		Kanred #101 #1 blanca	1.225.000	10.25	125.562.50		
		<u>Al frente</u>				933.968 50	1.987.643 91

31 de Diciembre de 1935

		de la uelli	572,056.10						192,669.93	3,094,134.86
Contributi	61007	Ranchada	32,728							
	61005		58,600							
	61002		47,733							
	61001		60,890							
	61009		36,647							
	61012		77,700 = 886,253.10	4	5.77				51,142.57	243,812.50
		<u>Bebidas</u>								
		<u>En Tránsito</u>								
	61002		42,000.00							
	21/36		298,769							
	02/36		15,000							
	52/36		55,457							
	61011		38,373 = 449,599.10		5.02				22,569.86	
		vieja Elev. 1	1,215,000		5.05				61,357.50	
		picada "	181,000		4.95				8,959.50	
		" "	402,000		4.95				19,899.-	
		ajolor "	99,000		5.05				4,999.50	
		nueva "	606,000		5.05				30,603.-	
		vieja " 2	1,552,000		5.05				78,376.-	
		picada "	520,000		4.95				10,890.-	
		ajolor "	104,000		5.05				5,252.-	
		" 3 picada	39,000		4.95				1,930.50	
		vieja aj Centeno	105,000		4.95				5,197.50	
		vieja Desvio 1	768,000		5.08				39,014.40	
		" 3 picada "	562,000		4.98				13,047.60	
		" aj Centeno "	109,000		4.98				5,438.20	
		" " 2	1,007,000		5.08				51,155.60	
		nueva	2,000		5.08				101.60	
	61009	Ranchada	15,078.14							
	61002		53,623	68,701		5.05			3,448.79	362,230.55
		<u>Centeno</u>								
		<u>En Tránsito</u>								
	1		27,465		5.32				1,461.14	
		vieja Elevad 1	137,000		5.35				6,794.50	
		" " 2	334,000		5.35				17,869.-	
		" Desvio 1	1,786,000		5.38				96,086.80	
		picada "	94,000		5.28				4,963.20	
		vieja " 2	570,000		5.38				14,526.-	
		" Galpón Elev	1,066,000		5.38				57,350.80	
	33005	Ranchada	12,257		5.32				652.07	
		<u>Al Frente</u>								
									199,703.51	3,700,177.91

31 de Diciembre de 1935

				#	199.703.51	#	3.700.177.91
del frente							
33001	Blanchada	26000.00	7	5.32	1383.20		
33003	"	11.420.	"	5.32	612.86		
33005	"	3050.	"	5.32	162.26		
33007	"	7918.	"	5.32	421.24		
33009	"	27.300.	"	5.32	1478.11		
33008	"	10.073.	"	5.32	535.88		
33011	"	9713.	"	4.97	482.74		
33015	"	4481.	"	4.22	189.10		
33016	"	7201.	"	4.32	311.08		
33017	"	5185.	"	3.67	190.29		
33018	"	3.010.	"	3.77	113.48		
33015	"	5386.	"	4.22	227.29		
33019	"	1.801.	"	3.67	66.10		
33023	"	5810.	"	4.52	262.61		
33025	"	4877.	"	4.52	220.44		
33022	"	3.218.	"	5.17	166.37		
33001	"	7193.	"	5.32	382.67		
63019	"	38.016.00					
63004	"	5.612.					
63025	"	64.839.					
63029	"	1.879.					
63008	"	32.919.					
63017	"	3199. = 186.464.00		5.32	9.919.88		216.829.11
<u>Lino</u>							
Z 1/36	Granito	20.063.		14.32	2873.02		
	Desvio 1	550.000.		14.38	79.090.-		
	" 3	734.000.		14.38	105.549.20		
Tarifa	varios Blanchada	117.915.00					
61011	"	4.653.					
61001	"	5.257. = 127.795.		14.32	18.300.24		205.812.46
<u>Maiz</u>							
B 7	Granito	29.124.		4.47	1.301.84		
	Desvio 3	1.000.		4.53	45.30		1.347.14
<u>Zolsas Forcias</u>							
	Trigo	311.632 balesas		0.13	40.517.26		
	Avena	28.872		0.14 1/2	5.636.44		
	Cebada	25.055		0.11 1/2	2.881.32		
	Lino	3.150		0.13	929.50		49.964.62
A la vuelta							# 4174.131.24

31 de Diciembre de 1935

		de la uelta				\$ 4.174.131.24	
		Existencia en Necochea					
Contrato	Origo						
61003	Granito	85.164.16.	9.52	8.107.61			
	comun viejo Galpon Ultramar 2	228.450.	9.62	21.976.89			
	" nuevo " "	59.456.	9.62	5.719.67			
	Granred 103 " "	352.217.	9.62	33.883.28			
	" 104 " "	58.687.	9.62	5.645.69			
	Lincalof 1 " "	15.187.	9.62	1.509.09			
	lunla negra " "	24.589.	9.12	2.242.52			
	comun nuevo Cabotaje 4	149.682.	9.62	14.399.41			
	Granred 103 " "	24.327.	9.62	2.340.26			
	Carbonado p. negro L. A. P.	72.044.	9.12	6.570.41		102394.83	
<u>Avena</u>							
11006	Granito	111.800.	5.47	6.115.46			
61001	"	80.900.00					
61012	"	39.000.00	5.47	6.558.53			
	nueva Est. Quequen	95.630.	5.57	5.326.59			
	vieja Galpon Ultramar 2	3.596.	5.57	200.30			
	nueva " "	76.991.	5.57	4.288.40			
	" Cabotaje	1.144.135.	5.57	63.728.49		86.217.77	
<u>bebada</u>							
	vieja Est. Quequen	125.500.	4.82	6.049.10			
	" Galpon Ultramar 2	68.850.	4.82	3.318.57			
	" Cabotaje 4	65.704.	4.82	3.166.93			
	nueva " "	26.601.	4.82	1.282.17		13.816.77	
<u>Lino</u>							
	vieja Galpon Ultramar 2	846.070.	14.17	119.888.12			
	" Cabotaje 4	371.824.	14.17	38.518.88		158407.-	
<u>Alpiste</u>							
	nuevo Galpon Cabotaje 4	10.574.	18.17			1.921.30	
<u>Bolsas Vacias</u>							
	para Origo	542 balesas	0.13	70.46			
	Avena	2171 "	0.14 1/2	314.80			
	bebada	933 "	0.11 1/2	107.30			
	Enapos	1934 kilo	0.05	96.70		589.26	
<u>Existencia San Pedro</u>							
<u>Maiz Amarillo</u>							
1199	Sila n° 62	200.000	4.275	8.550.-			
	de la uelta			8.550.-		4.537.478.17	

31 de Diciembre de 1935

Contrato

del frente

					\$ 8.550.-	\$ 4.537.478.17
S 1201	Sila n° 67	200.000	4.35		8.700.-	
1202	" 69	200.000	"		8.700.-	
1204	" 70	200.000	"		8.700.-	
1205	" 73	200.000	"		8.700.-	
"	" 74	200.000	"		8.700.-	
"	" 76	200.000	"		8.700.-	
1206	" 80	200.000	"		8.700.-	
P 2021	" 81	200.000	"		8.700.-	
S 1207	" 85	200.000	"		8.700.-	
P 2021	" 86	25.380	"		1.529.03	
S 1207	" 88	200.000	"		8.700.-	
1211	" 90	200.000	4.30		8.600.-	
1208	" 91	200.000	4.35		8.700.-	
1209	" 93	200.000	4.30		8.600.-	
1197	" 94	32.406	4.20		1.361.05	
1209	" 95	200.000	4.30		8.600.-	
"	" 96	200.000	4.30		8.600.-	
1210	" 97	200.000	4.30		8.600.-	
SP 217	" 99	27.690	4.25		1.169.90	
S 1198	" 11	18.310	4.35		796.48	
1203	" 12	15.870	4.35		690.34	
	Silo	11.923	4.35		518.65	153.325.45
<u>Maíz Cuarentin</u>						
SP 96/3	1069/25.1197/1120 Sila n° 1	69.815	4.40		3.071.86	
1587	" 2	46.630	4.35		1.993.43	5.065.29
<u>Linor</u>						
P 4146	Sila n° 2	105.044	11.75		12.342.67	
"	" 8	102.525	"		12.046.69	
"	" 9	421.166	14.25		60.016.15	
"	" 10	321.239	14.25		45.776.56	
"	" 14	88.979	14.25		12.679.51	
S 4032/24	" 16	125.397	11.76		14.752.96	
4062/PH166	" 51	15.145	14.-		2.121.70	
4063	" 52	25.160	14.15		3.560.14	
	A. Bordo del P.M. Lirano 245.245		14.40		45.395.28	208.691.66
<u>Existencias Quemor Civet</u>						
<u>Maíz Semovillo Granito de Madorn</u>						
1676	SP 21 Mercedesitas	30.000	4.61		1.339.50	
	Or la unello				1.339.50	4.904.560.57

31 de Diciembre de 1935

				de la vuelta				1339.507 4.904.560.57	
Contrato	2043 P	@. p.	44	Cuido Espino	80.79516	4.465		3607.50	
	1676	"	29	Merceditas	145.000	4.465		6474.25	
	2034 P	"	9	Kilometro 304	149.100	4.465		6657.32	
	1660	"	55	Ines Indart	70.000	4.24		2968.-	
	2058 P	"	32	Sal de Mayo	35.000	4.465		1562.75	
	1213 J	"	431	Turin	45.000	4.465		2009.25	
	1663	"	36	Sta. Eleodora	73000	4.24		3095.20	
	1671	"	16	El dia	134000	4.415		5916.10	
	1676	"	30	Merceditas	145.000	4.465		6474.25	
	"	"	31	"	60.000	4.465		2679.-	
	2034 P	"	10	Kilometro 304	90.900	"		4058.68	
	1672	"	46	Sampacho	160.000	4.415		7064.-	
	"	"	49	"	80.000	"		3532.-	
	"	"	50	"	80.000	"		3532.-	
	1675	"	55	Santa Regina	40.000	4.465		1786.-	
	"	"	56	"	60.000	"		2679.-	
	1650	"	37	Rio Zamba	42.000	4.24		1780.80	
	1659	"	39	"	165.000	"		6996.-	
	1650	"	41	"	75.000	"		3180.-	
	1665	"	69	Tiamonte	137.000	"		5808.80	
	"	"	72	"	16.000	"		678.40	
	1669	"	2	Kilometro 433.5	151.000	4.415		6666.65	
	1209 R	"	5	Malena	91.465	4.465		4083.91	
	1659	"	43	Rio Zamba	35.000	4.24		1484.-	
	"	"	44	"	40.000	"		1696.-	
	1669	"	3	Kilometro 433 1/2	60.000	4.415		2649.-	
	1213 J	"	7	Las Parcas	95.000	4.465		4241.75	
	2034 P	"	11	Kilometro 304	60.000	4.465		2679.-	
	1413 B	"	45	E. Ayerza	25.000	"		1116.25	
	1660	"	58	Ines Indart	75.000	4.24		3180.-	
	2058 P	"	33	Sal de Mayo	35.000	4.465		1562.75	
	"	"	36	La Angelita	42.000	"		1875.30	
	1213 J	"	31	La Agustina	54.458	"		2431.55	
	1670	"	85	La Cesira	120.000	4.415		5298.-	
	1673	"	31	Serrano	40.000	"		1766.-	
	1669	"	4	Kilometro 433 1/2	104.000	"		4591.60	
	1650	"	45	Rio Zamba	125.000	4.24		5300.-	
	1628	"	19	Ing Silveyra	65.056	"		2758.37	
				al frente				137258.934 4.904.560.57	

31 de Diciembre de 1935

Cuentas		del frente		137.258 93 \$ 4.904.560.57	
1623	Q. V. 19	Inq. Silveira	56.944.000	4.24	2.414.43
1625	" 84	Rauern	86.890	4.265	3.705.86
1671	" 19	El Dia	54.000	4.415	2.384.10
"	" 20	"	82.000	"	3.620.30
"	" 21	"	42.000	"	1.854.30
1672	" 16	Chañarito	17.120	"	755.85
"	" 27	"	62.880	"	2.776.15
					154.769 92
		Exposito Inq. Brian			
1397 B	Q. V. 31	Henry Zell	25.000	4.14	1.035.-
1413 B	" 32	"	40.000	4.365	1.746.-
1414 B	" 33	"	77.300	"	3.374.14
1668	" 65	O'Brien	80.000	4.315	3.452.-
1640	" 78	Bayanca	40.000	4.14	1.656.-
1419 B	" 36	Olaseoaga	85.000	4.34	3.689.-
1412	" 31	Zavalia	40.000	4.365	1.746.-
"	" 32	"	8.000	"	349.20
1415	" 34	"	37.000	"	1.615.05
1646	" 113	Los Toldos	40.000	4.14	1.656.-
1418	" 256	Bragado	40.000	4.24	1.736.-
1640	" 80	Bayanca	70.000	4.14	2.898.-
1668	" 69	O'Brien	40.000	4.315	1.726.-
1415 B	" 33	Zavalia	9.000	4.365	392.85
1420	" "	"	20.000	4.34	868.-
1416	" 83	Bayanca	120.000	4.365	5.238.-
1419	" 40	Olaseoaga	22.000	4.34	998.20
1418	" 262	Bragado	75.695	"	3.285.16
1692	" 136	Los Toldos	90.000	4.365	3.928.50
1634	" 54	P. Huergo	125.000	4.14	5.155.-
1413	" 84	Chivilcoz	25.000	4.365	1.091.25
1416 B	" 85	Bayanca	40.000	"	1.746.-
"	" 86	"	45.000	"	1.964.25
1417 B	" 86	"	50.000	4.345	2.172.50
1422 B	" 81	O'Brien	40.000	4.365	1.746.-
1692	" 45	San Emilio	70.000	"	3.045.50
					58.339.60
		Exposito Riachuelo			
1035 H	" 41	Inocenciano	40.000	4.365	1.754.73
1628	" 45751	Eres Sargentos	68.065	4.14	2.817.89
1699	" 85	Salto	100.000	4.34	4.340.-
					8.912.62
					512.652.71

31 de Diciembre de 1935

		del frente					
Contrato	1646	C.P. 61	S. Griem	60000.00	4.31	46070.97	5128.16296
			Cira			2.586.-	
	1400 B	"	14 P. Burgos	1.900.	4.35	82.36	
	1635	"	"	83.100.	4.31	3.581.61	
	1640	"	73 Gayana	45.000.	"	1.939.50	54260.44
			Sila 50				
			Deposito Ing. Griem				
	1314 B	C.P. 106	Chivilcoy	40000.00	4.415	1.766.-	
	1331	"	"	35000.	4.365	1.527.75	
	1324	"	8 Chaucay	31.255.	"	1.364.41	
	1322	"	5 La Limpia	22.438.	4.29	963.59	
			Sila 51				
	1332 B	"	5 La Limpia	17.562.	4.34	762.19	
	1581	"	10 De Quintana	85.222.	4.315	3.677.33	
	1339	"	13 La Rica	26.745.	4.29	1.147.36	
			Sila 53				
	1339 B	"	13 La Rica	13.246.	4.20	568.25	
			Sila 52				
	1340 B	"	8 La Delfina	40.000.	4.29	1.716.-	
	1336	"	6 "	120.000.	4.315	5.178.-	
	1327	"	4 M. Fernandez	30.164.	4.24	1.309.12	
			Sila 54				
	1327 B	"	4 M. Fernandez	34.836.	4.34	1.511.88	
	1347	"	144 Fraguado	65.000.	4.315	2.804.75	
	1327	"	8 La Limpia	65.000.	4.24	2.821.-	
	"	"	159 Fraguado	35.520.	4.325	1.541.57	
			Sila 55				
	1327 B	"	159 Fraguado	31.917.	4.24	1.385.20	
	1593	"	80 Los Boldos	40.000.	4.315	1.726.-	
	1011 V	"	114.25 de Mayo	96.256.	4.415	4.249.70	
			Sila 56				
	1365	"	73 Alberti	44.996.	4.29	1.930.33	
	1335	"	59 Gayana	85.017.	4.365	3.710.99	
			Sila 57				
	1011 V	"	114 Sol de Mayo	7.208.	4.415	318.23	
	1661	"	31 M. Ferrando	45.000.	4.19	1.885.50	
	1632	"	86 Los Boldos	45.000.	"	1.885.50	
	1661	"	24 M. Ferrando	20000.	"	838.-	
	1410 B	"	30 La Rica	27.100.	4.415	1.196.46	
			a la vuelta				
						47784.11	5182433.40

31 de Diciembre de 1935

contrato		del frente				
						17716.154 5.366.967.64
1554	e. 767	O'Brien	85.000.00	H.465		3795.25
		Sila 17				
1362	" 185	Tragado	80.000.	H.39		3.512.-
"	" 195	"	85.000.	"		3731.50
1372	" 26	H. Zell	15.200.	"		652.08
		Sila 20				
1647/89	" 23	Ran Emilio	40.000.	H.19		1.676.-
1406 B	" 34	P. Obuergo	58.660.	H.415		2.589.84
		Sila 14				
1002	✓	140 25 de Mayo				
1554	-	37 Gaysuca exist: 2689.		H.465		118.72
		Sila 27 Elevador S. C. C. Argentino				
1564	"	32 Gaysuca	89.834.50	H.465		4100.92
1524	"	30 Buanchilla	40.000.	"		1.826.-
1178 A	"	30 A. Maria	111.700.	"		5099.10
1520	"	18 S. de Melo	85.000.	"		3.880.25
		Sila 28				
1553	"	73 Tiamento	100.000.	"		4.565.-
1520	"	15 Pavin	52.334.	"		2.389.05
1572	"	28 S. Regina	45.000.	H.465		2009.25
"	"	594 Alianza	69.292.	"		3.093.89
1602	"	48 Arenales	31.322.	"		1.398.53
		Sila 157				
1578	"	14 Pincen	100.000.	H.415		4115.-
1524	"	7 Saugales	33.626.	H.565		1.535.03
1626	"	5 L. del Monte	40.000.	H.315		1.726.-
		Sila 164				
1597	"	7 Salguero	45.000.	H.415		1.998.-
1602	"	12 Leguizamón	50.000.	H.465		2.232.50
1603	"	24 Sta Eleodora	84.000.	H.415		3708.60
1603	"	13 Leguizamón	51.700.	H.465		2.308.40
1603	"	24 Sta Eleodora	42.000.	H.415		1854.30
1602	"	13 Leguizamón	13.000.	H.465		580.55
		Sila 4				
1289	"	17320 La Cesira				
1356	"	37 H. Trugone				
1393	"	19 Melo				
1403	"	50 Tiamento				
		de la uetla				
						82.611.814 5.366.967.64

31 de Diciembre de 1935

		Pila 4 continua. - de la ruella	#	82611 81	5366.967.64	
Contrato	1438	a p. 16 Trala Existencia 21/12. 141.621.10	44.479	6343.20		
		Bilo 354				
	1602	" 42 Triarte = 96.142.10 9				
	"	" 14 Saugales = 99.999, 196.141.10	44.465	8757.70	97712.71	
		<u>Maiz Morocho</u>				
		<u>Trasite Riachuelo</u>				
	1036 H	" 56 Smith 21.578, .4415		952.67		
		<u>Deposito Ing. Brian</u>				
	1539	" 74 Fragado Existen. 21/12/35 17.362, .4465		775.21		
		<u>Deposito Riachuelo</u>				
	1409 B	" 16 Pelgado 5.432, .4465		242.44		
	1601	" 7 Fanson 43.062, .4365		1.879.66		
		Pila 32				
	1611	" 1 Ines Indant 55.200, .449		2.478.48	6.328.56	
		<u>Maiz Colorado</u>				
		<u>Deposito Ing. Brian</u>				
		Pila 4				
	1593	" 25 Lavalia 36667.10, .4315		1.582.18		
	1359 B	" 29 C. Segui 30.084, .429		1.290.60		
	1358	" " " " 13.870, .4365		605.43		
	1335	" 63 Bayanca 40.000, "		1.746.-		
	1612	" 52 El Triunfo 85.000, .429		3.646.50		
		Pila 1				
	1346	" 35 Benitez 90000, .429		3.861.-		
	1593	" 17 San Emilio 55.600, .4315		2.399.14		
		Pila 5				
	1335 B	" 63. Bayanca 31.999, .4365		1.396.76		
	1366	" 224 Chivilcoz 85.000, .429		3.646.50		
	1359	" 29 C. Segui 26666, "		1.143.97		
		Pila 6				
	1612	" 52/55 El Triunfo				
	1368 B	" 29 C. Segui				
	1612	" 55 El Triunfo Exist. 21/12/35 201.814, .429		8.657.82	29.975.90	
		<u>Erigo</u>				
		<u>Trasite Rio Madero</u>				
	3008 F	" 100 N. de la Riestra 70.623.10, .7765		5.483.88		
	3005	" 27 Pedernales 20.000, .7665		1.533.-		
	3004	" 50 M. Geraudo 20.000, .7965		2.389.50		
		<u>Trasite Ing. Brian</u>				
	3007 F	" 289 Chivilcoz 25000, .7565		1.891.25		
		<u>Trasite Rio Alsina</u>				
		Al frente	#	11297.63	5500984.81	

31 de Diciembre de 1935

64		del frente		#	11.297.631	5.500.984.81
	Contrato	<u>Trasito Ate Alsina</u>				
	3001 V. C.P. 46 Aranju	60.000 RP	7.69		4614.-	
	" 26 S de Rosas	60.000	7.69		4614.-	20.525.63
71		<u>Lino</u>				
	4129 C.P. 32 Salto	35.000 RP	12.565		4397.75	
	" " 69 Salto	35.000 RP	12.615		4415.25	
		<u>Elevador F.C.C. Argentino</u>				
	4280 P " 4 Sul de Mayo					
	4116 " 1 Agote					
	" 42 Rojas	Exist: 21/12/35 15.055 RP	12.384		1864.41	
		<u>Pila 31</u>				
56	4132 " 35 C. de Aneco	54.100 RP	12.515		6770.62	
	4322 " 104 Salto	25.930	12.715		3297.-	
	" " 2 Sul de Mayo	12.300	12.615		1551.65	
	4132 " 17 Suco	30.000	12.515		3754.50	
		<u>Pila 33</u>				
	4137 Deposito Fontana	20.076	14.215		2853.80	
	4130 " Hospallata	51.440	12.715		6540.60	
	4138 " " Zelga	100.000	14.315		14.315.-	49.760.58
		<u>Avena</u>				
	" 5 Faro	28.865 RP				
	" 6 "	36.040				
	" 8 "	29.224				
	" 11 "	26.618				
	" 13 "	20.000				
	" 8 Galvo	209.191 = 171.666 RP	45.865			10.068.21
		<u>Cebada</u>				
	6011 " 37 Montecia	69.845 RP	4.565		3188.42	
	" " 39 "	93.100	4.565		4250.01	
90	" " 37 "	30.565	4.565		1395.29	
	6012 " 15 "	53.600	4.365		2339.64	
	" " 13 "	26.000	"		1134.90	
	" " 16 "	38.900	"		1697.98	
		<u>Pila 30</u>				
	6000 " 9 R. Costa	17.168	5065		869.56	14.875.80
		<u>Centenos</u>				
		<u>Pila 7</u>				
81		<u>Orla malla</u>				# 5596215.03

31 de Diciembre de 1935

		de la cuenta				# 5.596.215.03	
Contratos	7039	e. p. 51 Paso					
"	"	52	Existencia 31/12/35 203154	-4 4.19	93.22		
<u>Elevador S. P. Argentino</u>							
Silo 314							
	7040	150	H. Renaco	72.000 kg. . 5.19	3.736.80		
"	"	152	"	28.000 . . 5.19	1.453.20		
Silo 314							
	7041	recibo en elevador		171.108 kg. . 5.315	9.094.39		
Silo 315							
"	"	recibo en elevador		170.253 . . "	9.048.95		
Silo 316							
"	"	recibo en elevador		75.559 . . "	4.015.96	27.442.52	
<u>Bolsas Vacías</u>				<u>Deposito Duriguac</u>			
		para Maiz	513.654 Bolsas . 0.13	66.775.02			
		" Erigo	7.549 . . 0.14	1.056.86			
		" Lino	17.027 . . 0.15	2.554.05			
		" Avena	14.216 . . 0.14	1.990.24			
		bebada	22.151 . . 0.12	2.658.12	75.034.29		
<u>Bolsas Vacías</u>				<u>Deposito San Pedro</u>			
		Goles clasificadas	214.925 Bolsas . 0.145	31.164.12			
		" Carbon	21.059 . . 0.10	2.105.90			
		para Erigo	3.665 . . 0.15	549.75			
		Maiz	174.420 . . 0.145	25.291.48	59.111.25		
<u>Al deducir</u>							
Mercaderias en Comision Rosario							
		maiz	2381 tons. 44.38% . 104.287.80				
		Erigo	20 . . 10.40% . 2.497.20				
		Lino	29 . . 14.33% . 5.590.65	112.375.65			
Saldo a Pagar 31/12/35 al Contratos no liquidados				449.233.39			
Derechos Puertos a S.A. Puertos Rosario (de detall)				33.409.61			
" " a Puertos San Nicolas				1.068.05			
Fletes a S.P.A. Argentino de facturas				39.501.27			
" " a S.C.R. - Rio Belgrano				15.354.40			
" " a S.P. Cia General				9.127.56			
" " a S.A. Rio Rosario (traccion)				6.791.19			
" " " San Nicolas				3.362.39			
Almacenes a S.P.A. Argentino				74.036.81			
" " a Moiseff & Co (berana)				1.743.26			
Al frente				559.49			
				672.426.36	5.757.802.09		

31 de Diciembre de 1935

	del frente		672.426.36	5.757.803.09
Aduana	proporción derechos a pagar al 31/12/35		2.337.98	✓
Costos Bajos	S. J. Fernandez (San Nicolás), en factum		601.25	✓
	S. A. No San Nicolás		182.69	✓
			783.94	✓
Control Mercaderías	S. J. Fernandez (San Nicolás)		47.66	✓
	S. A. No San Nicolás		371.31	✓
	Moiseeff B. (Corona)		477.14	✓
			896.11	✓
Costos Embarque	S. J. Fernandez (San Nicolás)		1.903.69	✓
	pueldos Cuincheros y engrasados E. Let.			
	26 y Davis por Noviembre y Diciembre/35		1092.60	✓
	Estadios vagones Puerto Rosario		120.-	✓
	Moiseeff B. (Corona) fact al 31/12/35		325.23	✓
	Consumo corriente Eléctrica E. Let. 26 y Davis			
	por Noviembre y Diciembre 1935		3.517.27	✓
	Consumo Corriente Eléctrica Secc. H. Nicobres		2.505.27	✓
	" " " San Nicolás		350.95	✓
			9.812.21	✓
Costos Generales	Bailez y Tola fact: por impresiones		327.	✓
	J. Peuser " utiles libreria		123.53	✓
	L. E. Rufft		32.95	✓
	H. R. Antognazzi " impresiones		49.90	✓
			422.38	✓
Recibidores	Kola Debito de Central		6618.-	✓
	Rueldos a pagarse 31/12/35		8.315.33	✓
			14933.33	✓
Almacenes	Alquileres Ing White Devino 233		542.40	✓
	" recobcha eta en Auspense		20.-	✓
			562.40	✓
Costos Embarque	J. Glauca movimientos a pagar		576.60	✓
	" gastos buques vacia		175.52	✓
	recobcha cuentas en Auspense		1369.92	✓
	" gastos buques vacias		275.	✓
			2124.77	✓
Gracion Devino	Cuentas Ferrocarril 31/12/35		237.65	✓
Recibidores	J. Glauca calculo a pagar		6.982.97	✓
	recobchas		40.50	✓
			7.023.47	✓
Aduana	J. Glauca derechos a pagar		385.91	✓
Maquinacion	Generales " Ferrocarril		142.50	✓
Flotes	a pagar el Mercaderia planchadas		16.195.40	✓
	reclamos J. Carus pendientes		4.416.57	✓
Mercaderias en consignacion				
	Enigo 7.053 T	4.950	684.529.-	
	Oreca 3798 T	570	216.486.-	
	" 697 T	5.400	37.638.-	
	A la vuelta	938.653.-		
			732702 -	5.757.803.09

31 de Diciembre de 1935

de la cuenta		# 938.653.-	# 732.702 -	# 5757.803.09
Cebada	12483 T 4495	. 617.908.50		
"	40 T . 4.65	. 1.860.-		
Centeno	5.467 T . 5.25	. 287.017.50		
Trigo	2.719 T . 14.25	. 387.457.50		
"	6 T . 14.-	. 840.-		
Maiz	187 T . 440	. 8.228.-		
Alpiste	12 T . 18.-	. 2.160.-		
		# 2.244.124.50		
menos Especifico				
27% de 684.529 #		13.690.58		
Flete de detalle	273.585.79	287.276.37	1.956.848.13	✓
Saldo de contratos no liquidados	B. Blanca		1.299.659.46	✓
Saldo de contratos no liquidados	B. Cines		290.063.78	✓
"	San Pedro		22.40	✓
Exportación a pagar de Arta	Po. Aires		44.763.41	✓
Costo Libreria T. Dominguez utiles Libreria			130.86	✓
Bagnasco y milous impresiones			355.-	✓
Impuestos a la Venta depositado Tes. Nacion Argent.			21.341.24	✓
Costo Telefonos	Telegrafo de la Provincia		2774	✓
Costos	Cia. Teleg. Cdeponica confer. Rosario		605.40	✓
Comisiones M. Estimino	Saldo a pagar		250.-	✓
Costo Embarque	J. Dorignac fuerza matriz 4° trimestre		19.-	✓
	G. Martinez movimiento Cereales		568.42	✓
	J. P. C. Argentino		1.408.58	✓
	D. Arana Saldo Diciembre		5.85	✓
	Cia. Graf. de J. C. movimiento Cereales		45.-	✓
	J. P. Costa Clé. Electrica Inf. Zriau 1		26.16	✓
	E. Maglio Almac. y costura Dic. bro		72.20	✓
Control Mercaderias	Diego Arana saldo		12.65	✓
	José Benavidez		9.65	✓
	Domingo Italdi		5.85	✓
	Leopoldo Rossi		8.25	✓
Recibidores	Saldo a pagar		6627.35	✓
Costo Compras			707.07	✓
Maiores havezzari			25.000.-	✓
Nota de Debito Hausana	# 5.416.71 y 369.80		20.030.99	✓
Valor bulcas por cien kilo por mercaderia embarcada y depositada a frances				
Al frente			# 4401326.54	# 5757.803.09

31 de Diciembre de 1905

<u>Del frente</u>		#	4401.326.54	5.757.803.09
Trigo	3616. Tons @ 0.1370 M.	#	4.700.80	
Avena	1655 . . . 0.17 1/2		2.896.25	
bebada	4523 . . . 0.12 1/2		5.653.75	
Centeno	461 . . . 0.15 1/2		714.55	
rebaja de pagina 157 reclamos pletos pendientes			13.965.35	✓
as J. Cairil B. Blanca			4.415.291.89	
<u>De agregar</u>			4.416.57	4.410.875.32
<u>Exportacion sin detalle</u>			#	1.346.927.77
y nota Circa £ 15.160.- @ 18.25			34.496.12	✓
Ventas pendientes a cobrar B. Blanca			276.670.-	✓
" " " B. Aires			101.850.-	✓
Cobrados Establos gastos extras 34 B. Aires			18.049.55	✓
Agencia Maritima Thomson 34 Brasil			320.50	✓
reclamos pletos as J. C. pendientes B. Blanca			47.50	✓
Almacenes de coquea correspondiente a 1906			4416.57	✓
			2140.-	437.298.24
				# 1.784.226.01
<u>Acciones y Certificados</u>				
2 acciones M. Comins de Buenos Aires N° 116 y 170			11.000.-	
1 " M. General Productos Nacionales Rosario N° 32			16.971.85	27.971.85
<u>Bancos varios</u>				
Banco Aleman Transatlantico Saldo de este día			2891.98	
Banco Anglo Sud Americano			457.42	
Banco de Avellaneda			536.50	
Banco de Galicia y Buenos Aires			542.05	
Banco de Italia y Rio de la Plata			16.467.41	
Banco de Italia y Rio de la Plata (Cta Espec)			450.451.25	
Banco de la Nacion Argentina			38.786.25	
Banco de la Provincia de Buenos Aires			68.860.33	
Banco de la Provincia de P. de Sta. Espe			750.000.-	
Banco de Londres y America del Sur			1.369.60	
Banco de Londres y A. del Sur (Cta. Espec)			1451.662.50	
Banco Espanol del Rio de la Plata			59.882.23	
Banco Francés del Rio de la Plata			15.473.84	
Banco Francés del R. de la P. Cta Espec			500.000.-	
Banco Francés e Italiano			591.07	
The First National Bk. of Boston			2001.86	
The First National Bk of B. Cta Espec			503.279.47	
<u>A la usellá</u>		#	3863.253.76	1812.197.86

31 de Diciembre de 1935

	del frente		# 849.379.54
	<u>Muebles y Utiles</u>		
	amortizado	# 1.491.06	
	<u>Construcciones e Instalaciones</u>		
	amortizado	9.584.76	
	<u>Elementos de Transporte</u>		
	amortizado	3.042.80	
	<u>Flotilla</u>		
	amortizado	750.-	
	<u>Materiales Planchadas</u>		
	amortizado	29.648.16	
	<u>Utiles Cereales</u>		
	amortizado	4.193.48	
	<u>Maquinarias</u>		
	amortizado	1.353.03	
	<u>Gastos Generales</u>		
	Cueldos, patentes etc durante ejercicio	538.316.19	
	<u>Intereses</u>		
	no abonados durante este ejercicio	188.818.34	
	<u>Utilidad</u>		
	saldo utilidad	721.81.72	
	S. C. u. O.	# 849.379.54	# 849.379.54
	<u>Activo y Pasivo</u>		
	Acciones y titulo	27.971.85	
	Banco Varis	3895.316.38	
	Caja	2.018.61	
	Construcciones e Instalaciones	282.409.80	
	Elementos de Transporte	11.211.20	
	Exportacion	1784.226.01	
	Flotilla	13.500.-	
	Inmuebles	10.147.06	
	Maquinarias	25.416.67	
	Materiales Planchadas	90.165.05	
	Muebles y Utiles	12.617.25	
	Utiles de Cereales	36.923.69	
	Capital		1.000.000.-
	Cuentas Corrientes		4989.751.85
	A la vuelta	# 6.191.933.57	5989.751.85

31 de Diciembre de 1935

de la cuenta
Reservas
Ganancias y Perdidas

# 6.191.933.57	# 5.989.751.85
	130.000 -
	72.181.72

S. C. u. D.

# 6.191.933.57	# 6.191.933.57
----------------	----------------

[Handwritten signature]

[Handwritten signature]

31 de Diciembre de 1936.

Inventario General de La Plata Cereal C^o S. A. (Compañía de Cereales

La Plata S. A.) en el día de la fecha en su 9^o ejercicio. - a saber.

Mercaderías: Buenos Aires: Maíz Amarillo

Tránsito	Puerto Madero	955.000 kilo precio \$ 5.6649	\$ 54.099.79
"	Doct Sud	41.000 " " " 5.835	2.392.35
"	Ingeniero Brian	175.000 " " " 5.5373	9.690.28
"	Riachuelo	92.704 " " " 5.6845	5.269.75
Lancha	La Atlantica	220.003 " " " 5.85011	12.870.42
"	Don Cesar	106.300 " " " 5.90877	6281.02
"	Jean Florac	149.891 " " " 5.93	12.345.84
"	Eze	242.437 " " " 5.89784	14.298.54
"	Plaza de Mayo	398.000 " " " 5.846332	23.268.40
Elevidor	Doct Sud Sila 24	244.941 " " " 5.60742	13.734.87
"	" " " 25	182.624 " " " 5.60796	10.241.48
"	" " " 26	602.249 " " " 5.71175	34.398.96
Depositi	Ing. Brian 59/61, 63/4	105.706 " " " 5.81	6.141.52
"	" " " 65/70	33.603 " " " 5.81	1.952.33
"	" " " 66, 71/74	96.535 " " " 5.81	5.608.68
"	" " " 75/76/77	200.000 " " " 5.81	11.620. -
"	" " " 78/82	152.547 " " " 5.81	8.862.98
"	" " " 83/85, 88	84.961 " " " 5.81	4.936.23
"	" " " 96, 97	144.891 " " " 5.81	8.418.17
"	" " " 100, 101	391.000 " " " 5.81	22.717.10
"	" " " 102	261.270 " " " 5.81	15.179.79
"	" " " 103, 104	38.078 " " " 5.81	2.212.33
"	" " " 107, 108	249.585 " " " 5.81	14.500.89
"	" " " 112	75.109 " " " 5.81	4.363.83
"	" " " 120/1, 133/4	143.578 " " " 5.512.13	7.914.21
"	" " " 130/141	360.720 " " " 5.775.79	20.834.43
"	" " " 142/146	481.465 " " " 5.6579	27.240.80
"	" " " 147/148	299.886 " " " 5.553364	16.653.76
"	" " " 149	145.598 " " " 5.64529	8.219.72
"	" " " 150	125.000 " " " 5.537	6.921.35
"	" " " 151	179.905 " " " 5.60155	10.077.47
"	" " " 152	131.286 " " " 5.838541	7.369.72
"	" " " 153	153.094 " " " 5.54.1413	8.488.57
"	" " " 154	116.515 " " " 5.46	6.361.61
"	" " " 155	144.577 " " " 5.562856	8.042.61
"	" " " 156	115.487 " " " 5.589234	6.454.84
	Tigues a la vuelta		\$ 43.987.54

31 de Diciembre de 1936

		- del frente		#		
Deposito	Puerto Alegre Caf 63	133.00	5.81	#	746.737.39	
Elevador	Central Argentino Sila 115	4.212	5.8236		7.727.59	
"	" " 61	188.706	5.91		235.13	
"	" " 220	2.026	5.612375		11.152.52	
"	" " 69	273.293	5.73637		113.71	
"	" " 68	116.130	5.6136		15.678.25	
"	" " 223	267.000	5.656963		6.519.07	
"	" " 222	347.400	5.64224		15.104.09	
"	" " 224	94.018	5.55964		19.601.14	
"	" " 226	220.386	5.622966		5227.06	
"	" " 228	128.944	5.8586		13392.23	
"	" " 229	125.000	5.600812		7.554.31	
"	" " 231	105.000	5.526047		7000.39	
Stock	+ Platanos	4.611.754	5.97		5.805.50	
					275.331.71	1.136.170.09
		<u>Maiz Cuarentin</u>				
Deposito	Eng. Brian. Sila 45	97.010	5.76148	#	5.589.21	
"	" " 47	115.327	6.16		7.104.14	
Elevador	Central Argentino 178	20.800	6.26		1.302.08	
"	" " 63	120.238	6.19667		7450.75	
"	" " 65	60.126	6.14338		3693.71	
"	" " 66	211.552	6.11424		12.934.79	
"	" " 71	277.971	6.13742		17.143.64	
"	" " 225	177.608	6.116712		10.863.77	
"	" " 232	241.692	6.0113		14.528.83	
Tránsito	Puerto Moreno	45.000	6.085		2.738.25	
Tránsito	Riachuelo	22.163	6.11		1.354.16	84.703.33
		<u>Maiz Colorado</u>				
Elevador	Central Argentino 164	68.819	5.684607	#	3.912.09	
"	" " 70	216.411	5.6709		13272.47	
"	" " 227	189.924	5.62017		10.674.75	
"	" " 233	89.906	5.56		4.998.77	31.858.08
		<u>Maiz Morrocho</u>				
Tránsito	Riachuelo	11.350	5.76		653.76	653.76
		<u>Trigo</u>				
Tránsito	Puerto Moreno	1.153.596	10.904029	#	125.788.44	
"	Doct Sud	2.772.660	10.8192223		299.980.25	
"	Eng. Brian	6.902.713	10.656166		735.592.19	
"	Riachuelo	992.053	10.464527		103.813.65	
		<u>A la uuelta</u>		#	1.265.174.53	1.253.385.26

31 de Diciembre de 1936

de la uelta			1.265.174.534	1.253.385.26
Tránsito	Puerto Aleina	577.174 kilo precio 10.329.49	62.505.04	
Lancha	Carmen y Comila	132.596 10.70361	14.192.56	
"	Angelica Lucich	245.706 10.626863	26.110.84	
"	Londi No 2	110.000 10.693637	11.763 -	
"	Sabina C.	260.000 10.819.2577	28.130.07	
"	Violet Mami	250.000 11.26	28.150 -	
"	Don Antonio P.	52.640 11.26037	5.927.46	
Elevador	Central Argentino Pila 253	85.566 10.808382	9248.30	
"	" " " 260	121.532 11.050152	13.429.47	
"	" " " Pila 373	39.754 11.11475	4.418.56	
"	" " " " 338	191.160 10.374076	20.787.84	
"	" " " " 339	14.514 10.8635	1.576.73	
"	" " " " 210	178.393 11.01361	19.647.51	
"	" " " " 207	109.933 10.89385	11.976.05	
"	" " " " 214	19.795 11.16	2.209.12	
Stock	Flotante	1421.169 11.42	162.297.504	1.687.544.58
<u>Linor</u>				
Tránsito	Puerto Madero	642.700 kilo precio 13.330103	88.886.07	
Deposito	Ing. Brian Pila 23	39.300 13.535	5.319.25	
"	Riachuelo . 13	19.421 13.76	2.672.33	
Lancha	Don Cesar	79.280 13.84825	10.978.89	
Elevador	Central Argentino Pila 230	10.383 14.01	1.454.66	
"	" " " " 255	109.898 13.828.25	15.196.974	124.508.17
<u>Centeno</u>				
Tránsito	Ing. Brian	320.000 kilo precio 78.553125		25.137.70
<u>Cebada</u>				
Deposito	Riachuelo Pila 14	83.098 kilo precio 7.835	6.510.73	
"	" " " " 18	63.785 7.835	4.997.55	
"	" " " " 10	49.354 7.835	3.866.88	
Elevador	Central Argentino . 74	49.690 7.8485	3.899.92	
"	" " " " 252	105.722 7.8485	12.321.844	31.496.92
<u>Avena</u>				
Coupon	A. Puerto Aleina	58.488 kilo precio 5.885	3.442.02	
Elevador	Docx Sud Pila 3.	196.513 5.38625	10.584.68	
"	" " " " 4.	202.600 5.4365	11.014.34	
"	" " " " 5.	47.800 5.4365	2.598.65	27.639.69
<u>Bolsas Vacias</u>				
Deposito	Dorignac	553.469 Coloso para maiz 40.08	44.277.52	
	al frente		44.277.524	31.49.712.32

31 de Diciembre de 1936

		Del frente			
				44.277.521	3.149.712.32
Deposito	Doregnac	45.679	bolas para trigo 0.1175	5.367.28	
"	"	17.402	" " trigo 0.1175	2.044.74	
"	"	158	" " Avena 0.1325	20.94	
"	"	5106	" " cebada 0.09	459.54	
"	Paer Sud	42.797	" " maiz 0.08	3.423.76	
"	"	69.431	" " trigo 0.1175	8.158.14	
"	"	4.486	" " cebada 0.09	403.74	
"	"	3362	" " centeno 0.1125	378.22	64.533.88
		<u>San Pedro Maiz Amarillo</u>			
	En tránsito	260.714	kilo precio # 5.606.726	14.617.52	
	En Deposito	10	201.579 " " 5.589	11.266.35	
	"	20	72.050 " " 5.66052	4.135.01	
	"	23	108.368 " " 5.63122	6.102.44	
	"	25	689.931 " " 5.675	39.153.58	
	"	27	54.544 " " 5.675	3.095.37	
	"	28	337.272 " " 5.564734	18.768.29	
	"	31	146.140 " " 5.675	8.293.44	
	"	34	131.495 " " 5.576296	7.332.55	
	"	35	388.411 " " 5.6264112	21.853.60	
	"	36	536.305 " " 5.6657462	30.385.68	
	"	37	415.176 " " 5.6734943	23.555.10	
	"	38	902.105 " " 5.63.6315	50.845.48	
	"	40	150.460 " " 5.661651	8.518.52	
	"	42	695.376 " " 5.61.613	39.053.22	
	"	44	853.873 " " 5.668605	48.402.71	
	"	45	511.407 " " 5.665542	28.973.98	
	"	50	371.909 " " 5.630141	20.939. -	
	"	51	296.944 " " 5.632936	16.696.97	
	"	52	81.880 " " 5.63609	4.614.83	
	"	53	335.519 " " 5.637261	18.880.53	
	"	54	288.056 " " 5.531227	15.933.03	
	"	55	214.882 " " 5.585293	12.001.79	
	"	56	358.131 " " 5.52889	19.800.67	
	"	57	413.716 " " 5.49926	22.751.31	
	"	58	332.382 " " 5.544095	18.422.03	
	"	59	63.612 " " 5.5967742	3.560.22	
	"	60	574.213 " " 5.479266	31.462.66	
	"	61	234.284 " " 5.582167	13.078.10	
		A la vuelta		562.493.88	3.214.246.20

31 de Diciembre de 1936

		de la multa		#	# 697186874
		<u>Centeno</u>			
Stock Flotante		115 451 kilo precio 9.95			11.487.37
		<u>Bolsas Vacías</u>			
		409.045 Bolsas para Maiz #0.08		32723.60	
		207.030 " " Erigo #0.13 1/2		27.949.45	
		2.757 " " Centeno #0.13		358.41	
		2.150 " " Bebada #0.10		215.-	61.246.46
		<u>Conservación Elevador 26</u>			
		Indemnización por conservación 4º trimestre año 1936			2.004.54
		<u>Sucursal Bahía Blanca</u>			
		<u>Erigo</u>			
En Tránsito		2.098.768 kilo precio #11.399.52		239241.75	
Lineales nuevo	Elevador n. 2	109.390 " " 12.20		13.345.58	
Korned nuevo	" "	114.790 " " 12.-		13.774.80	
Lineales viejo	" "	6.780 " " 12.20		827.16	
Brasil nuevo	" "	124.690 " " 11.60		14.464.04	
Bandeas viejo	" "	30.000 " " 10.30		3.090.-	
" nuevo	" "	15.750 " " 15.85		2.496.38	
Korned "	Desvio n. 3	6.725 " " 12.03		809.02	
Carbonado	" "	32.087 " " 10.33		3.314.59	
Común viejo	" "	2.403 " " 11.63		279.47	
" nuevo	" "	80.653 " " 10.63		8.573.41	
Bandeas viejo	" "	5.560 " " 10.33		574.35	
Bandeas	En Planchada	280.425 " " 12.678997		35.554.95	
Común	" "	357.414 " " 11.54		41.245.58	
Bandeas	En Tránsito	279.141 " " 15.418356		43.040.18	420.631.26
		<u>Avena</u>			
En Tránsito		1.357.791 kilo precio #5.9711856		81.076.22	
Avena vieja	Elevador n. 1	510.540 " " 6.05		30.887.67	
" nueva	" "	750.420 " " 5.80		43.524.36	
" vieja	" 2	3771.850 " " 6.05		191.896.93	
" nueva	" "	907.260 " " 5.65		51.260.19	
" vieja	Desvio n. 3	16.461 " " 6.08		1.000.82	
" nueva	" "	1.112.558 " " 5.93		65.974.69	
" "	En Planchada	3.807.296 " " 5.746595		218.789.87	684410.75
		<u>Bebada</u>			
En Tránsito		1.388.423 kilo precio #7.819.80		108.571.91	
		A la multa		#	108.571.91 + 8151.649.12

31 de Diciembre de 1936

			de la uuelta		#		#	
bebada nueva	En Elevador	n.º 1	4.290	kilo precio \$ 8.05		345.35		
"	"	"	2	105.580	7.90	8.340.82		
"	"	Desvio	3	7.639	8.-	611.12		
"	"	En Ranchada		680.706	7.8843656	53.669.35		171538.55
			<u>Centeno</u>					
	En Tránsito			237.380	kilo precio \$ 8.7115216	20.679.41		
Centeno viejo	En Elevador	1		4.360	9.90	431.64		
"	"	2		112.580	9.90	11145.42		
"	nuevo			19.920	9.90	1.972.08		34228.55
			<u>Linor</u>					
	En Tránsito			6.445	kilo precio \$ 14.47	932.59		932.59
			<u>Bolsas Vacías</u>					
				34.174	bolsas para trigo 10.15	5.126.10		
				157.714	Avena .0.16	25.234.24		
				98.938	bebada .0.13 1/2	13.356.63		
				61.249	Linor .0.15	9.187.35		
				6370	branza .0.10	637.-		
				1.160	kilo trapos .0.03	34.80		53.576.12
			<u>Sucursas Vecochea</u>					
			<u>Trigo</u>					
	En Tránsito			228.600	kilo precio \$ 10.553226	24.123.76		
Comidas				43.400	11.37	4.934.58		29058.34
			<u>Avena</u>					
	En Tránsito			1.560.558	kilo precio \$ 5.637233	87.972.29		
Avena f. n.	Plaz. Cabotaje			4.423.753	5.85	258.789.55		
"	f. n.	Desvio L.A.P.		3.977.099	5.85	232.660.29		
"	nueva	Ultramar	2	78.617	5.85	4.599.09		
"	vieja	Galpon Cabotaje		729.782	5.85	42.692.25		626713.47
			<u>bebada</u>					
	En Tránsito			170.681	kilo precio \$ 7.76412	13.251.88		
bebada nueva				222.604	7.85	17.474.41		30726.29
			<u>Bolsas Vacías</u>					
				14.189	bolsas para trigo 10.15	2.128.35		
				62.809	Avena .0.16	10.049.44		
				10.871	bebada .0.15 1/2	1.467.59		
				28.325	Linor .0.15	4.248.75		
				19.522	bolsas (7.800) kilo trapos .0.03	585.66		18.479.79
			<u>Oil frento</u>					
								# 9.116.902.82

31 de Diciembre de 1936

	de vuelta	\$ 1 002 522.06	9.116.902.82	
Actos	J.C.A. Argentina diferencia fact 21/12/36	60.-		
	J.C.A. Córdoba	277.50		
Gastos Generales	A. Blanco lavado Boallas	34.-		
	J. André parti Kapli Boche 17.005	23.-		
Gastos Telegramas	J.C.A. al Pacifico telegramas sic	8.92		
	Telegrafo de la Provincia de B. P.	38.05		
		41.97		
Impuestos a la Ventas depositado Banco de la	Nación Argentina Diciembre	38.823.15		
Impuestos	seguros interiores	27.904.15		
Gastos Teléfono	comp telef. telef. nacional			
	gasto teléfono Uruguay	12.-		
	Siemens y balance atención			
	instalación general	20.-		
		32.-		
Intereses	Banco de la Provincia de			
	Buenos Aires s/ nota 4/1/37	5.169.16		
	Banco del Royal of Canada			
	s/ nota 28/2/36 L 415.61- 716.12	6.712.08		
		11.881.24		
Control Mercaderías				
	A. Zucanelli Rueda y Viaticos Octubre	300.-		
	E. Leguetti Raldo Diciembre	214.-		
	M. Simon , ,	173.25		
	A. Pegazzani , ,	240.-		
	J. Morel viaticos Diciembre	26.-		
	L. W. Goldstein Raldo ,	55.70		
		1.008.93		
Comisiones M. Germin Comisiones ,		2180.-		
Impuesto Ley 12553 Granos y Elevadores	pago efectuado en Enero s/ vapores			
	validos en Diciembre	7.697.40		
Aduana	Sampson 16	4.592.45		
M. C. Lavezzi		25.099.12		
André s/ P. A. s/ debitos en Diciembre de				
	Vapores validos en Enero L 75.159.- s/ 1607	1.207.805.13		
	s/ debiti en Diciembre de vapores			
	validos en Enero Flors 49.052 s/ 179.15	87.876.66		
Derechos de Puertos	Sue. Rosario			
	a P. A. Pto Rosario s/ detalle	21.847.14		
	San Nicolás ,	3.202.30		
		25.049.44		
Almacenaje	Facturas del J.C.A. Argentina	2.558.95		
	del frente	2445.467.17	9.116.902.82	

31 de Diciembre de 1936

	del frente	\$ 2.445.467 17	9.116.902 82	
Aduana	Proporción derechos a pagar 31/12/36	11.675 82		✓
Estibajes	Fact: S.J. Fernandez San Nicolás	1.175 54		
	, S.A. Puerto San Nicolás	232 46		✓
Control Mercaderías	Fact: S.J. Fernandez San Nicolás	14 07		
	, S.A. Pto San Nicolás	311 40		✓
Gastos Embarque	Fact: S.J. Fernandez San Nicolás	1.671 37		
	Puertos frincheros diciembre 1936	360 -		
	Consumo Cto. Eléctrica Elev 26	3.939 47		
	" " " finches	528 73		
	" " " Davis	1.811 35		
	" " " Secc 4	2.323 80		
	" " " Calpon 18	398 30		
	" " " San Nicolás	327 25		
	Estadías waigons Puerto Rosario	339 59		
	Gastos Generales	Antes Graficas fac. utiles libreria 31/12/36	19 50	
ha Camoua		28 50		
Carra Rufft		28 45		
J. Peures		85 40		
H. A. Antognazzi impresiones		219 10		
Caille z tula		304 50		
Recibidoses		Saldos a pagarse 31/12.	25.103 12	
Fletes	Fact: a pagar al S. C. P. Argentino	288.171 11		
	" " S. C. Cia Graf Buenos Aires	29.950 05		
	" " S. C. Rosario Pto Zelgraus	10.367 06		
	" " S. C. Central Córdoba	10.994 89		
	" " S. C. Santa Fe	2.523 90		
	" " S. C. Pto Rosario Tracción	342.007 01		
	" " S. C. Pto San Nicolás	7.765 39		
	" " Moiseff & Berann	7.239 25		
		5.665 25		
		342.676 90		
Mercaderías en consignación	2.297 con Nozig 28.579 1/2 %	133.111 15		
	140 " Erigo 11.39 1/2	15.813 -		
	112 " Lino 14.44 1/2	16.178 40		
		145.102 55		
Saldos a pagarse 31/12/36 el contrato no liquidado		549.271 32		✓
Almacenaje	Suc Bahria Blanca			
	alquiler Ing White Desvri III	400 -		
	" Mecochea Calpon y tramo	3.224 27		
Gastos Embarques	Manipulación cereales	1.699 05		✓
	de la muelle			
		\$ 357.873 8	9.116.902 82	

31 de Diciembre de 1936

de la uuelta		#	3578738 98	9.116902.82	
Gasto Embarques	Bolsas Vacias		310 -		
	Recucha manipulacion cereales		5,161.16		
	Bolsas Vacias		148.37		
Gracion Desvio	J.P. Sud Cuenta a pagar		5,519.53		
			188.23		
Recibidores	Saldo a pagar		9,667.13		
	Recucha		609.65		
			10,276.78		
Aduana	derechos		1,568.18		
	recucha		3700.91		
			5,249.59		
Moquinacion Cereales	J.P. Sud Cuenta a pagar		404.20		
Estibaje recucha	SSY Thacton		2,824.82		
Deudores Dudosos	al 31/12/36.				
	Zerdichevsky Manuel		6291.63		
	Cotepani Juan		1,428.50		
	Cotanegra Juan		907.96		
	Griot Alejo		7,098.73	5,775.48	
	Puerta Julian		15,000 -	15,273.33	
			30,726.81		
Valor de bolsas por cien kilos por mercaderias embarcada y depositada a granel					
	Erigo 2121 Tons @ 0.12 1/2		2,598.22		
	Avena 6219 , , 0.20		12,438 -		
	Cebada 3455 , , 0.12		4,146 -		
	Centeno 117 , , 0.14		163.80		
			19,346.02		
Mercaderia en Consiguacion					
	Erigo 836 T @ 11.50		\$ 96,140.-		
	Avena 8598 , , 5.95		511,581.-		
	" 1046 , , 5.70		59,622.-		
	Cebada 252 , , 7.95		20,034.-		
	" 74 , , 7.70		5,698.-		
	hino 1148 , , 11.40		130,872.-		
	" 36 , , 11.20		4,032.-		
			\$ 827,979.-		
Flete segun detalle		58,882.25	769,096.75		
Saldo de contratos no liquidado a pagarse 21/12/36			2,465,195.29		
				6,887,686.50	
Al frente				\$ 2,229,216.32	

31 Diciembre de 1936

de la cuenta			\$ 4.401.226.27
<u>Acciones y Títulos</u>			
2 acciones M. E. de P. Aires	116 3'70	11.000.-	
1 " Mercado General Productos Nacionales N. 32		16.971.85	27.971.85
<u>Bancos Extranjeros</u>			
Banco Aleman Transatlantico		1251.87	
Banco de Galicia y Buenos Aires		308.81	
Banco de Avellaneda		40.387.05	
Banco de Italia y Rio de la Plata		1.965.424.19	
Banco de la Provincia de Buenos Aires		16.434.68	
Banco de Londres y America del Sur		31.995.81	
Banco Espanol del Rio de la Plata		80.578.90	
Banco Francés del Rio de la Plata		121.954.79	
Banco Francés e Italiano para la A. del S.		10.484.44	
The First National Bank of Boston		18.177.16	
The Royal Bank of Canada		7.415.41	
The Royal Bank of Canada Cta Especial		3.202.000.-	5.594.413.11
Caja	Existencia en la fecha		2.956.76
Construcciones e Instalaciones	Saldo de esta Cta		387.409.08
Elementos de Transporte			16.594.64
Flotilla			12.750.-
Inmuebles			19.155.88
Maquinarias			24.414.95
Material Planchados			79.069.28
Muebles y Utiles			18.660.85
Utiles Cercos			34.335.41
Total activo.			\$ 10.618.958.08
<u>Capitas</u>			
200 acciones de \$ 5.000 - integradas			1.000.000.-
<u>Cuentas Corrientes</u>			
Saldo de esta Cuenta			9377.384.02
<u>Reservas</u>			
Saldo de esta Cuenta			150.000.-
<u>Ganancias y Perdidas</u>			
Saldo de esta Cuenta			91.574.06
Total Pasivo.			\$ 10.618.958.08

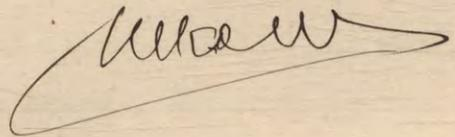
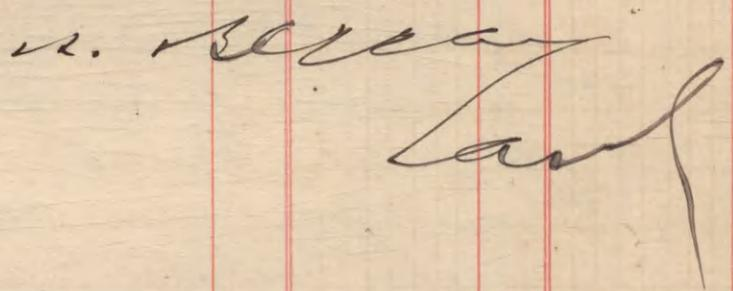
31 Diciembre de 1936

<u>Cuenta de Ganancias y Perdidas</u>			
Por Saldo			
	del ejercicio	2.181.72	
	Exportación		
	saldo utilidad transferido	855.593.14	857.774.86
<hr/>			
a	<u>Construcciones e Instalaciones</u>		
	amortizado 2 1/2 % 24 # 500.912.68	12.522.82	
	<u>Elementos de Transporte</u>		
	amortizado 20 % 24 # 25.746.80	5.149.36	
	<u>Flotilla</u>		
	amortizado 5 % 24 # 15.000.-	750.-	
	<u>Inmuebles</u>		
	amortizado 2 1/2 % 24 # 19.647.06	491.18	
	<u>Maquinarias</u>		
	amortizado 5 % 24 # 27.430.41	1.371.52	
	<u>Materiales Planchada</u>		
	amortizado 20 % 24 # 171.431.33	34.286.27	
	<u>Muebles y Utiles</u>		
	amortizado 10 % 24 # 23.282.46	2.328.25	
	<u>Utiles Cereales</u>		
	amortizado 10 % 24 # 43.707.27	4.370.73	
	<u>Gastos Generales</u>		
	Sueldos, Patentes etc.	515.189.65	
	<u>Intereses</u>		
	saldo transferido	189.741.02	
	<u>Utilidad</u>		
	saldo utilidad	91574.06	
		<hr/>	<hr/>
		# 857774.86	# 857774.86
S. E. u. S.			
<u>Activo y Pasivo</u>			
<hr/>			
	Acciones y Titulos	27.971.85	
	Bancos Foris	5.594.413.11	
	Caja	2.956.76	
	Construcciones e Instalaciones	387.409.08	
	Elementos de Transporte	16.594.64	
	Flotilla	12.750.-	
	Inmuebles	19.145.88	
	a la vuelta	# 6061250.32	

31 de Diciembre de 1936

	de la uella	# 6.061.251,32	
Maquinarias		24.414,95	
Materiales Planchadas		79.069,28	
Muebles y Utiles		18.660,85	
Utiles Cereales		34.335,41	
Exportación		4.401.236,37	
	por Capital		1.000.000 -
	· Cuentas Corrientes		9377.384,02
	· Reservas		150.000 -
	· Ganancias y Perdidas		91.574,06
		# 10.618.958,08	# 10.618.958,08
	S. E. u. &		

Buenos Aires Diciembre 31 de 1936

~ 31 de Diciembre de 1937. ~

Inventario General de "La Plata Cereal C^o S.A." (Compañía de Cereales La Plata S.A.) en el día de la fecha, en su 10^o ejercicio, a saber:

Mercaderías Buenos Aires

<u>Maiz amarillo</u>	: existencias s/ libro Copiador auxiliar Inventario N ^o 1 - F ^o 1 y 2	349.831. -	
<u>Maiz colorado</u>	: " " " " " 2	44.132.07	
<u>Maiz cuarentin</u>	: " " " " " 2	12.522.92	
<u>Maiz morocho</u>	: " " " " " 3	8.207.67	
<u>Trigo</u>	: " " " " " 3	77.932.96	
<u>Lino nuevo</u>	: " " " " " 3 y 4	213.603.28	
<u>Lino viejo</u>	: " " " " " 4	29.090.92	
<u>Avena</u>	: " " " " " 4	24.215.17	
<u>Bolsas vacías</u>	: " " " " " "	10.927.76	770.463.75 ✓

Mercaderías San Pedro

<u>Lino nuevo</u>	: existencias s/ libro Copiador auxiliar Inventario N ^o 1 - F ^o 5	53.946.87	
<u>Lino nuevo</u>	: " " " " " 5	60.830.89	
<u>Maiz amarillo</u>	: " " " " " 5	6.090.25	
<u>Bolsas vacías</u>	: " " " " " 5	41.777.64	162.645.65 ✓

Mercaderías Bahía Blanca

<u>Trigo</u>	: existencias s/ libro Copiador auxiliar Inventario N ^o 1 - F ^o 7	663.334.65	
<u>Avena</u>	: " " " " " 7	784.917.81	
<u>Cebada</u>	: " " " " " 7 y 8	431.181.79	
<u>Centeno</u>	: " " " " " 8	2.782.51	
<u>Lino</u>	: " " " " " 8	8.750.10	
<u>Bolsas vacías</u>	: " " " " " 8	11.087.75	1.902.054.64 ✓

Mercaderías Necochea

<u>Trigo</u>	: existencias s/ libro Copiador auxiliar Inventario N ^o 1 - F ^o 9	69.353.74	
<u>Avena</u>	: " " " " " 9	706.192.30	
<u>Cebada</u>	: " " " " " 9	97.426.55	
<u>Bolsas vacías</u>	: " " " " " 9	402.68	873.375.27 ✓

Mercaderías Rosario

<u>Maiz amarillo</u>	: existencias s/ libro Copiador auxiliar Inventario N ^o 1 - F ^o 10	428.600.44	
<u>Maiz cuarentin</u>	: " " " " " 10	31.546.42	
<u>Trigo</u>	: " " " " " 10	1.030.152.54	
<u>Lino</u>	: " " " " " 11	1.906.500.29	
<u>Cebada</u>	: " " " " " 11	8.338.07	
<u>Bolsas vacías</u>	: " " " " " 11	32.136.24	3.437.277. = ✓

Conservación Elevador 26

Indemnización por conservación Elevador 26 Rosario, 4 ^o trimestre de 1937 - ver Copiador auxiliar Inventario N ^o 1 - F ^o 11			2.004.54 ✓
--	--	--	------------

A la vuelta

7.147.820.85 ✓

- 31 de Diciembre de 1937. -

De la vuelta					
					7.147.820.85
<u>A deducir:</u>					
según detalles en libro Copiador auxiliar de Inventario N.º 1, en Folios					
Existencia Lino San Pedro, por cuenta de terceros	6	60.228.60	✓		
Valor Lino San Pedro tomado en calidad de préstamo	6	116.565.30	✓		
Valor Maiz amarillo a granel, tomado en calidad de préstamo, dársena	6	453.30	✓		
Saldos a pagar s/entregas Casa Central y San Pedro	13 y 14	379.258.72	✓		
Pagos efectuados en 1938, correspondientes a 1937	15 al 18	149.067.60	✓		
Valor bolsas por 100 Kgs. por mercadería embarcada y depositada a granel	8	5.611.92	✓		
Cuentas a pagar, a la fecha - sucursales Bahía Blanca y Necochea -	19	30.973.41	✓		
Valor mercaderías en consignación, a la fecha, en Suc. Bahía Blanca y "	20 y 21	830.765.20	✓		
Saldos a pagar - sucursales Bahía Blanca y Necochea -	22 al 25	1.822.965.20	✓		
Gastos de embarque, sucursal Rosario	11	5.623.53	✓		
Aduana Rosario: proporción derechos a pagarse, a la fecha	11	3.921.29	✓		
Control mercaderías Rosario	11	642.83	✓		
Gastos generales Rosario	12	259.70	✓		
Valor mercaderías en consignación en Rosario	12	247.946.35	✓		
Saldos a pagar s/ Maiz Rosario	26	319.852.78	✓		
Saldos a pagar s/ Erigo Rosario	27	271.534.81	✓		
Saldos a pagar s/ Lino Rosario	28 al 32	345.177.89	✓		
Saldos a pagar s/ Cebada Rosario	33	724.87	✓		
Saldos a pagar a Recibidores Rosario	33	6.988.93	✓		
Derechos puerto a pagar a la S. A. Puerto Rosario	34	17.304.52	✓		
Fracción a pagar a la S. A. Puerto Rosario	34	4.994.36	✓		
					4.626.891.11
					2.520.929.74
<u>A agregar:</u>					
s/ detalles en libro Copiador auxiliar de Inventario N.º 1					
Saldos a cobrar Buenos Aires y San Pedro	13 y 14	51.977.51	✓		
Saldos a cobrar Maiz Rosario	34	1.628.72	✓		
Cobros efectuados en 1938 y correspondientes a 1937	35	118.108.84	✓		
					171.715.07
					2.692.644.81
<u>Acciones y Títulos</u>					
2 Acciones del Mercado a Término de Buenos Aires, N.º 116 y 170		11.000.-			
1 Acción del Mercado General Productos Nacionales, N.º 32		16.971.85			
					27.971.85
<u>Bancos varios</u>					
Banco Aleman Transatlántico		1.466.72			
Banco de Avellaneda		5.024.51			
Banco de Galicia y Buenos Aires		515.07			
Banco de Italia y Rio de la Plata		383.574.32			
					4.980.066.62
					2.720.616.66
Al Folio 181					

31 de Diciembre de 1937.

85

Del Folio 180

390.583.62 . 2.720.616.66

Bancos varios : sigue

Banco de la Nación Argentina	7.354.07	
Banco de la Provincia de Buenos Aires	27.384.21	
Banco de Londres y Rio de la Plata	679.20	
Banco Espanol del Rio de la Plata Ltda	11.780.76	
Banco Francis del Rio de la Plata	203.27	
Banco Francis e Italiano para la America del Sud	10.048.05	
The First National Bank of Boston	1.669.49	
The Royal Bank of Canada	52.336.66	502.059.33

Letras de Tesoreria

Letra N° 1.500 - vencimiento 25/1/38 -	1.000.000. -	
" N° 1.512 - " 25/1/38 -	1.500.000. -	
" N° 1.532 - " 10/2/38 -	1.000.000. -	
" N° 1.568 - " 10/3/38 -	2.000.000. -	5.500.000. -

Caja

Existencia a la fecha 1.811.12

Cuentas corrientes

Saldo a la fecha 340.073.33

Elementos de transporte

Saldo de esta cuenta a la fecha 44.027. -

Elevadores y Construcciones

Saldo de esta cuenta a la fecha 375.822.63

Flotilla

Saldo de esta cuenta a la fecha 12.000. -

Inmuebles

Saldo de esta cuenta a la fecha 100.665. -

Maquinarias

Saldo de esta cuenta a la fecha 353.187.61

Material Planchadas

Saldo de esta cuenta a la fecha 79.971.20

Muebles y Utiles

Saldo de esta cuenta a la fecha 48.373.14

Total del Activo

10.078.607.02

Capital

400 acciones de \$ 5.000. - suyas, integradas 2.000.000. -

Cuentas corrientes : saldo de esta cuenta

7.731.397.49

A la vuelta

9.731.397.49

66

31 de Diciembre de 1937.

	<i>De la vuelta</i>			9.731.397.49
<u>Reservas</u>				
Saldo de esta cuenta				190.000.-
<u>Ganancias y Perdidas</u>				
Saldo de esta cuenta				157.209.53
				<u>10.078.607.02</u>

	<i>Total del Pasivo</i>			
<u>Cuenta de Ganancias y Perdidas</u>				
Por Saldo del 9º ejercicio		1.574.06		
" Mercaderias		1.114.370.83	1.115.944.89	
a <u>Elevaradores y Construcciones</u>				
amortización 2 1/2% =/ \$ 407.226.41		10.180.66		
a <u>Elementos de Transporte</u>				
amortización 20% =/ \$ 40.912.05		14.182.41		
a <u>Flotilla</u>				
amortización 5% =/ \$ 15.000.-		750.-		
a <u>Inmuebles</u>				
amortización 2 1/2% =/ \$ 106.194.87		2.654.87		
a <u>Maquinarias</u>				
amortización 5% =/ \$ 413.267.27		20.663.36		
a <u>Material Planchadas</u>				
amortización 20% =/ \$ 222.204.91		44.440.98		
a <u>Muebles y Utiles</u>				
amortización 10% =/ \$ 63.430.82		6.343.08		
a <u>Gastos generales</u>				
Deudas, patentes etc...		621.816.72		
a <u>Intereses</u>				
Transferencia saldo		237.703.28		
a <u>Utilidad</u>				
Beneficio neto 10º ejercicio más saldo 9º ejercicio		157.209.53		
		<u>1.115.944.89</u>	<u>1.115.944.89</u>	

Activo y Pasivo

<u>Acciones y Titulos</u>	27.971.85
<u>Bancos varios</u>	502.059.33
<u>Letras de Tesoreria</u>	5.500.000.-
<u>Caja</u>	1.811.12
<u>Cuentas corrientes</u>	340.073.33
	<u>6.371.915.63</u>

M. Folio 183

31 de Diciembre de 1937.

49		Del Folio 182	6.371.915.63	
		<u>Elementos de Transporte</u>	44.027.-	
		<u>Elevadores y Construcciones</u>	375.822.03	
		<u>Flotilla</u>	12.000.-	
53		<u>Inmuebles</u>	100.065.-	
02		<u>Maquinarias</u>	353.187.01	
		<u>Material Planchadas</u>	79.971.20	
		<u>Muebles y Utiles</u>	48.373.14	
89		<u>Mercaderias</u>	2.092.644.81	
		<u>Capital</u>		2.000.000.-
		<u>Cuentas corrientes</u>		7.731.397.49
		<u>Reservas</u>		190.000.-
		<u>Ganancias y Perdidas</u>		157.209.53
			10.078.607.02	10.078.607.02

J. E. u. O.

Buenos Aires, Diciembre 31 de 1937

[Handwritten signature]

[Handwritten signature]

89

30 de Setiembre de 1938

Inventario General de "La Plata Cereal C^a S.A. (Compañía de Cereales La Plata S.A.) en el día de la fecha, en su 11^o ejercicio, a saber:

Mercaderías Buenos Aires

Maiz amarillo	: existencias s/ libro Copiador auxiliar Inventario, f ^{os} 36/37	361.483.16	
Maiz enarenado	: " " " " " " 37	22.982.29	
Maiz colorado	: " " " " " " 38	98.908.21	
Maiz morocho	: " " " " " " 38/39	50.203.95	
Lino	: " " " " " " 39	398.824.95	
Bolsas vacías	: " " " " " " 40	16.523.64	928.956.20

Mercaderías San Pedro

Lino	: existencias s/ libro Copiador auxiliar Inventario, f ^{os} 40/41	343.162.79	
Maiz amarillo	: " " " " " " 41/42	481.236.52	
Bolsas vacías	: " " " " " " 42	8.532.09	832.929.40

Mercaderías Bahía Blanca

Trigo Candeal	: existencias s/ libro Copiador auxiliar Inventario, f ^{os} 43	107.492.02	
Trigo	: " " " " " " 43	210.114.67	
Avena	: " " " " " " 43	13.200. =	
Cebada	: " " " " " " 43	21.007.07	
Centeno	: " " " " " " 43	8.740. =	
Bolsas vacías	: " " " " " " 43	22.276.25	382.800.01

Mercaderías Trecochea

Trigo	: existencias s/ libro Copiador auxiliar Inventario, f ^{os} 44	2.19.050.33	
Avena	: " " " " " " 44	29.996.40	
Cebada	: " " " " " " 44	29.060.09	
Centeno	: " " " " " " 44	1.050.89	
Lino	: " " " " " " 44	152.722.45	
Bolsas vacías	: " " " " " " 44	3.008.45	405.188.64

Mercaderías Rosario

Maiz amarillo	: existencias s/ libro Copiador auxiliar Inventario, f ^{os} 45/46	1.032.902.06	
Maiz enarenado	: " " " " " " 46	33.716.04	
Maiz blanco	: " " " " " " "	1.137.27	
Trigo	: " " " " " " "	210.467.27	
Lino	: " " " " " " "	1.886.970.71	
Mijo	: " " " " " " 47	2.722.20	
Bolsas vacías	: " " " " " " "	23.675.88	3.194.021.46

A deducir:

Valor maiz amarillo recibido en calidad de préstamo s/ San Pedro	42	197.101.29	
Valor lino recibido en calidad de préstamo s/ San Pedro	42	32.717. =	
A la hoja 185		229.848.29	5.774.525.71

30 de Setiembre de 1938

		F ^{os}			
De la hoja 184			229.848.29	5.774.525.71	
Valor existencias lino San Pedro por cuenta de terceros,		42	66.057.93		
Valor existencias maiz San Pedro por cuenta de terceros,		42	145.712.16		
Valor maiz en tránsito San Pedro por cuenta de terceros,		42	30.061.68		
x Saldo a pagar s/entregas maiz Casa Central y San Pedro		48/49	259.623.41		
x Saldo a pagar s/entregas lino Casa Central y San Pedro		49	58.680.72		
Cuentas pendientes de pago, a la fecha		50/51	64.784.53		
Valor bolsas por 100 Kgs. por mercaderia granal Bahía Blanca		43	4.540.90		
Valor bolsas por 100 Kgs. por mercaderia granal Necochea		44	1310.40		
Valor mercaderias en consignación Bahía Blanca y Necochea		52/53	904.444.26		
Cuentas a pagar Bahía Blanca y Necochea		53	7.203.08		
x Saldo a pagar s/contratos pendientes B. Blanca y Necochea		54/56	1.097.252.46		
Gastos de embarque sucursal Rosario		47	10.922.43		
Aduana Rosario: proporción derechos a pagarse a la fecha		47	1.038.41		
Control mercaderias Rosario		47	761.55		
Gastos generales Rosario		47	746.80		
Estibajes Rosario		47	1.608.48		
x Saldo a pagar s/contratos pendientes maiz Rosario		57/59	515.261.72		
x Saldo a pagar s/contratos pendientes lino Rosario		60/61	134.905.51		
x Saldo a pagar s/contratos pendientes trigo Rosario		62	2.650.72		
Saldo a pagar a Recibidores Rosario		62	6.066.96		
Derechos puerto a pagar a la S.A. Puerto Rosario		63	19.367.22		
Cración puerto a pagar a la S.A. Puerto Rosario		63	4.415.82	2.567.865.74	
				2.206.659.97	
<u>A agregar:</u>					
Indemnización por conservación Elevador 26: 3 ^{er} trimestre 1938		47	2.004.54		
Saldo a cobrar s/Contratos maiz Casa Central y San Pedro		48/49	8.267.45		
Saldo a cobrar s/Contratos lino Casa Central y San Pedro		49	980. -		
Cuentas varias pendientes de cobro, a la fecha		64	92.245.97		
Adelantos s/almacenaje Bahía Blanca y Necochea		64	16.689.01	120.186.97	
				2.326.846.94	
<u>Acciones y Titulos</u>					
2 acciones del Mercado a Ermino de Buenos Aires, N.º 116 y 170			11.000. -		
1 acción del Mercado General Productos Nacionales, N.º 32			16.971.85	27.971.85	
<u>Bancos varios</u>					
Banco Memari Transatlántico			624.81		
Banco de Avellaneda			527.678.11		
Banco de Galicia y Buenos Aires			430.68		
Banco de Italia y Rio de la Plata			874.699.42		
Transporte a la vuelta			1.403.433.02	2.354.818.79	

30 de Setiembre de 1938

Transporte de la vuelta	1.403.433.02	2.354.818.79
Banco de la Nación Argentina	126.228.10	
Banco de la Provincia de Buenos Aires	66.861.46	
Banco de Londres y América del Sud	188.049.03	
Banco Español del Río de la Plata L ^{do}	55.685.89	
Banco Francés del Río de la Plata	73.443.62	
Banco Francés e Italiano para la América del Sud	26.74	
The First National Bank of Boston	128.119.10	
The Royal Bank of Canada	57.006.03	2.098.852.99
<u>Caja</u>		
Existencia a la fecha		1.585.71
<u>Cuentas corrientes</u>		
Saldo a la fecha		115.704.10
<u>Letras Tesorería de la Nación</u>		
Letra N.º 1939: vencimiento al 25/10/1938	500.000.-	
" " 2070: " " 10/12/1938	500.000.-	
" " 2099: " " 10/11/1938	500.000.-	1.500.000.-
<u>Elevadores y Construcciones</u>		
Saldo de esta cuenta a la fecha		365.651.72
<u>Elementos de transporte</u>		
Saldo de esta cuenta a la fecha		39.029.59
<u>Flotilla</u>		
Saldo de esta cuenta a la fecha		27.704.-
<u>Inmuebles</u>		
Saldo de esta cuenta a la fecha		98.010.13
<u>Maquinarias</u>		
Saldo de esta cuenta a la fecha		353.042.11
<u>Material planchadas</u>		
Saldo de esta cuenta a la fecha		37.616.62
<u>Muebles y Útiles</u>		
Saldo de esta cuenta a la fecha		42.705.94
<u>Total del Activo</u>		7.034.721.70
<u>Capital</u>		
400 Acciones de \$ 5.000.- = suma, integradas		2.000.000.-
<u>Cuentas corrientes</u>		
Saldo de esta cuenta		4.608.343.63
<u>Al Folio 187</u>		6.608.343.63

30 de Setiembre de 1938

Del Folio 186

Reservas

Saldo de esta cuenta

Ganancias y Pérdidas

Saldo de esta cuenta

Total del Pasivo

6.608.543.63	
250.000.-	
176.378.07	
7.034.721.70	

Cuenta de Ganancias y Pérdidas

Por saldo del 10º ejercicio

„ Mercaderías

a Elevadores y Construcciones

Amortización

a Elementos de transporte

Amortización

a Flotilla

Amortización

a Inmuebles

Amortización

a Maquinarias

Amortización

a Material planchadas

Amortización

a Muebles y Utiles

Amortización

a Gastos generales

Sueldos, patentes, etc...

a Contribución Ley N.º 12253 Granos y Elevadores

Por saldo de cuenta

a Intereses

Por saldo de cuenta

a Utilidad

Beneficio neto 11º ejercicio, más saldo 10º ejercicio

1.250.62	
935.886.20	937.136.92
1.503.21.24	
10.180.91	
14.518.61	
1.616.-	
2.654.87	
22.242.20	
44.962.58	
6.747.90	
399.789.09	
179.893.35	
78.153.34	
176.378.07	
937.136.92	937.136.92

Activo y Pasivo

Acciones y Titulos

Bancos varios

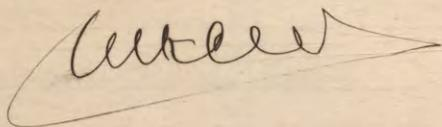

Transporte al folio 188

27.971.85
2.098.852.99
2.126.824.84

30 de Setiembre de 1938

	Transporte del folio 187	2.126.824.84	
<u>Caja</u>		1.585.71	
<u>Cuentas corrientes</u>		115.704.10	
<u>Letras Tesoreria de la Nación</u>		1.500.000.-	
<u>Elevadores y Construcciones</u>		365.651.72	
<u>Elementos de transporte</u>		39.029.59	
<u>Flotilla</u>		27.704.-	
<u>Inmuebles</u>		98.010.13	
<u>Maquinarias</u>		353.042.11	
<u>Materiales planchadas</u>		37.616.62	
<u>Muebles y Utiles</u>		42.705.94	
<u>Mercaderias</u>		2.326.846.94	
	<u>Capital</u>		2.000.000.-
	<u>Cuentas corrientes</u>		4.608.343.63
	<u>Reservas</u>		250.000.-
	<u>Ganancias y Perdidas</u>		176.378.07
		7.034.721.70	7.034.721.70

S. E. n. C.

Buenos Aires, Setiembre 30 de 1938



30 de Setiembre de 1939

Inventario General de "La Plata Cereal C: S. A." (Compañía de cereales La Plata S. A.) en el día de la fecha, en su 12.º ejercicio, a saber:

Mercaderías Buenos Aires

<u>Maiz amarillo</u> : existencias, s/libro Copiador auxiliar Inventario, f.º 65 a 69	580.431.90	
<u>Maiz cuarentin</u> : " " " " " " 69/70	144.710.85	
<u>Maiz colorado</u> : " " " " " " 70	7.323.55	
<u>Maiz morocho</u> : " " " " " " 71	8.68	
<u>Maiz teñido</u> : " " " " " " 71	7.019.50	
<u>Lino</u> : " " " " " " 71/72	182.811.53	
<u>Avena</u> : " " " " " " 72 a 74	159.202.77	
<u>Cebada</u> : " " " " " " 74/75	102.942.23	
<u>Centeno</u> : " " " " " " 75 a 77	245.985.52	
<u>Trigo</u> : " " " " " " 77 a 79	570.146.40	
<u>Trigo caudal</u> : " " " " " " 79	12.761.33	
<u>Bolsas vacías</u> : " " " " " " 81	20.504.12	2.094.148.38

Mercaderías San Pedro

<u>Maiz amarillo</u> : existencias, s/libro Copiador auxiliar Inventario, f.º 80 a 82	549.959.80	
<u>Lino</u> : " " " " " " 81	475.005.18	
<u>Bolsas vacías</u> : " " " " " " 81	522.22	1.055.487.20

Mercaderías Bahía Blanca

<u>Trigo</u> : existencias, s/libro Copiador auxiliar Inventario, f.º 83	3.818.217.26	
<u>Trigo caudal</u> : " " " " " " 83	198.759.93	
<u>Avena</u> : " " " " " " 83/4	272.436.44	
<u>Cebadilla</u> : " " " " " " 84	3.174.-	
<u>Cebada</u> : " " " " " " 84	106.660.97	
<u>Centeno</u> : " " " " " " 84	38.490.12	
<u>Bolsas vacías</u> : " " " " " " 84	21.460.04	4.460.198.76

Mercaderías Tecococha

<u>Trigo caudal</u> : existencias, s/libro Copiador auxiliar Inventario, f.º 85	422.439.67	
<u>Trigo</u> : " " " " " " 85	482.006.92	
<u>Avena</u> : " " " " " " 85	155.259.59	
<u>Cebadilla</u> : " " " " " " 85	21.937.27	
<u>Cebada</u> : " " " " " " 85	26.892.78	
<u>Lino</u> : " " " " " " 85	1.862.81	
<u>Centeno</u> : " " " " " " 86	2.703.68	
<u>Bolsas vacías</u> : " " " " " " 86	25.066.44	1.139.450.16

Mercaderías Rosario

<u>Maiz amarillo</u> : existencias, s/libro Copiador auxiliar Inventario, f.º 87 y 90	868.095.11	
<u>Maiz cuarentin</u> : " " " " " " 87-88 y 90	183.602.85	
<u>A la vuelta</u>	1.051.697.96	8.749.284.50

30 de Setiembre de 1939

De la vuelta				
<u>Mercaderias Rosario</u> (sigue)			1.051.697 96	8.749.284 50
<u>Maiz blanco</u>	: existencias s/libro Copiador auxiliar Inventario, fo.	88	11.501 40	
<u>Trigo</u>	: " " " " " "	88 y 90	6.415.416 39	
<u>Lino</u>	: " " " " " "	89	887.321 18	
<u>Centeno</u>	: " " " " " "	89	213.111 19	
<u>Avena</u>	: " " " " " "	89	14.043 63	
<u>Cebada</u>	: " " " " " "	90	4.358 10	
<u>Mijo</u>	: " " " " " "	90	19.228 99	
<u>Alfresco/illo</u>	: " " " " " "	90	17.940 19	
<u>Bolsas vacias</u>	: " " " " " "	90	76.260 85	8.740.879 88

17.460.164 38

A Deducir:

Valor mercaderias en consignación en Buenos Aires y San Pedro	"	82	728.867 32	+
Saldo liquidaciones a pagar en Buenos Aires y San Pedro	"	92/95	494.358 68	+
Fletes a pagar sobre San Pedro	"	82	1.320 94	+
Cuentas pendientes de pago, a la fecha	"	96 a 98	958.064 84	+
Valor bolsas por 100 H. ^{os} por mercaderia granal B. Blanca	"	84	17.678 69	+
Valor mercaderias en consignación en B. Blanca y Mecococha	"	99	269.916 56	+
Cuentas a pagar en Bahía Blanca y Mecococha	"	100	30.263 18	+
Saldo a pagar s/contratos pendientes B. Blanca y Mecococha	"	101/104	1.533.626 71	+
Gastos embarques a pagar en Rosario	"	90	9.694 77	+
Control mercaderias a pagar en Rosario	"	91	469 01	+
Aduana a pagar en Rosario	"	91	416 21	+
Derechos de puerto a pagar en Rosario	"	119	40.161 16	+
Fletes facturas a pagar en Rosario	"	119	14.204 22	+
Almacenaje a pagar en Rosario	"	91	620 23	+
Recebidores: saldos a pagar en Rosario	"	118	8.726 93	+
Conservación sección 4 ^a a pagar	"	91	1.184 80	+
Gastos generales Rosario a pagar	"	91	643 10	+
Saldo a pagar s/contratos pendientes Rosario	"	105 a 117	4.349.075 =	+

8.459.298 35

A Agregar:

Saldo liquidaciones a cobrar en Buenos Aires y San Pedro	"	92 a 95	109.582 84	+
Fletes a cobrar s/mercaderias San Pedro	"	81	3.851 02	+
Fletes a cobrar s/mercaderias Buenos Aires	"	82	2.953 21	+
Indemnización 3 ^{er} trimestre 1939 por conservación Copiador 26 Rosario	"	90	2.004 54	+
Cuentas varias Bahía Blanca	"	120	1.676 08	+
Cuentas varias pendientes de cobro, a la fecha	"	120	83.960 68	+

204.028 37

A la hoja 191

9.204.894 40

30 Setiembre de 1939

De la hoja 190		9.204.894.60
<u>Acciones y Títulos</u>		
2 acciones del Mercado a Término de Bs. Aires, N ^{os} 116 y 170	11.000.-	
1 acción del Mercado General Productos nacionales, N ^o 32	16.971.85	27.971.85
<u>Bancos varios</u>		
Banco Agram Transatlántico	41.56	
Banco de Avellaneda	21.786.56	
Banco de Galicia y de Buenos Aires	430.68	
Banco de Italia y Río de la Plata	522.486.46	
Banco de la Nación Argentina	47.960.67	
Banco de la Provincia de Buenos Aires	136.086.74	
Banco de Londres y América del Sud	1.754.02	
Banco Español del Río de la Plata Ldo	139.788.24	
Banco Francés del Río de la Plata	39.806.58	
Banco Francés e Italiano para la América del Sud	10.000.48	
The First National Bank of Boston	304.10	
The National City Bank of New York	23.677.83	
The Royal Bank of Canada	418.988.80	1.392.942.72
<u>Caja</u>		
Existencia, a la fecha		1.875.80
<u>Cuentas corrientes A</u>		
Saldos, a la fecha		142.598.29
<u>Elevadores y Construcciones</u>		
Saldo de esta cuenta, a la fecha		412.892.90
<u>Elementos de transporte</u>		
Saldo de esta cuenta, a la fecha		34.612.86
<u>Inmuebles</u>		
Saldo de esta cuenta, a la fecha		72.032.36
<u>Maquinarías</u>		
Saldo de esta cuenta, a la fecha		367.734.54
<u>Materiales planchados</u>		
Saldo de esta cuenta, a la fecha		136.603.81
<u>Muebles y Útiles</u>		
Saldo de esta cuenta, a la fecha		41.102.78
<u>Depósito acciones en garantía Directorio</u>		
Saldo de esta cuenta, a la fecha		25.000.-
<u>Total del Activo</u>		<u>11.860.062.31</u>
<u>Capital</u>		
400 acciones de \$ 5.000.- c/una, integradas		2.000.000.-
A la vuelta		2.000.000.-

30 de Setiembre de 1939

	<i>De la vuelta</i>	
<u>Cuentas corrientes B</u>		2.000.000.-
Saldo de esta cuenta		8.805.698.66
<u>Depositantes de acciones en garantía Directores</u>		
Saldo de esta cuenta		25.000.-
<u>Indemnizaciones Ley 11729</u>		
Saldo de esta cuenta		277.000.-
<u>Reservas</u>		
Saldo de esta cuenta		300.000.-
<u>Reservas para amortizaciones</u>		
Saldo de esta cuenta		50.000.-
<u>Ganancias y Pérdidas</u>		
Saldo de esta cuenta		402.363.65
	<u>Total del Pasivo</u>	<u>11.860.062.31</u>

<u>Cuenta de Ganancias y Pérdidas</u>		
Por saldo del 11.º ejercicio	1.378.07	
" Mercaderías	1.503.521.24	1.504.899.31
a <u>Derechos de Inspección y contribución Ley 12253 Granos y Elevadores</u>	429.877.81	
a <u>Gastos administración</u>		
Gastos, sueldos etc...	553.929.82	
a <u>Elevadores y Construcciones</u>		
Amortización 2 1/2% s/4 466.130.86	11.653.27	
a <u>Elementos de transporte</u>		
Amortización 20% s/4 83.765.40	16.753.08	
a <u>Inmuebles</u>		
Amortización 2 1/2% s/4 80.656.62	2.016.42	
a <u>Maquinarias</u>		
Amortización 5% s/4 473078.02	23.653.92	
a <u>Material Planchadas</u>		
Amortización 20% s/4 224.389.58	44.877.92	
a <u>Muebles y Utiles</u>		
Amortización 10% s/4 69.260.12	6.926.01	
a <u>Intereses</u>		
Transferencia saldo	12.847.41	
<u>Utilidad</u>		
Beneficio neto 12.º Ejercicio, más saldo 11.º Ejercicio	402.363.65	
	<u>1.504.899.31</u>	<u>1.504.899.31</u>
<u>Dique en Libro Inventario rubricado N.º 32068</u>		

